

१६ औं वार्षिक प्रतिवेदन
आ.व. २०७३/७४



महालक्ष्मी विकास बैंक लि. Mahalaxmi Bikas Bank Ltd.

साविकको यती डेभलपमेण्ट बैंक र महालक्ष्मी विकास बैंक एक आपसमा गाभिएर बनेको संस्था

“सबल बैंक, सफल सहकार्य”



सञ्चालक समिति



राजेश उपाध्याय

अध्यक्ष



अरुणराज सुमार्गी

सञ्चालक



संजय गिरी

सञ्चालक



राजेश कुमार रौनियार

सञ्चालक



रुपेन्द्र पौडेल

सञ्चालक



तिरेन्द्र कुमार संघाई

सञ्चालक

कम्पनी सचिव



सोमराज पन्त

सञ्चालक समिति



विवेन्द्र कुमार संघाई
सदस्य

रुपेन्द्र पौडेल
सदस्य

अरुणराज सुमार्गी
सदस्य

राजेश उपाध्याय
अध्यक्ष

राजेश कुमार रौनियार
सदस्य

संजय गिरी
सदस्य

उच्च व्यवस्थापन समूह



जलज कुमार अधिकारी
सहायक प्रमुख कार्यकारी अधिकृत

धुवराज तिवारी
नायब प्रमुख कार्यकारी अधिकृत

कृष्णराज लामिछाने
प्रमुख कार्यकारी अधिकृत

दिपेश लम्साल
नायब प्रमुख कार्यकारी अधिकृत

सागर शर्मा
व. नायब प्रमुख कार्यकारी अधिकृत



Vision

Our Vision is to become “The Most Trusted Bank” to the customers, to the employees, to the stockholders and to the regulators through the process of continuous innovation and improvement, strong corporate governance and professional work culture.

Mission

Our Mission is to offer safety of deposits & render best services to the customers, build the best place to work with, provide best & perpetual returns to the stockholders with the strict compliance to the regulations.

The Mission will be accomplished by creating four pillars:
Innovation, Improvement, Corporate Governance & Culture.

Objective

- Provide excellence in customer service by proactive approach.
- Sell financial products that are competitively priced.
- Continue business in an ethical, transparent and responsible manner, becoming the role model of corporate governance.
- Deliver strong financial and operational efficiency by implementing cutting edge technology.
- Continuously improve the asset quality to obtain sustainable returns.
- Apply cost effective approach to reduce operational expenses.
- Adopt professional approach in effectively managing financial as well as non financial risks.
- Build a centre for career growth to performing employees.
- Maximize profitability by working under the guideline of regulators and internal policies/ guideline.

(कम्पनी ऐन २०६३ को दफा ७१ को उपदफा (३) संग सम्बन्धित)
प्रोक्सी फारम (प्रतिनिधि पत्र)

प्रोक्सी फारम

श्री संचालक समिति
महालक्ष्मी विकास बैंक लि.,
दरबारमार्ग, काठमाडौं ।

बिषय : प्रतिनिधि नियुक्त गरिएको बारे ।

.....जिल्ला..... न.पा/गा.वि.स..... वडा.नं बस्ने म/हामी.....ले
त्यस कम्पनीको सेयरधनीको हैसियतले सम्बत २०७५ साल वैशाख महिना २१ गते शुक्रवारका दिन हुने १६ औं वार्षिक साधारण
सभामा म/हामी स्वयं उपस्थित भई छलफल तथा निर्णयमा सहभागी हुन नसक्ने भएकाले उक्त सभामा मेरो/हाम्रो तर्फबाट
भाग लिन तथा मतदान गर्नका लागि..... जिल्ला..... न.पा/गा.पा,वडा.नं..... बस्ने
श्री.....लाई मेरो/हाम्रो प्रतिनिधि नियुक्त गरी पठाएको छु /छौं ।

प्रतिनिधि नियुक्त भएको ब्यक्तिको :

हस्ताक्षरको नमुना :.....

सेयर प्रमाणपत्र/सेयरधनी नं/वि.ओ.आइडि नं.....

निवेदक

दस्तखत :.....

नाम :

ठेगाना :.....

सेयर प्रमाणपत्र / सेयरधनी नं./वि.ओ.आइडि.नं.....

सेयर सङ्ख्या.....

मिति:.....

द्रष्टव्य : यो निवेदन साधारण सभा हुनु भन्दा कम्तीमा ४८ घण्टा अगावै बैंकको केन्द्रीय कार्यालय दरबारमार्ग, काठमाडौंमा
दर्ता गरी सक्नुपर्नेछ । (सेयरधनी बाहेक अन्य व्यक्तिहरुलाई प्रतिनिधि नियुक्त गर्न सकिने छैन)

महालक्ष्मी विकास बैंक लि.
दरबारमार्ग, काठमाडौं

प्रवेश-पत्र

सेयरधनीको नाम.....

सेयरधनीको हस्ताक्षर :.....

सेयर प्रमाण पत्र / सेयरधनी नं / वि.ओ.आइडि नं

सेयर संख्या

महालक्ष्मी विकास बैंक लि.को मिति २०७५ साल वैशाख महिना २१ गते शुक्रवारका दिन हुने सोही वार्षिक साधारण सभामा
उपस्थित हुन जारी गरिएको प्रवेश-पत्र ।

सेयरधनीको दस्तखत

कम्पनीको छाप



कम्पनी सचिवको दस्तखत

द्रष्टव्य : १) सेयरधनीहरु आफैले खाली ठाँउहरुमा भर्नु हुन अनुरोध छ ।

२) सभाकक्षमा प्रवेश गर्न यो प्रवेश-पत्र अनिवार्य रुपमा प्रस्तुत गर्नु पर्नेछ । अन्यथा प्रवेश गर्न पाइने छैन ।



महालक्ष्मी विकास बैंक लि.
Mahalaxmi Bikas Bank Ltd.

१६औं वार्षिक प्रतिवेदन
आर्थिक वर्ष २००३/००४



सोह्रौं वार्षिक साधारण सभा बस्ने बारेको सूचना

आदरणीय सेयरधनी महानुभावहरु,

यस महालक्ष्मी विकास बैंक लि.को मिति २०७४/१२/१५ (तदनुसार २९ मार्च, २०१८) गते बसेको सञ्चालक समितिको ३८८ औं बैठकको निर्णयानुसार यस विकास बैंकको सोह्रौं वार्षिक साधारण सभा निम्न मिति, समय र स्थानमा निम्न प्रस्तावहरु उपर छलफल तथा निर्णय गर्न बस्ने भएकाले सम्पूर्ण सेयरधनी महानुभावहरुको जानकारीका लागि यो सूचना प्रकाशित गरिएको छ। उक्त मिति, समय र स्थानमा सेयरधनी महानुभावहरु आफू स्वयं वा रितपूर्वकको प्रतिनिधिद्वारा उपस्थित हुन अनुरोध गरिन्छ।

सभा हुने मिति, समय र स्थान

मिति : २०७५ साल वैशाख २१ गते शुक्रवार (तदनुसार मे ४, २०१८)

समय : विहान १० बजे,

स्थान : अल ईन वन मार्ट, काउन वेडक्वेट, मिनभवन, काठमाडौं

छलफलका विषयहरु

सामान्य प्रस्ताव

- (१) अध्यक्षज्यूको मन्तव्य सहित सोह्रौं वार्षिक साधारण सभा (आ.व.२०७३/०७४) को प्रयोजनका लागि सञ्चालक समितिको वार्षिक प्रतिवेदन पारित गर्ने।
- (२) लेखापरीक्षकको प्रतिवेदन सहितको २०७४ साल आषाढ मसान्तको वासलात तथा आ.व.२०७३/०७४ को नाफा नोक्सान हिसाव र सोही अवधिको नगद प्रवाह विवरण लगायतका वित्तीय विवरण सहितका अनुसूचीहरु पारित गर्ने।
- (३) सञ्चालक समितिले प्रस्ताव गरे बमोजिम आ.व.२०७३/०७४ को मुनाफाबाट सेयरधनीहरुलाई चुक्ता पुँजीको ९ प्रतिशतका दरले हुने रु.२३,७०,४१,७७०/- (अक्षरेपी तेइस करोड सत्तरी लाख एकचालीस हजार सात सय सत्तरी) नगद लाभांश पारित गर्ने।
- (४) कम्पनी ऐन २०६३ को दफा १११ बमोजिम आर्थिक वर्ष २०७४/०७५ को लागि लेखापरीक्षण समितिको सिफारिसमा लेखापरीक्षकको नियुक्ति गर्ने र पारिश्रमिक निर्धारण गर्ने। (बहालवाला लेखापरीक्षक श्री एस.आर.पाण्डे एण्ड कम्पनी पुनः नियुक्ति हुन सक्नुहुनेछ।)
- (५) सञ्चालक समितिको बैठक भत्ता तथा सुविधा वृद्धि गर्ने।
- (६) कम्पनीको नियमावली अनुसार संस्थापक सेयरधनी समुह (क) को तर्फबाट ३ र सर्वसाधारण सेयरधनी समुह (ख) को तर्फबाट ३ जना सञ्चालकको निर्वाचन गर्ने।

विशेष प्रस्ताव

- (१) यस महालक्ष्मी विकास बैंक लि. र अन्य कुनै उपयुक्त बैंक तथा वित्तीय संस्था एक आपसमा प्राप्ति/गाभने वा गाभिने (Acquisition/Merger) प्रयोजनका लागि उपयुक्त बैंक वित्तीय संस्था पहिचान गर्ने, सहमतिपत्र (Memorandum of Understanding) हस्ताक्षर गर्ने, सोको आधारमा सैद्धान्तिक स्वीकृतिका लागि नेपाल राष्ट्र बैंकमा निवेदन दिने, बैंकको चलअचल सम्पत्ति र दायित्व तथा कारोबारको मूल्याङ्कन (Due Diligence Audit) गर्न परामर्शदाता, मूल्याङ्कनकर्ता, लेखापरीक्षक नियुक्त गर्ने, र निजको पारिश्रमिक निर्धारण गर्ने, तथा Acquisition/Merger संग सम्बन्धी अन्य आवश्यक कार्यहरु गर्नका लागि सञ्चालक समितिलाई अख्तियारी दिने प्रस्ताव पारित गर्ने।
- (२) प्रबन्धपत्रको दफा ५ (घ) शेयर स्वामित्व प्रतिशत, र नियमावलीको नियम ८ (३) अध्यक्ष तथा सञ्चालकको कार्यकाल, नियम २९ (ख) अध्यक्ष तथा सञ्चालकको बैठक भत्ता तथा सुविधा वृद्धि गर्ने सम्बन्धमा प्रबन्धपत्र तथा नियमावलीमा आवश्यक संशोधन गर्ने प्रस्ताव पारित गर्ने।
- (३) प्रबन्धपत्र तथा नियमावली संशोधनका सम्बन्धमा नियमनकारी निकायबाट संशोधन, परिवर्तन वा थप/घट गर्न सुझाव वा निर्देशन भएमा सो अनुसार आवश्यक संशोधन, परिवर्तन वा थप/घट गर्न सञ्चालक समितिलाई अख्तियारी प्रदान गर्ने सम्बन्धमा।
- (४) विविध :



सोह्रौं वार्षिक साधारण सभा सम्बन्धी अन्य जानकारी

- (१) सोह्रौं वार्षिक साधारण सभाको प्रयोजनको लागि मिति २०७५ वैशाख ७ गते देखि मिति २०७५ वैशाख २१ गते सम्म यस विकास बैंकको सेयरधनी दर्ता किताब (Book Close) बन्द रहने छ। नेपाल स्टक एक्सचेन्ज लिमिटेडमा मिति २०७५ वैशाख ६ गतेसम्म कारोबार भई सेयरधनी दर्ता किताबमा कायम सेयरधनीहरूले सो सभामा भाग लिन तथा नगद लाभांश पाउँनेछन्।
- (२) कम्पनी ऐन २०६३ अनुसारको वार्षिक आर्थिक विवरण, सञ्चालक समितिको वार्षिक प्रतिवेदन, लेखापरीक्षण प्रतिवेदन सहितको पुस्तिका सेयरधनीहरूको उपलब्ध ठेगानामा पठाइनेछ। यदि कुनै कारणबस समयमा वार्षिक प्रतिवेदन सहितको पुस्तिका प्राप्त गर्न नसक्नु भएको भए यस विकास बैंकको रजिस्टर्ड कार्यालय अन्नपूर्ण आर्केड-२ दरबारमार्ग, काठमाडौं वा शेयर रजिष्ट्रारको कार्यालय सिद्धार्थ क्यापिटल लिमिटेड नारायणचौर नक्साल, काठमाडौंबाट प्राप्त गर्न सक्नु हुनेछ। उल्लिखित विवरण विकास बैंकको वेबसाइट ठेगाना www.mahalaxmibank.com मा हेर्न वा डाउनलोड गर्न सकिनेछ।
- (३) सभामा उपस्थित हुदा सेयरधनी महानुभावहरूले आफ्नो परिचय खुल्ने प्रमाणपत्र र सोको प्रतिलिपि अनिवार्य रूपमा साथमा लिई आउनु हुन अनुरोध गरिन्छ। सभामा भाग लिने प्रत्येक सेयरधनी महानुभावहरूले सभा हुनु भन्दा पहिले नै उपस्थित भई त्यहा रहेको हाजिरी पुस्तिकामा दस्तखत गर्नुपर्नेछ। हाजिरी पुस्तिका विहान ८:३० बजे देखि खुल्ला रहनेछ।
- (४) सभामा भाग लिनका लागि प्रतिनिधि (प्रोक्सी) नियुक्त गर्न चाहने सेयरधनीहरूले सो सम्बन्धी निवेदन कम्पनी कानूनले तोकेको ढाँचामा (प्रोक्सी) फारम भरि सभा सुरु हुनु भन्दा कम्तिमा ४८ घण्टा अगावै अर्थात मिति २०७५ वैशाख १९ गते विहान १० बजे भित्र यस विकास बैंकको केन्द्रीय कार्यालय अन्नपूर्ण आर्केड-२, दरबारमार्ग, काठमाडौंमा दर्ता गराइसक्नु पर्नेछ। यसरी प्रतिनिधि (प्रोक्सी) नियुक्त गरिएको व्यक्ति बैंकको सेयरधनी हुनु आवश्यक छ। प्रतिनिधि मुकरर गर्दा आफ्नो नाममा रहेको सम्पूर्ण शेयरको प्रतिनिधि एकै व्यक्तिलाई गर्नु पर्दछ। एक भन्दा बढी व्यक्तिलाई आधा आधा वा अरु कुनै किसिमबाट टुक्राएर दिएमा उक्त प्रोक्सी बदर हुनेछ।
- (५) प्रतिनिधि (प्रोक्सी) नियुक्त गरिसक्नु भएको सेयरधनी आफै सभामा उपस्थित भई हाजिरी किताबमा दस्तखत गर्नु भएमा अघि दिइएको प्रोक्सी स्वतः बदर हुनेछ।
- (६) एकजना सेयरधनीले एकभन्दा बढीलाई प्रतिनिधि (प्रोक्सी) मुकरर गरेमा प्रतिनिधि (प्रोक्सी) स्वतः बदर हुनेछ। तर प्रतिनिधि (प्रोक्सी) दिने सेयरधनीले आफूले अघि दिएको प्रतिनिधि (प्रोक्सी) बदर गरेको व्यहोरा स्पष्ट उल्लेख गरी मिति २०७५ वैशाख १९ गते विहान १० बजे भित्र छुट्टै निवेदन दिई अर्को सेयरधनीलाई प्रतिनिधि (प्रोक्सी) नियुक्त गरेमा त्यसरी नियुक्त प्रतिनिधि (प्रोक्सी) ले सभामा भाग लिन र मतदान गर्न पाउनेछ। यस्तो अवस्थामा अधिल्लो प्रतिनिधि (प्रोक्सी) स्वतः बदर भएको मानिनेछ।
- (७) एक भन्दा बढी व्यक्तिको नाममा संयुक्त रूपमा शेयर दर्ता रहेको अवस्थामा शेयर लगत किताबमा पहिलो नाम उल्लेख भएको व्यक्ति वा सर्वसम्मतिबाट प्रतिनिधि चयन गरिएको एकजनाले मात्र सभामा भाग लिन वा मतदान गर्न सक्नेछन्।
- (८) नाबालक वा विक्षिप्त सेयरधनीहरूको तर्फबाट यस विकास बैंकको शेयर लगत किताबमा संरक्षकको रूपमा दर्ता भइरहेका महानुभावहरूले सभामा भाग लिन, प्रतिनिधि (प्रोक्सी) नियुक्त गर्न र मतदान गर्न सक्नुहुनेछ।
- (९) छलफलका विषयहरू मध्ये विविध शीर्षक अन्तर्गत कुनै प्रस्ताव भएमा छलफल गर्न ईच्छुक सेयरधनीले सभा हुनु भन्दा ७ (सात) दिन अगावै छलफलको विषयको जानकारी कम्पनी सचिव मार्फत सञ्चालक समितिको अध्यक्षलाई लिखित रूपमा दिनुपर्नेछ।
- (१०) सेयरधनी महानुभावहरूले व्यक्त गर्नु भएका जिज्ञासा, मन्तव्य वा प्रश्नहरूको सम्बन्धमा सञ्चालक समितिको तर्फबाट सामुहिक रूपले वा सञ्चालक समितिको अध्यक्ष वा अध्यक्षले तोकेको व्यक्तिले जवाफ दिन सक्नु हुनेछ।
- (११) साधारण सभा सम्बन्धी थप जानकारी आवश्यक भएमा कार्यालय समय भित्र विकास बैंकको केन्द्रीय कार्यालय अन्नपूर्ण आर्केड-२, दरबारमार्ग, काठमाडौं वा यस विकास बैंकको शेयर रजिष्ट्रार सिद्धार्थ क्यापिटल लिमिटेड, नारायणचौर नक्साल, काठमाडौंमा सम्पर्क गर्न सकिनेछ।

.....
सञ्चालक समितिको निर्णयानुसार
(कम्पनी सचिव)

विषय सूचि

क्र.सं.	शिर्षक	पाना नं.
१.	प्रोक्सी फारम र प्रवेश-पत्र	क
२.	१६ औं वार्षिक साधारण सभा सम्बन्धी सूचना	ग
३.	१६ औं वार्षिक साधारण सभा सम्बन्धी अन्य जानकारी	घ
४.	मुख्य विवरण तथा सुचकाङ्कहरू	१
५.	वित्तीय भूलकहरू	२
६.	अध्यक्षज्यूको मन्तव्य	९
७.	सञ्चालक समितिको वार्षिक प्रतिवेदन	१०
८.	प्रमुख कार्यकारी अधिकृतको मन्तव्य	२६
९.	धितोपत्र दर्ता तथा निष्काशन नियमावली २०७३ को नियम २६ (२) सँग सम्बन्धित थप विवरणहरू	२७
१०.	कम्पनी ऐन २०६३ को दफा १०९ उपदफा ४ बमोजिमको अतिरिक्त विवरण	३०
११.	लेखापरीक्षकको प्रतिवेदन	३४
१२.	वासलात	३६
१३.	नाफा-नोक्सान हिसाव	३७
१४.	नाफा-नोक्सान बाँडफाँड हिसाव	३८
१५.	इक्विटीमा भएको परिवर्तन सम्बन्धी विवरण	३९
१६.	नगद प्रवाह विवरण	४०
१७.	अन्य वित्तीय विवरणहरू (अनुसूचीहरू)	४२
१८.	०.५० प्रतिशत वा सो भन्दा बढी शेयर लिने शेयरधनीहरू	४३
१९.	लेखासम्बन्धी महत्वपूर्ण नीतिहरू	८३
२०.	लेखासम्बन्धी टिप्पणीहरू	८७
२१.	नेपाल राष्ट्र बैंकको स्वीकृत पत्र	१००
२२.	नेपाल राष्ट्र बैंकको निर्देशन उपर सञ्चालक समितिको प्रतिक्रिया	१०१
२३.	प्रवन्धपत्र तथा नियमावलीमा संशोधन व्यवस्था सहितको ३ महले विवरण	१०२



महालक्ष्मी विकास बैंक लि.
Mahalaxmi Bikas Bank Ltd.

१६औं वार्षिक प्रतिवेदन
आर्थिक वर्ष २००३/००४



“सबल बैंक, सफल सहकार्य”



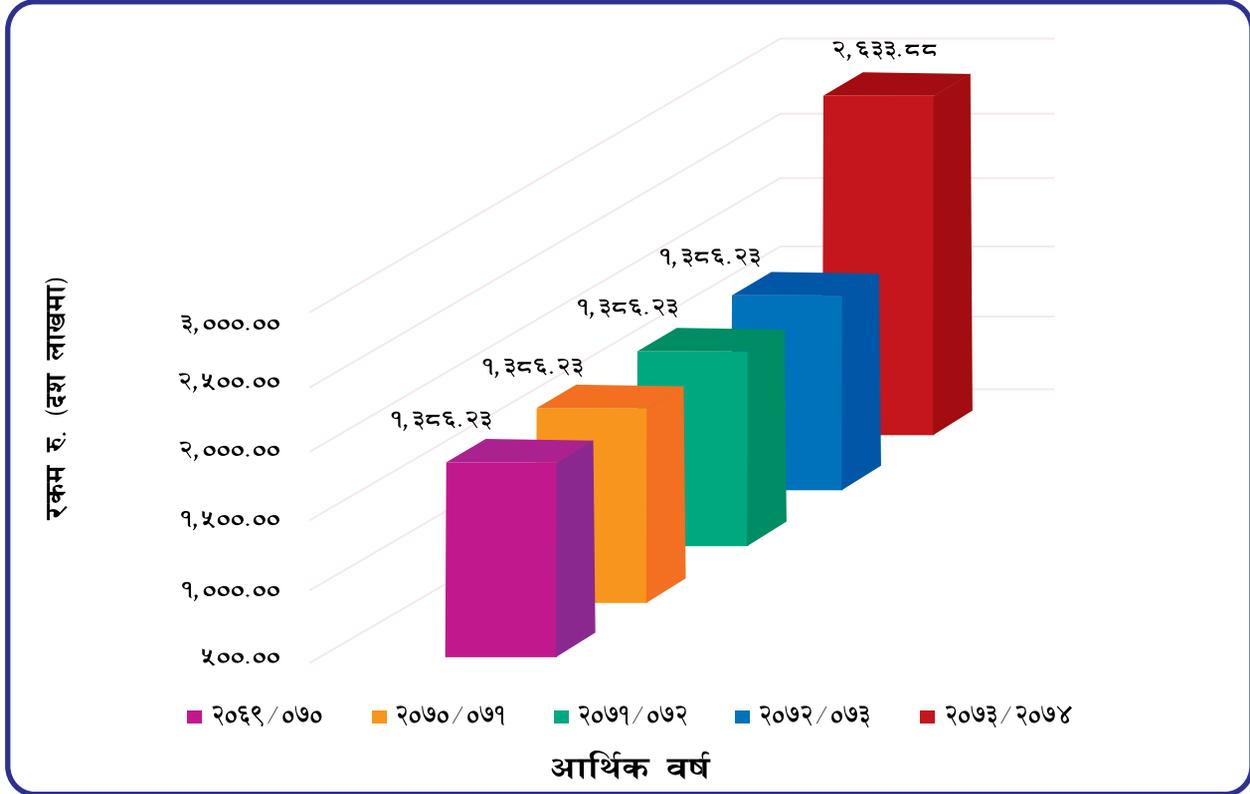
मुख्य विवरण तथा सुचकाङ्कहरू

कम्पनीको प्रकार	पब्लिक लिमिटेड कम्पनी
रजिष्टर्ड कार्यालय	अन्नपूर्ण आर्केड-२ दरबारमार्ग, काठमाडौं
कम्पनी रजिष्टारको कार्यालयमा दर्ता भएको मिति, दर्ता नं	२०५६।०९।०७, लि. ७२४ / १०५४३५-०५६ / ०५७
नेपाल राष्ट्र बैंकबाट कारोबार स्वीकृति प्राप्त मिति	२०५८।०२।१७
कारोबार शुरु भएको मिति	२०५८।०३।०५
साविक यती डेभलपमेन्ट बैंक र साविक महालक्ष्मी विकास बैंक मर्ज भइ संयुक्त कारोबार सुरु गरेको मिति	२०७४।०३।१८
कार्य क्षेत्र	राष्ट्रियस्तर
शाखा सञ्जाल सङ्ख्या	७१ (१३ उपत्यका भित्र, ५८ उपत्यका बाहिर)
कुल कर्मचारी सङ्ख्या	६१७
सेयर सुचिकरण मिति	२०६७।०५।०७
पूँजी संरचना	अधिकृत पूँजी रु ४,००,००,००,०००/-
	जारी पूँजी रु २,६३,३७,९७,४३४/-
	चुक्ता पूँजी रु २,६३,३७,९७,४३४/-
नेटवर्थ (प्रतावित लाभांश सहित)	रु. ३,७२५,४०९,५३४/-
नेटवर्थ प्रति शेयर	१३२.४५
सेयर धनीको सङ्ख्या	६९८ संस्थापक, ६६,१७६ सर्वसाधारण
कुल निक्षेप	रु. २५,१३६,६९२,८७०/-
कुल कर्जा तथा सापटि	रु. २०,७२२,४३७,९३७/-
खुद नाफा	रु. ४४४,२४६,०९४/-
साविक महालक्ष्मी विकास बैंक लि. बाट २०७४/०३/१८ मा स्थानान्तरण भएको खुद मुनाफा	रु. २८८,८८९,३३९/-
जम्मा खुद नाफा	रु. ७३३,१२७,४३३/-
प्रति सेयर आमदानी	२७.८४
वचतकर्ता संख्या	३३२,३७७
ऋणी संख्या	१४,९५८
पूँजीकोष प्रयाप्तता	१६.८६%
कर्जा र पूँजी तथा निक्षेप अनुपात (CCD Ratio)	७२.२७%
कर्जा तथा निक्षेप अनुपात (CD Ratio)	८२.४४%
निष्कृत्य कर्जा र कुल कर्जा अनुपात	३.९१%
तरलता अनुपात	६.२८%
ब्याजदर अन्तर	५.१८%
लेखा परीक्षक	एस.आर. पाण्डे एण्ड कम्पनी, चाटर्ड एकाउन्टेन्ट्स

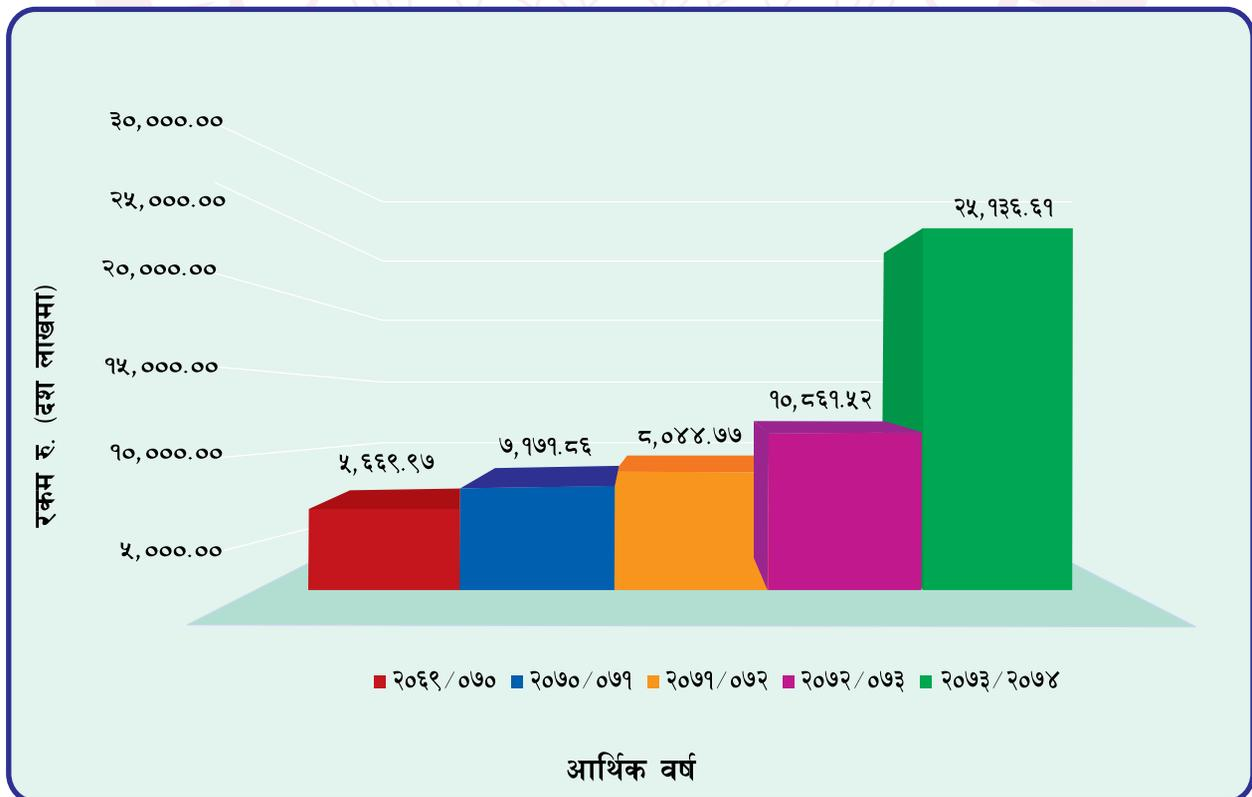


वित्तीय भलकहरू

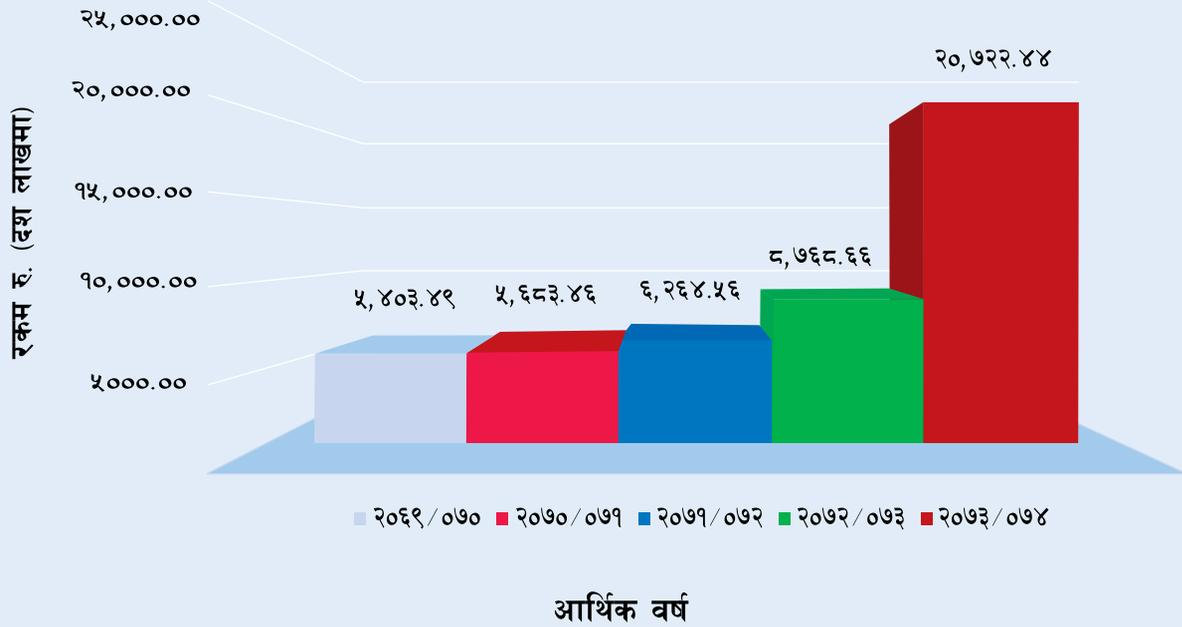
चुक्ता पूंजी



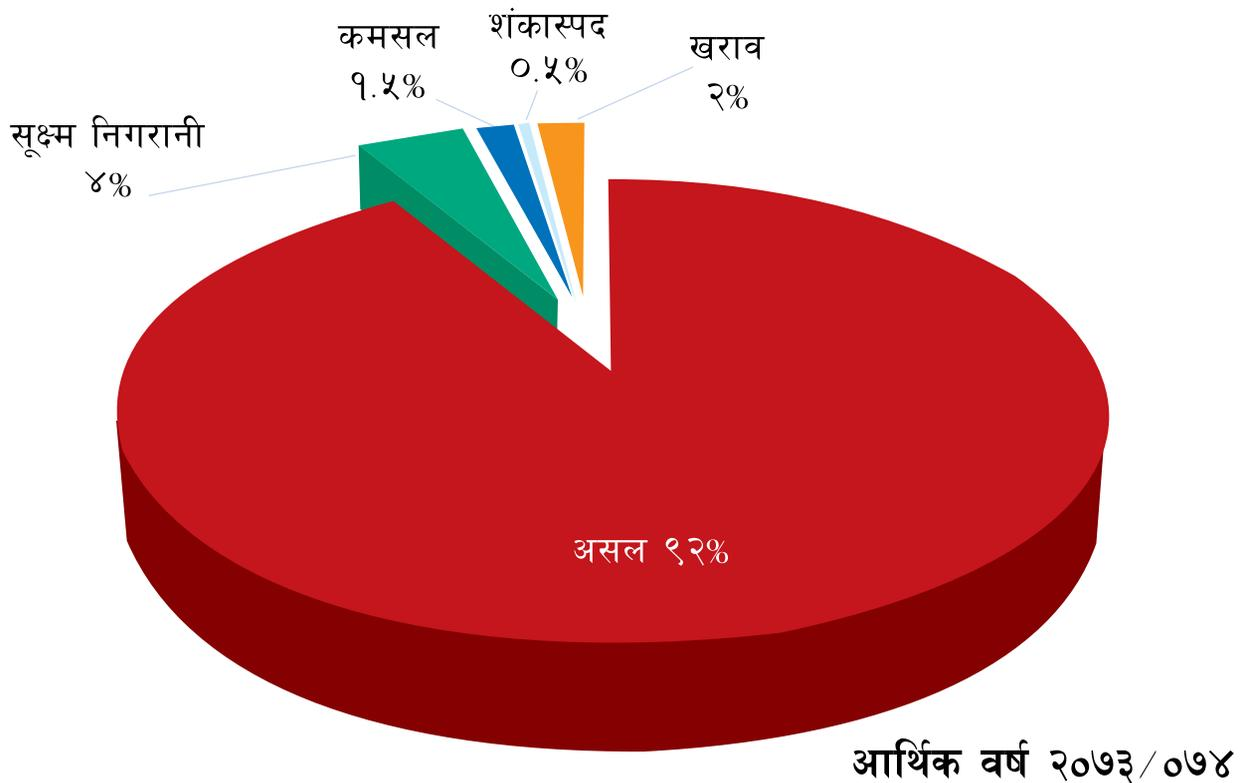
कुल निक्षेप



कुल कर्जा तथा सापट

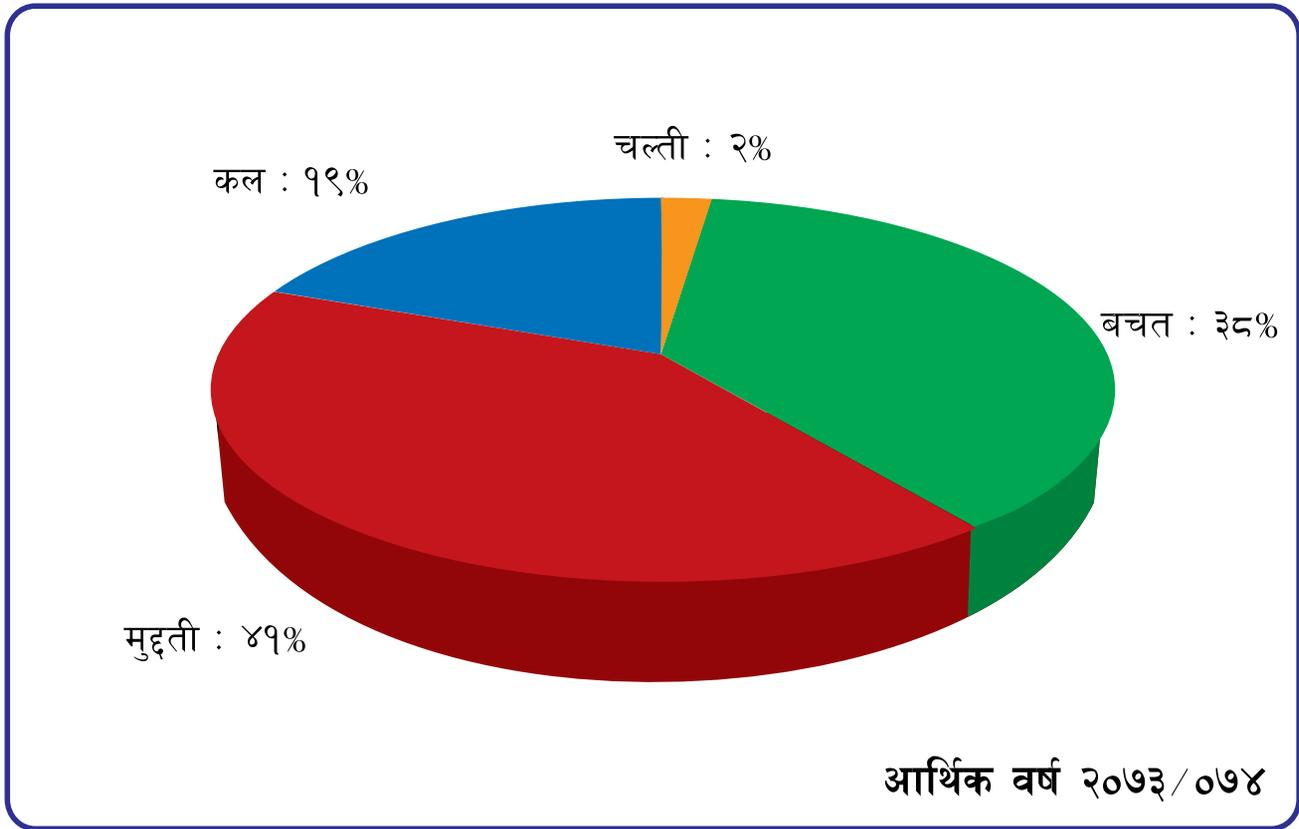


कर्जाको मिश्रण

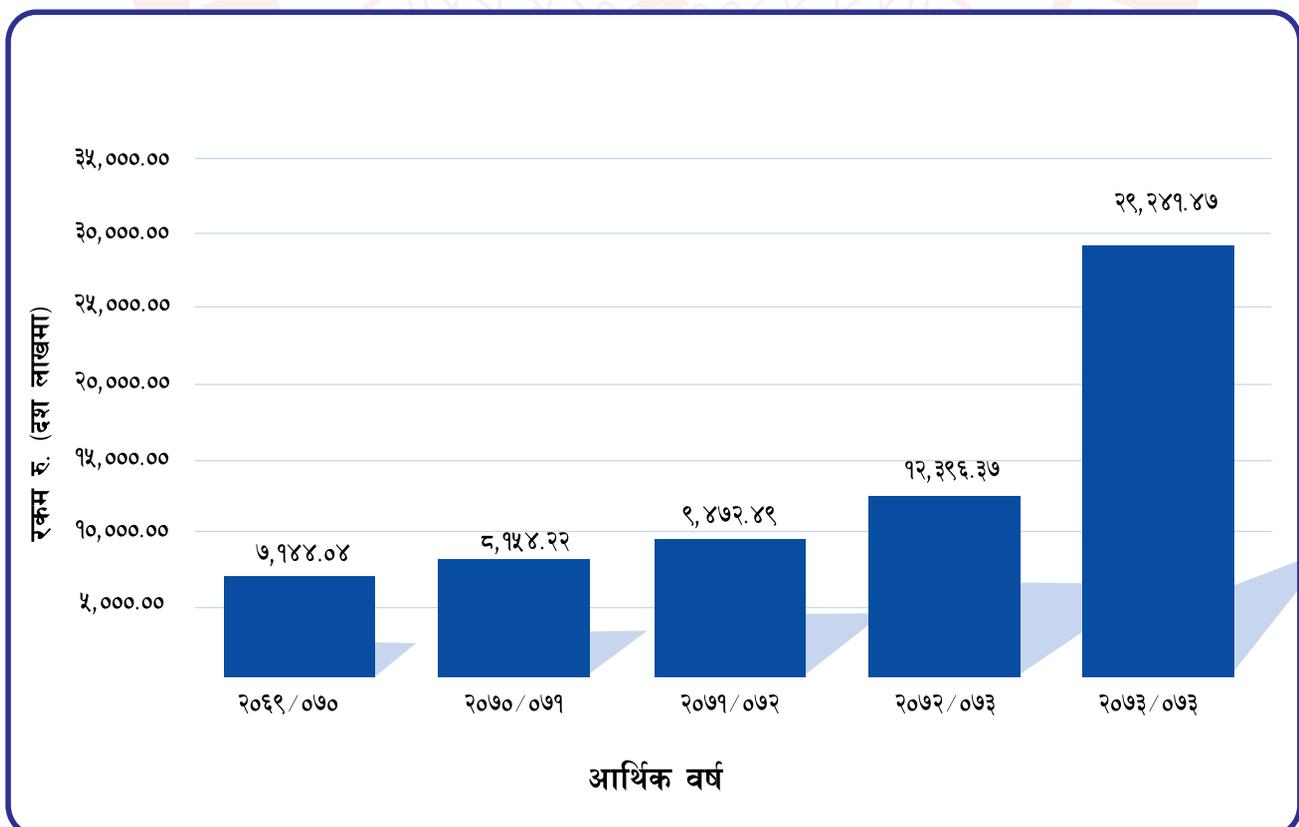




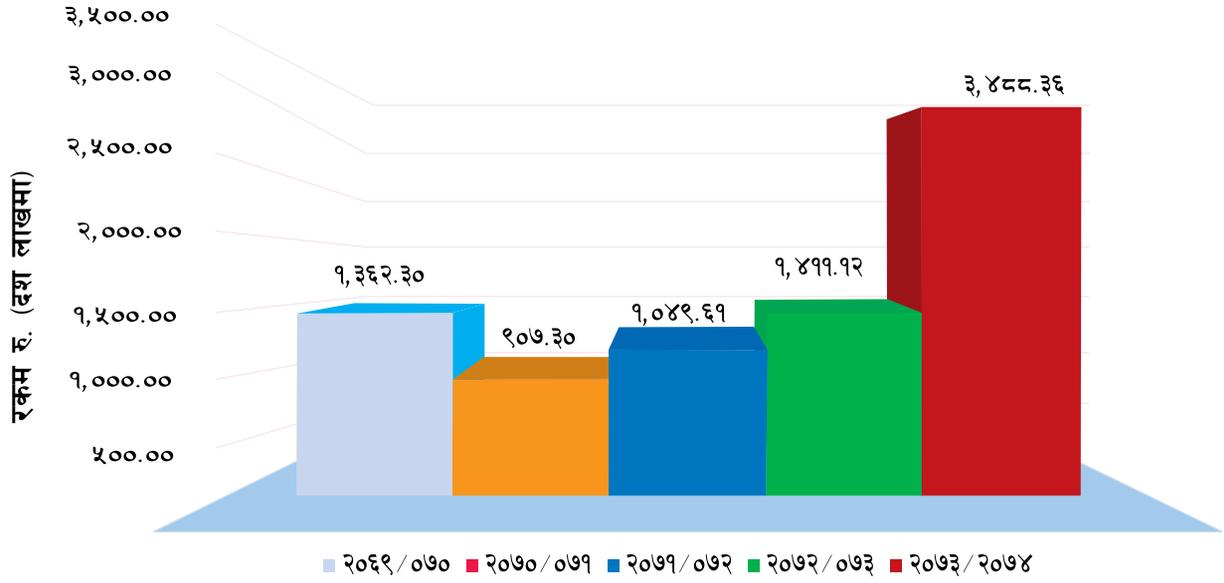
निक्षेपको मिश्रण



कुल सम्पत्ती

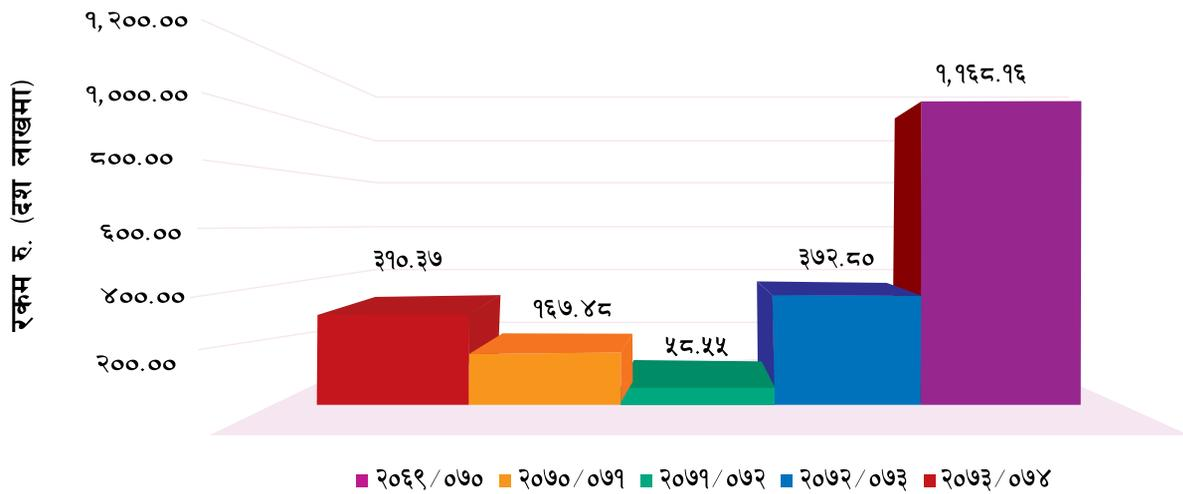


नेटवर्थ



आर्थिक वर्ष

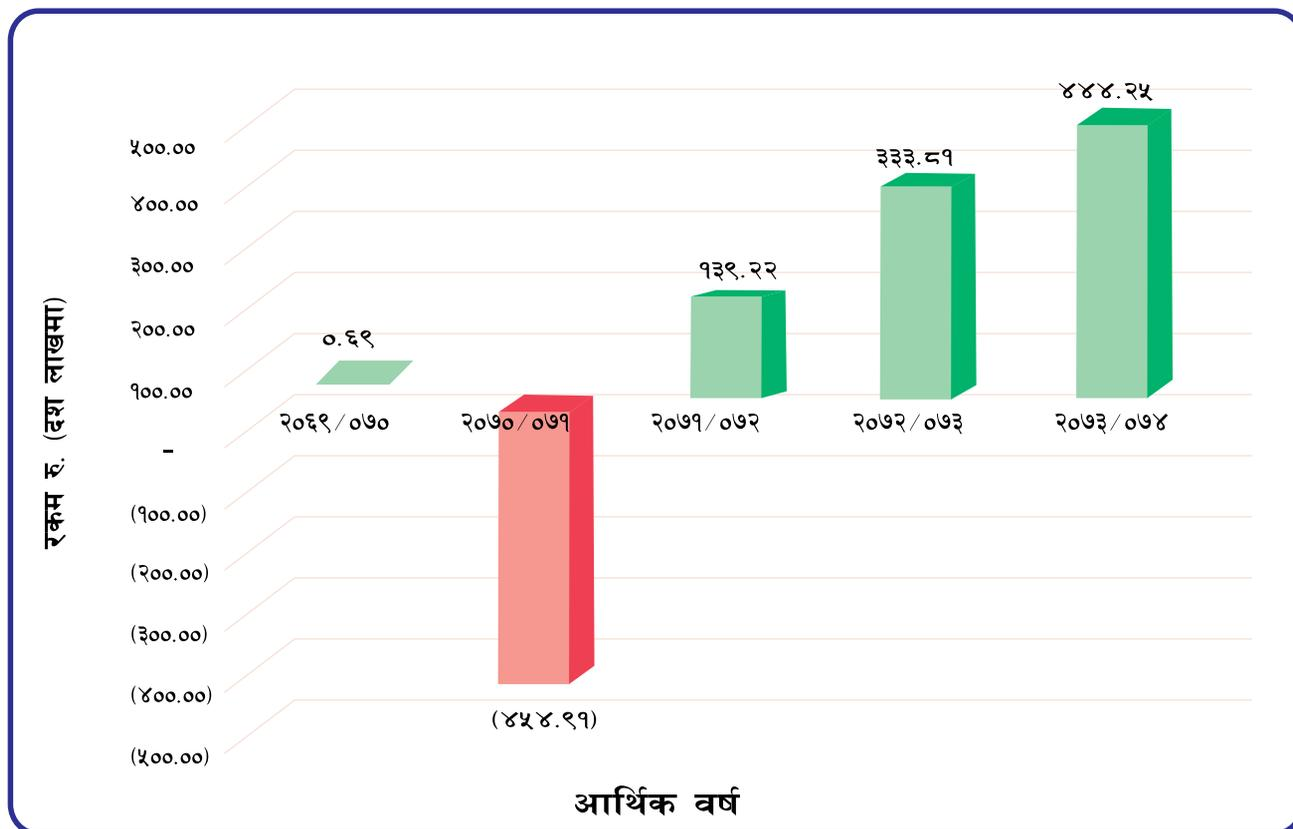
लगानी



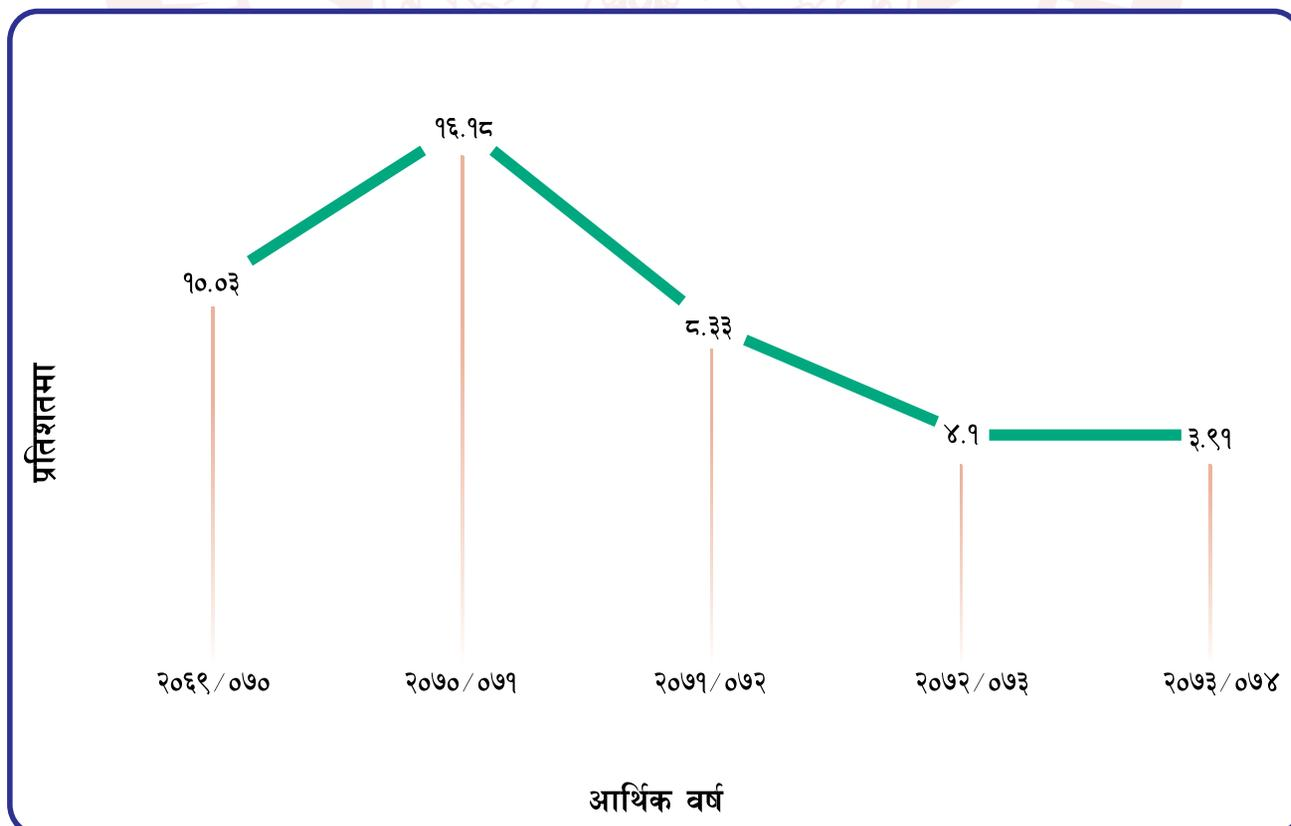
आर्थिक वर्ष



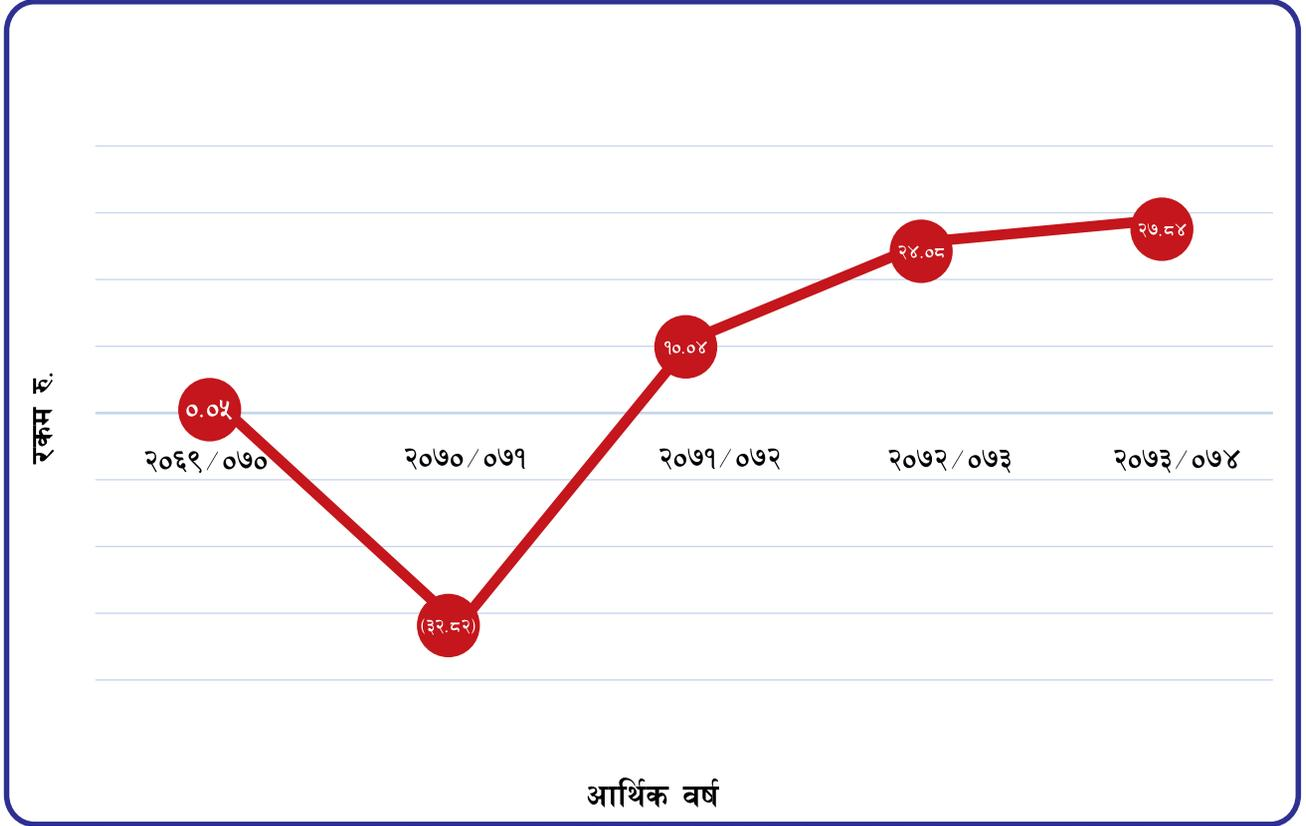
खुद नाफा



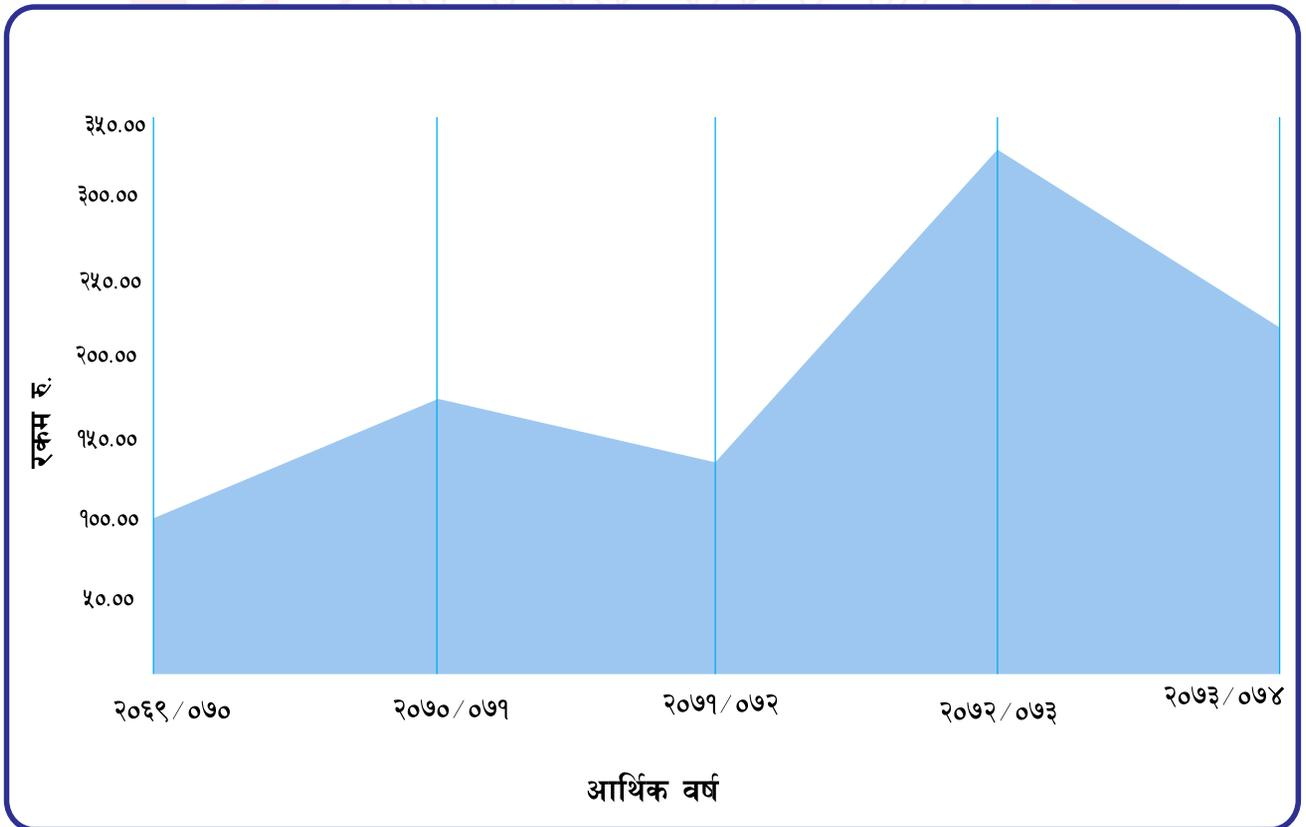
निष्कृत्य कर्जा अनुपात



प्रति सेयर आमदानी

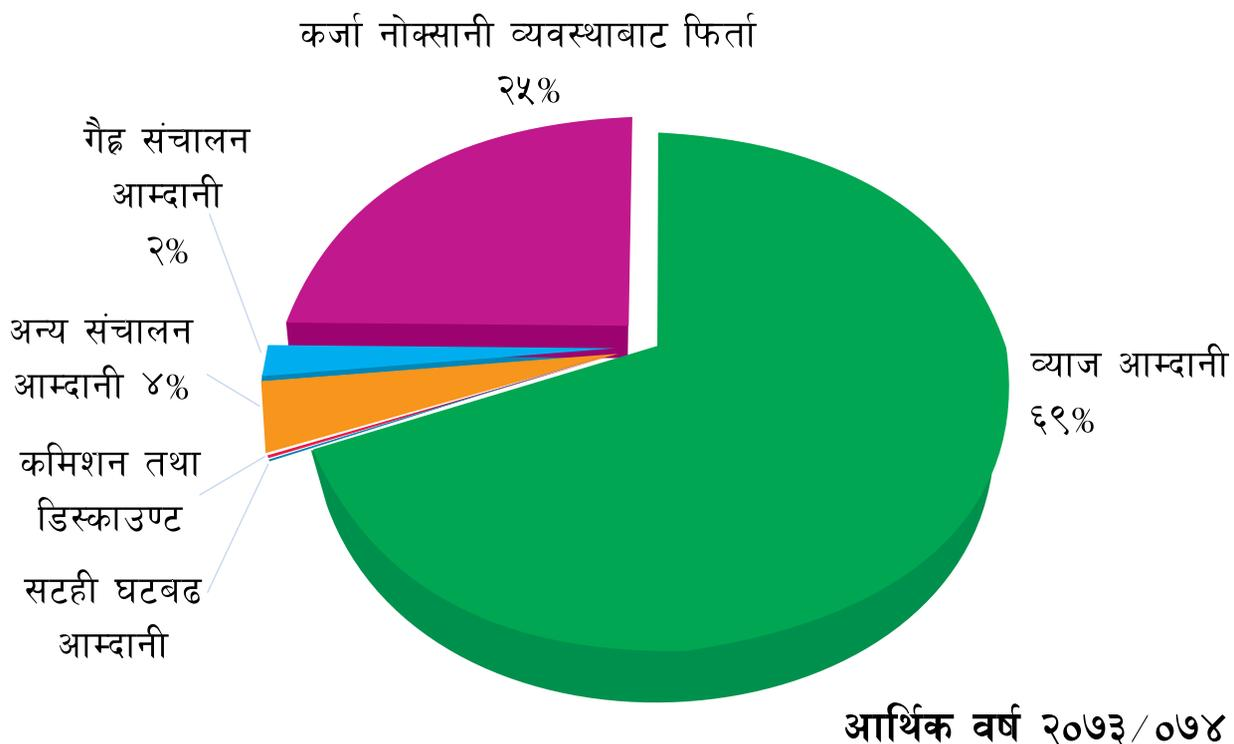


प्रति सेयर बजार मूल्य

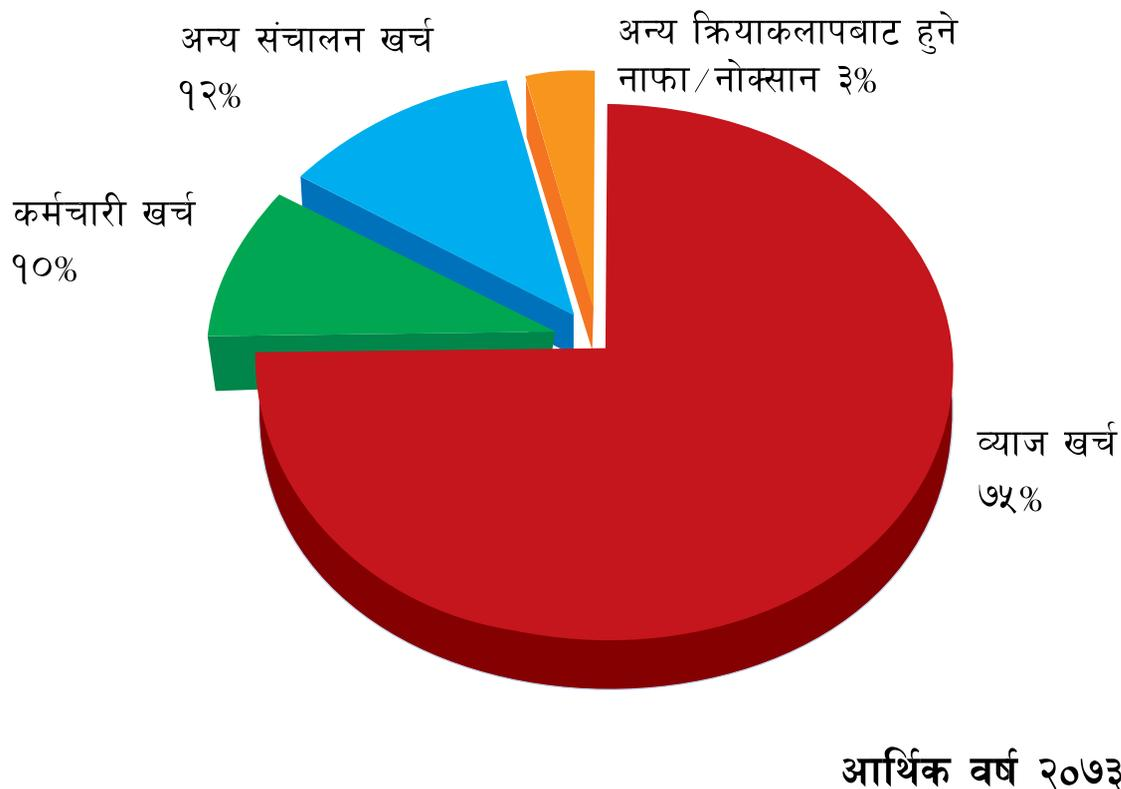




आम्दानीको श्रोत



आम्दानीको उपयोग



अध्यक्षज्यूको मन्तव्य

आदरणीय शेयरधनी महानुभावहरू,

यस महालक्ष्मी विकास बैंक लि. को १६औं वार्षिक साधारण सभामा उपस्थित हुनुभएका सम्पूर्ण शेयर धनी महानुभावहरूमा सञ्चालक समितिको तर्फबाट हार्दिक स्वागत गर्दछु।



समीक्षा वर्ष यस संस्थाको लागि उल्लेखनीय रह्यो। दुई राष्ट्रिय स्तरका विकास बैंकहरू यती डेभलपमेन्ट बैंक लि. र महालक्ष्मी विकास बैंक लि. एक आपसमा गाभिए पश्चात पुँजी, निक्षेप र कर्जा प्रवाहका हिसाबले नेपालकै ठूलो विकास बैंकको रूपमा २०७४ आषाढ १८ गते देखि महालक्ष्मी विकास बैंक लि. को नामबाट आर्थिक कारोबार सुचारु गरेका छौं।

नेपाल राष्ट्र बैंकको पुँजी वृद्धि गर्ने निर्देशन अनुरूप दुई संस्था मर्ज भएपश्चात बैंकको पुँजी रु. २ अर्ब ६३ करोड पुगेको छ भने हालसम्म कुल ७१ शाखाहरू सञ्चालनमा रहेका छन्। राष्ट्रियस्तरका दुई विकास बैंकहरू विच भएको यो ऐतिहासिक मर्जर बाट बैंकको पुँजीगत आधार बलियो हुनुको साथै शाखा सञ्जालमा वृद्धि भई व्यवसाय विस्तार गर्ने दायरा फराकिलो हुन गइ देशकै प्रमुख विकास बैंकको रूपमा उभिन सफल भएको छ। नियामक निकायको सहयोग, शेयरधनी महानुभावहरूको साथ तथा विश्वास एवम् कर्मचारीहरूको परिश्रमको कारण हामीले यो सफलता हासिल गर्न सकेका छौं। यसै क्रमलाई निरन्तरता दिँदै आगामी वर्ष देशका विभिन्न स्थानहरूमा थप शाखा कार्यालयहरू खोली बैंकको शाखा सङ्ख्या ८५ पुऱ्याउन आवश्यक गृहकार्य भईरहेको समेत शेयरधनी महानुभावहरूलाई जानकारी गराउन चाहन्छु।

आ.व. २०७३/७४ मा विप्रेषण आप्रवाहको वृद्धिदरमा कमी हुनु, विकास खर्चमा वृद्धि हुन नसक्नु, आयातमा उल्लेखनीय वृद्धि हुनु, कुल ग्राहस्थ उत्पादनको वृद्धिदर न्यून हुनु जस्ता कारणहरूले मुलुकको समग्र आर्थिक गतिविधिमा सकारात्मक प्रभाव परेको नदेखिएको हुँदा देशको अर्थतन्त्रले अपेक्षित लक्ष्य हासिल गर्न सकिरहेको छैन। बैंकिङ्ग क्षेत्रमा समय समयमा हुने तरलताको उतार चढावको अवस्थाले निक्षेप तथा कर्जाको व्याजदर व्यवस्थापनमा चुनौती थपिएको छ। तथापी, हामी यी समस्याहरूको व्यवस्थापन गर्न सक्षम रहेका छौं।

आगामी दिनहरूमा हामी सबैभन्दा उत्कृष्ट र विश्वासिलो विकास बैंक बन्ने उद्देश्य लिएर अगाडि बढी रहेका छौं। आफ्नो उद्देश्यमा सफलता हासिल गर्न हामीले मूल्य मान्यताको संस्थापना, उच्च संस्कारको विकास तथा स्पष्ट कार्ययोजना अङ्गीकार गरेका छौं। सर्वसाधारण जनताको कडा परिश्रमबाट सृजित निक्षेपको सही ढङ्गले परिचालन गर्न तथा राष्ट्रिय अर्थतन्त्रमा योगदान पुऱ्याउन संयमित हुँदै व्यवसाय सञ्चालन गरी शेयरधनीलाई उचित प्रतिफल प्रदान गर्न हामी प्रतिबद्ध छौं। आफू बस्ने समाज प्रतिको उत्तरदायित्वलाई समेत हृदयङ्गम् गर्दै विभिन्न सामाजिक क्रियाकलापहरू सञ्चालन गर्दै आएका छौं। यसै क्रममा हामीले आगामी दिनमा “महालक्ष्मी फाउण्डेसन” को स्थापना गरी आफ्ना सामाजिक क्रियाकलापलाई व्यवस्थित गर्ने योजना बनाएको समेत शेयरधनी महानुभावहरूलाई जानकारी गराउन चाहन्छु।

महालक्ष्मी विकास बैंकलाई बैंकिङ्ग क्षेत्रमा एउटा अग्रणी विकास बैंकको रूपमा स्थापित गर्दै ग्राहकवर्गलाई प्रदान गरिने सेवा, सम्पत्तिको गुणस्तर तथा जोखिम व्यवस्थापनमा निरन्तर ध्यान दिईने छ। विश्वासीलो बैंकको रूपमा ग्राहकवर्गहरूलाई गुणस्तरीय सेवा प्रदान गर्न आधुनिक प्रविधिमा विशेष जोड दिई नगदमा आधारित भुक्तानी तथा कारोवारलाई प्रविधिका विभिन्न माध्यमबाट कारोवार गर्ने प्रणाली विकास गरिएको छ भने यसलाई भविष्यमा समेत निरन्तरता प्रदान गरिने योजना रहेको व्यहोरा म आदरणीय शेयरधनी महानुभावहरू समक्ष राख्न चाहन्छु। बैंकको समग्र विकासमा कर्मचारीहरूको अत्यन्त ठूलो योगदान रहने हुँदा कर्मचारी व्यवस्थापनलाई प्रभावकारी बनाउन तथा कर्मचारीको उत्पादकत्व वृद्धि गर्न कर्मचारीहरूको भर्ना, छनौट तथा वृत्ति विकास तर्फ बैंकले विशेष ध्यान दिईरहेको छ।

अन्त्यमा, आदरणीय शेयरधनी महानुभावहरू प्रति हार्दिक कृतज्ञता प्रकट गर्दै यहाँहरूबाट प्राप्त निरन्तर सहयोग तथा सद्भावका लागि आभार व्यक्त गर्दै सञ्चालक समितिका सदस्यहरूको मार्गदर्शन, कर्मचारीहरूको परिश्रम, नियमनकारी निकायहरूबाट प्राप्त विश्वास एवं सुभावहरू विगतमा भई निरन्तर कायमै रहनेमा विश्वस्त छु। धन्यवाद !

राजेश उपाध्याय
अध्यक्ष



महालक्ष्मी विकास बैंक लि.को सोह्रौं वार्षिक साधारण सभामा प्रस्तुत सञ्चालक समितिको वार्षिक प्रतिवेदन

आदरणीय शेयरधनी महानुभावहरू,

यस महालक्ष्मी विकास बैंक लिमिटेडको सोह्रौं वार्षिक साधारणभामा हाम्रो आतिथ्यता स्वीकार गरि उपस्थित हुनुभएका आदरणीय शेयरधनी महानुभावहरू, नियमनकारी निकायबाट पाल्नु भएका प्रतिनिधीहरू तथा उपस्थित सम्पूर्ण महानुभावहरूलाई सञ्चालक समितिको तर्फबाट हार्दिक स्वागत गर्न चाहन्छौं। पुँजीगत आधार सुदृढ गरी दीर्घकालीन विकासका लागि आवश्यक पर्ने स्रोत परिचालन गर्न तथा वित्तीय स्थायित्व प्रबर्द्धन गर्न नेपाल राष्ट्र बैंकबाट आर्थिक वर्ष २०७२/७३ को मौद्रिक नीति मार्फत बैंक तथा वित्तीय संस्थाहरूको चुक्ता पुँजी बृद्धि गर्न जारी भएको निर्देशन बमोजिम “ख” वर्गका राष्ट्रिय स्तरका विकास बैंकहरूको न्यूनतम चुक्ता पुँजी रु. २ अर्ब ५० करोड हुनुपर्ने व्यवस्था गरिएको छ। यसैगरी नेपाल राष्ट्र बैंकले देशको बैकिङ्ग क्षेत्रलाई थप सक्षम तथा एकीकृत गर्नका लागि बैंक तथा वित्तीय संस्था बिच एक आपसमा गाभन/गाभिन प्रोत्साहन गर्ने नीति समेत अङ्कित गरेको छ। केन्द्रीय बैंकले अवलम्बन गरेका यीनै नीतिहरूलाई आत्मसात गर्दै साविकका राष्ट्रिय स्तरका “ख” वर्गका दुई विकास बैंकहरू क्रमशः महालक्ष्मी विकास बैंक लि. र यती डेभलपमेन्ट बैंक लि. एक आपसमा गाभिई महालक्ष्मी विकास बैंक लिमिटेडको रूपमा स्थापित हुन पुगेको छ। मिति २०७४ साल अषाढ १८ गते देखि एकीकृत कारोवार शुरु गरेको यस महालक्ष्मी विकास बैंक लिमिटेडको चुक्ता पुँजी रु. २ अर्ब ६३ करोड पुग्न गई तोकिएको न्यूनतम चुक्ता पुँजी तोकिएको समय अगावै पुरा गर्ने देशकै पहिलो विकास बैंक बन्न सफल भएको व्यहोरा सहर्ष जानकारी गराउन चाहन्छौं। त्यस्तै, गाभिए पश्चात बैंकको व्यवसाय, ग्राहक आधार तथा शाखा सञ्जालमा समेत व्यापक विस्तार भई विकास बैंकको कूल शाखा सङ्ख्या ७१ पुग्न गएको छ भने ग्राहक आधार करिब ३ लाख ४० हजारको संख्यामा पुग्न गएको छ। विस्तारित शाखा सञ्जाल तथा ग्राहकहरू नै व्यवसाय वृद्धिको मुख्य स्रोत रहेको तथ्यलाई हृदयङ्गम गर्दै यस विकास बैंकले देशभर गरी थप नयाँ शाखा खोल्ने प्रक्रिया अगाडि बढाएको समेत सभालाई जानकारी गराउन चाहन्छौं।

हालै देशमा स्थानिय निकाय, प्रदेश सभा तथा प्रतिनिधि सभाको निर्वाचन सम्पन्न भई तदअनुरूप सरकार समेत गठन भईसकेको हुँदा देश राजनैतिक स्थिरता तर्फ अगाडी बढ्ने क्रममा रहेको देखिन्छ। राजनैतिक स्थिरता सङ्ग सङ्गै आर्थिक सम्बृद्धिका ढोकाहरू खुल्ने भएकाले बैंक वित्तीय संस्थाहरूलाई आगामी दिनहरूमा व्यवसाय विस्तारको नयाँ सम्भावना एवम् अवसरहरू सृजना हुने अवस्था देखिएको छ। तसर्थ भविष्यमा देखिएका अवसर र सम्भावनाबाट लाभ लिन तथा देशकै अब्बल विकास बैंकको रूपमा स्थापित गराउने योजनाका साथ यस विकास बैंकले आफ्नो शाखा तथा सेवाको विविधीकरणलाई विस्तार गरी व्यवसाय वृद्धि गर्ने रणनीति समेत लिएको छ।

यस विकास बैंकको २०७४ साल अषाढ मसान्तको वासलात, आर्थिक वर्ष २०७३/०७४ को नाफा नोक्सान हिसाव, नाफा नोक्सान बाँडफाँड हिसाव, नगद प्रवाह विवरण, यस अवधिमा बैंकले हाँसिल गरेको उपलब्धि, सञ्चालनमा देखिएका चुनौतीहरू र समग्र बैकिङ्ग क्षेत्रको पुनरावलोकन सहित सञ्चालक समितिको प्रतिवेदन लगायत अन्य सम्पूर्ण वित्तीय विवरणहरू यस सभा समक्ष पेश गरेको छौं। बैकिङ्ग क्षेत्रको समग्र परिसूचक एवम् बैंकको गत आर्थिक वर्षको कार्य समीक्षा, व्यवसायिक रणनीति तथा भावी योजनाहरू सहितको सञ्चालक समितिको तर्फबाट प्रस्तुत गरिएको यो प्रतिवेदन कम्पनी ऐन २०६३, बैंक तथा वित्तीय संस्था सम्बन्धी ऐन २०७३ र नेपाल राष्ट्र बैंकद्वारा समय-समयमा जारी भएका निर्देशनहरूको अधिनमा रही तयार गरिएको व्यहोरा समेत जानकारी गराउँदै गाभने/गाभने दुवै विकास बैंकको वित्तीय विवरणहरू परीक्षण गर्ने क्रममा प्रक्रियागत ढङ्गबाट प्रयासरत रहँदा रहँदै पनि पौष मसान्त भित्रमा वार्षिक साधारण सभा गर्न असमर्थ भएकोमा क्षमायाचना गर्दै अगामी वार्षिक साधारण सभा समयमै सम्पन्न गरिने प्रतिबद्धता समेत व्यक्त गर्दछौं।

१. विकास बैंकको बिगत वर्षको कारोवार सिंहावलोकन तथा बैंकको वित्तीय भ्रलक :-

आर्थिक वर्ष २०७३/०७४ यस संस्थाको लागि उल्लेखनीय रह्यो। दुई राष्ट्रिय स्तरका विकास बैंकहरू यती डेभलपमेन्ट बैंक लि. र महालक्ष्मी विकास बैंक लि. एक आपसमा गाभिए पश्चात पुँजी, निक्षेप र कर्जा प्रवाहका हिसाबले नेपालकै ठुलो विकास बैंकको रूपमा २०७४ अषाढ १८ गते देखि महालक्ष्मी विकास बैंक लि. को नामबाट कारोवार



सुरु भएको छ । मर्जर कार्य सम्पन्न गरेपछिको बैंकको मिति २०७४ असार मसान्तको सम्पत्ति तथा दायित्वको विवरण देहाय बमोजिम रहेको छ ।

रु. हजारमा

सि.नं.	विवरण	साबिक महालक्ष्मी विकास बैंकबाट प्राप्त भएको	२०७४ आषाढ मसान्त सम्मको विवरण
१.	शेयर पुँजी	१,२४७,५६४	२,६३३,७९७
२.	जगेडा तथा कोषहरु	५७१,१३६	८५४,५६२
३.	ऋणपत्र तथा बन्ड	-	-
४.	तिर्न बाँकी कर्जा सापट	-	-
५.	निक्षेप दायित्व	११,६५२,४९०	२५,१३६,६१३
६.	भूक्तानी दिनुपर्ने बिलहरु	-	६,५८६
७.	प्रस्तावित नगद लाभाँश	-	२३७,०४२
८.	आयकर दायित्व	४०,९६४	-
९.	अन्य दायित्व	३९६,११५	३७२,८६६
	कुल पुँजी तथा दायित्व	१३,९०८,२७०	२९,२४१,४६७
सि.नं.	विवरण	साबिक महालक्ष्मी विकास बैंकबाट प्राप्त भएको	२०७४ आषाढ मसान्त सम्मको विवरण
१.	नगद मौज्जात	२५२,५३४	५२७,२७९
२.	नेपाल राष्ट्र बैंकमा रहेको मौज्जात	७२८,४५६	१,५७७,६८४
३.	बैंक/वित्तीय संस्थामा रहेको मौज्जात	१९,४२३	१५१,१८३
४.	माग तथा अल्प सुचनामा प्राप्त हुने रकम	२,५०३,८८९	५,०७७,८४२
५.	लगानी	४५८,२३९	१,१६८,१५७
६.	कर्जा सापट तथा बिल खरिद	९,४९५,६८९	१९,९६२,४८४
७.	स्थिर सम्पत्ति	१७४,९८०	३००,११७
८.	गैर बैंकिङ सम्पत्ति	-	-
९.	अन्य सम्पत्ति	२७५,०६०	४७६,७२२
	कुल सम्पत्ति	१३,९०८,२७०	२९,२४१,४६७



आर्थिक वर्ष २०७२/७३ र आर्थिक वर्ष २०७३/७४ मा हासिल गरको वित्तीय उपलब्धिहरूको प्रमुख सुचकाङ्कहरू देहाय बमोजिम रहेका छन् ।

रकम रु. दश करोडमा

शीर्षक	२०७३ आषाढ मसान्त	२०७४ आषाढ मसान्त	बृद्धि (प्रतिशतमा)
शेयर पुँजी	१३.८६	२६.३४	९०.००%
नेट वर्थ	१४.११	३४.८८	१४७.२१ %
निक्षेप	१०८.६२	२५१.३७	१३१.४३ %
लगानी	३.७३	११.६८	२१३.३५ %
कर्जा तथा सापटी	८७.६९	२०७.२२	१३६.३२ %
ब्याज आम्दानी	९.२८	१६.४८	७७.५६ %
ब्याज खर्च	५.२९	८.६८	६४.१६ %
खूद ब्याज आम्दानी	३.९९	७.८०	९५.३०%
जम्मा सञ्चालन आम्दानी	४.८८	८.८७	८१.५७ %
कर्मचारी खर्च	०.८९	१.११	२४.८७ %
सञ्चालन खर्च	१.१२	१.४१	२६.५७ %
सञ्चालन मुनाफा	०.४७	१.२९	१७१.८३ %
कर पछिको खुद नाफा	३.३४	४.४४	३३.०९ %
निष्कृत्य कर्जा अनुपात (%)	४.१	३.९१	(४.६३) %
कूल सम्पत्ति	१२३.९६	२९२.४१	१३५.८९ %
पुँजी पर्याप्तता (%)	१२.६७	१६.८६	३३.०७ %
प्रति शेयर बुक नेटवर्थ	१०१.७९	१३२.४५	३०.११ %
प्रति शेयर बजार मूल्य	३३०	२१९	(३३.६४) %
शाखाहरूको संख्या (एक्सटेन्सन काउन्टर समेत)	२५	७१	१८४.०० %
ATM संख्या	२४	३५	४५.८३ %
कर्मचारी संख्या	२१९	६१७	१८१.७४ %

नोट : माथि उल्लेखित तथ्याङ्कमा वासालतका अङ्कहरूमा साविक महालक्ष्मी विकास बैंकको अङ्क समेत समावेश गरिएको छ ।

समीक्षा अवधिमा बैंकको पूजा पर्याप्तता अनुपात, निष्कृत्य कर्जा अनुपात, तरलता अनुपात लगायत बैंकको सुदृढ अवस्थामापन गर्ने मापदण्डहरू नेपाल राष्ट्र बैंकले निर्धारण गरेको मापदण्ड बमोजिम सकारात्मक रहेकोले बैंकले अझैकार गरेको विवेकपूर्ण (Prudent) व्यवसायीक नीति प्रतिविम्बित हुन्छ । समीक्षा अवधि सहित विगत पाँच वर्षको वित्तीय सूचकाङ्कहरूको तुलनात्मक प्रस्तुतीकरण :



क्र. स.	विवरण	सुचकाङ्क	आ.व.	आ.व.	आ.व.	आ.व.	आ.व.	आ.व.
			२०६८/६९	२०६९/७०	२०७०/७१	२०७१/७२	२०७२/७३	२०७३/७४
१.	खुद नाफा/कुल आमदानी प्रतिशत	प्रतिशत	१४.३२	०.१४	(४५.६१)	१२.६५	२२.९४	१८.८६
२.	प्रति शेयर आमदानी	रु.	६.६८	०.०५	(३२.८२)	१०.०४	२४.०८	२७.८४
३.	प्रति शेयर बजार मूल्य	रु.	६४.००	१००.००	१७३.००	१३३.००	३३०.००	२१९.००
४.	शेयर पुँजीमा नगद लाभांश भुक्तानी	प्रतिशत	-	-	-	-	-	९.००
५.	व्याज आमदानी र कर्जा तथा सापट	प्रतिशत	१४.१७	७.०५	१२.४९	११.२९	९.८२	११.६०
६.	कर्मचारी खर्च कुल सञ्चालन खर्च	प्रतिशत	१४.६०	१५.९३	१४.२०	१०.९०	१२.२०	९.९२
७.	कूल निक्षेप तथा सापटीमा व्याज खर्च	प्रतिशत	८.८५	४.४०	६.९३	६.४८	४.८७	३.४५
८.	कर्मचारी बोनस/कुल कर्मचारी खर्च	प्रतिशत	११.३५	२.१७	-	१३.७५	३३.१९	३७.३९
९.	खुद नाफा र कर्जा सापट	प्रतिशत	२.७४	०.०१	(८.००)	२.२२	३.८१	३.५४
१०.	खुद नाफा र कुल सम्पत्ति	प्रतिशत	१.७८	०.०१	(५.५८)	१.४७	२.६९	२.५१
११.	कुल कर्जा र निक्षेप	प्रतिशत	८८.०८	९५.३०	७९.२५	७७.८७	८०.७३	८२.४४
१२.	कुल सञ्चालन खर्च र कुल सम्पत्ति	प्रतिशत	९.८०	५.३६	८.६९	७.४९	५.८८	६.७०
१३.	व्याज दर अन्तर (Weighted Average Interest Rate Spread)	प्रतिशत	५.०३	५.०३	५.०३	४.९६	५.१९	५.१८
१४.	कूल कर्मचारी	संख्या	१०४	१८७	२०६	२०८	२१९	६१७

(क) निक्षेप सङ्कलन

बैंकको कुल निक्षेप आ.व.२०७२/०७३ मा रू १० अर्ब ८६ करोड रहेकोमा प्रस्तुत आ.व.२०७३/०७४ मा मर्जरबाट प्राप्त सहित १३१.४३ प्रतिशतले वृद्धि भई रू २५ अर्ब १३ करोड पुगेको छ।

बैंकले विभिन्न संस्थागत तथा व्यक्तिगत निक्षेपकर्ताहरूको आवश्यकता अनुसारको विभिन्न निक्षेप सुविधा प्रदान गर्दै आइरहेको छ। निक्षेप व्यवस्थापनमा विशेष सावधानी अपनाउँदै संस्थागत तथा छोटो अवधिका निक्षेपमा मात्र अधिकेन्द्रित हुँदा उत्पन्न हुन सक्ने जोखिमलाई कम गर्न स्थिर प्रकृतिका स-साना निक्षेप सङ्कलनमा विशेष जोड दिई विभिन्न प्रकारका निक्षेप योजनाहरू सञ्चालनमा ल्याएको छ।

बजार विश्लेषण र निक्षेपकर्ताको चाहना वमोजिमका ग्राहकमैत्री विभिन्न निक्षेप योजनाहरू सञ्चालनमा ल्याउने कामलाई बैंकले निरन्तरता दिइ रहेको छ।



(ख) कर्जा तथा सापटी

यस आ.व.२०७३/०७४ को अन्तसम्ममा यस बैंकको कुल कर्जा लगानी मर्जरबाट प्राप्त सहित रु.२० अर्ब ७२ करोड पुगेको छ। गत आर्थिक वर्षको तुलनामा मर्जरबाट प्राप्त सहित १३६.३२ प्रतिशत कर्जा तथा सापटी वृद्धि भएको छ। बैंकले कर्जा लगानी गर्दा कर्जाको गुणस्तर तथा कर्जा लगानीमा विविधीकरणलाई मुख्य प्राथमिकता दिएको छ। बैंकले उद्योग, कृषि, पर्यटन, साना तथा मझौला उद्योग व्यवसाय, व्यापार, तथा रिटेल कर्जा लगायतका क्षेत्रहरूमा लगानी गर्दै आइरहेको छ। आ.व.२०७३/०७४ मा बैंकले साविकमा रहेको निष्क्रिय कर्जा ४.१० प्रतिशतबाट ३.९१ प्रतिशतमा भर्ना सफल भएको छ।

(ग) मुनाफा

बैंकले २०७२/०७३ मा रु. ४ करोड ७४ लाख मात्र सञ्चालन मुनाफा आर्जन गरेकोमा आ.व. २०७३/०७४ मा रु. १२ करोड ८७ लाख सञ्चालन मुनाफा आर्जन गरेको छ। बैंकले २०७२/०७३ मा सम्पूर्ण कारोबार समावेश पछिको खुद मुनाफा रु.४८ करोड ६२ लाख आर्जन गरेकोमा आ.व. २०७३/०७४ मा रु.७२ करोड ९७ लाख आर्जन गरेको छ। गत वर्षको तुलनामा सञ्चालन मुनाफाको वृद्धिदर १७१.८३ प्रतिशत, सम्पूर्ण कारोबार समावेश पछिको खुद मुनाफामा वृद्धिदर ५०.०९ प्रतिशत रहेको छ। बैंकको खुद नाफा/नोक्सान आ.व.२०७३/०७४ मा रु.४४ करोड ४२ लाख रहेको छ जुन गत वर्षको तुलनामा ३३.०९ प्रतिशतले वृद्धि भएको छ। साथै, साविक महालक्ष्मी विकास बैंकको २०७४/०३/१७ गते सम्मको खुद मुनाफा रु. २८ करोड ८८ लाख नाफा नोक्सान बाँडफाँड हिसाब पछि सञ्चित नाफा रु. १८ करोड ८५ लाख इक्विटीमा भएको परिवर्तन सम्बन्धी विवरणमा समावेश गरिएको छ।

(घ) गैर सञ्चालन आम्दानी/ (नोक्सानी)

बैंकले २०७२/०७३ मा रु. २ करोड १० लाख मात्र गैरसञ्चालन आम्दानी गरेकोमा आ.व. २०७३/०७४ मा रु. ४ करोड ५० लाख गैरसञ्चालन आम्दानी आर्जन गरेको छ। सो वृद्धिदर गत वर्षको तुलनामा ११३.८६ प्रतिशत रहेको छ।

(ङ) सम्भावित नोक्सानी व्यवस्थाबाट फिर्ता

बैंकले २०७२/०७३ मा रु. ४४ करोड ३२ लाख मात्र सम्भावित नोक्सानी व्यवस्थाबाट फिर्ता गरेकोमा आ.व. २०७३/०७४ मा रु. ५९ करोड ६१ लाख सम्भावित नोक्सानी व्यवस्थाबाट फिर्ता गर्न सफल भएको छ। सो वृद्धिदर गत वर्षको तुलनामा ३४.५१ प्रतिशत रहेको छ। साथै उपरोक्त रकममा बैंकले समीक्षा अवधिमा रु. १३ करोड ०७ लाख गैर बैंकिङ्ग सम्पत्ति वापतको सम्भावित नोक्सानी व्यवस्थाबाट फिर्ता गर्न सफल भएको छ।

(च) पुँजीकोषको पर्याप्तता

पुँजीकोषको गणना नेपाल राष्ट्र बैंकले तोकेबमोजिम Capital Adequacy Framework 2007 (Updated July 2008) अनुसार गरिएको छ। आ.व. २०७२/०७३ को अन्तमा पुँजीकोषको अनुपात १२.६७ प्रतिशत रहेकोमा आ.व २०७३/०७४ को अन्तमा उक्त अनुपात १६.८६ प्रतिशत कायम रहन गएको छ। जुन नेपाल राष्ट्र बैंकको निर्देशनअनुसार जरुरी हुने न्यूनतम कोष भन्दा ६.८६ प्रतिशतले अधिक रहेको छ।

२. बैंकको कारोबारलाई असर पार्ने मुख्य कारकहरू

संस्थाको कारोबारलाई असर पार्ने मुख्य कारकहरूलाई यस प्रकार प्रस्तुत गरिएको छ ।

- निक्षेप तथा कर्जा लगानीको ब्याजदरमा हुने परिवर्तनबाट असर पर्ने जोखिमहरू ।
- पुँजी बजारमा आउने उतार चढावका कारणले हुन सक्ने जोखिमहरू ।
- यथासमयमा कर्जा असुली नभई उत्पन्न हुने जोखिमहरू ।
- ब्याजदर अन्तरको कारणबाट आउन सक्ने जोखिमहरू ।

- देशको आर्थिक अवस्थामा आउने परिवर्तनबाट पर्न सक्ने जोखिमहरू ।
- देशको राजनैतिक अस्थिरता बन्द-हडताल, लोडसेडिड लगायतका विश्वव्यापी आर्थिक मन्दी तथा देशको संक्रमणकालीन स्थितिले भविष्यमा पर्न सक्ने जोखिमहरू ।
- बजारमा बढ्दो बैंक तथा वित्तीय संस्थासँगै बढेको अस्वस्थ प्रतिस्पर्धा, लगानीका वैकल्पिक क्षेत्रको अभावमा पर्न सक्ने जोखिम ।
- सञ्चालन जोखिम बढ्दै जानुको कारणबाट पर्न सक्ने जोखिम ।
- अन्तर्राष्ट्रिय बजारमा हुने मन्दीबाट नेपाली बजारमा पर्न सक्ने असरबाट हुन सक्ने आर्थिक जोखिमहरू ।

बैंक समक्ष रहेका प्रमुख चुनौतीहरू निम्नानुसार रहेका छन् :

- अनपेक्षित तवरले परिवर्तन भइरहने बजारको तरलता ।
- नयाँ संविधान बमोजिमको प्रादेशिक संरचनाहरूको कार्यान्वयनको सन्दर्भमा आईपर्ने चुनौतीहरू ।
- अर्थतन्त्रमा उपलब्ध लगानीका अवसरहरूको न्यूनता र बैंकिङ्ग क्षेत्रमा देखिने अस्वाभाविक प्रतिस्पर्धाका कारण कारोबारको प्रतिफलमा पर्ने चाप र चुनौतीहरू ।
- बैंकिङ्ग क्षेत्रमा दक्ष जनशक्तिको अभाव तथा मर्जर एवं प्राप्ति श्रृजित आन्तरिक व्यवस्थापनमा देखापर्न सक्ने चुनौतीहरू ।

चुनौती तथा जोखिम व्यवस्थापन

बैंकको कर्जा तथा सापट र लगानी खराब भई तथा विनिमय दर परिवर्तनबाट हुन सक्ने जोखिमहरूको लागि नेपाल राष्ट्र बैंकको निर्देशन तथा आफ्नै विश्लेषणद्वारा बैंकले कर्जा नोक्सानी व्यवस्था, लगानीमा सम्भावित नोक्सानी व्यवस्था, सटही घटबढ कोष जस्ता कोषहरूको व्यवस्था गर्ने गरेको छ । बैंकले बजार प्रतिस्पर्धाको सामना गर्नको लागि जनशक्तिको ज्ञान तथा दक्षता अभिवृद्धिमा आवश्यक ध्यान पुऱ्याएको छ । यस बाहेक व्यावसायिक जोखिम एवं वाह्य कारणहरूबाट सृजना हुनसक्ने जोखिम व्यवस्थापनको लागि चनाखो भई सम्भावित नोक्सानी हुन नदिन वा जोखिम न्यून गर्न बैंक सक्षम तथा प्रतिबद्ध रहेको छ ।

३. चालु आर्थिक वर्षको उपलब्धी

रु. दस लाखमा

विवरण	२०७४ आषाढ मसान्त सम्म	२०७४ चैत्र मसान्त सम्म
निक्षेप	२५,१३६.६१	२५,१०६.१६
कर्जा	२०,७२२.४४	२१,७७२.७३
लगानी	१,१६८.१६	१,८१३.४२

बैंकिङ्ग क्षेत्रमा चरम तरलता अभाव रहे तापनि २०७४ चैत्र मसान्तसम्म २५ अर्ब १० करोड निक्षेप कायम गर्न सफल भएको छ । त्यस्तै कर्जा सापटमा २१ अर्ब ७७ करोड कायम गर्न सफल भएको छ । त्यस्तैगरि लगानीमा पनि बैंकले १ अर्ब ८१ करोड कायम गर्न सफल भएको छ ।

बैंकको लागि आर्थिक वर्ष २०७३/०७४ विशेष वर्षको रूपमा सावित भयो । सो वर्ष बैंकमा वर्षैदेखि रहेको खराब कर्जा घटाएर ३.९१ प्रतिशतमा ल्याउन सफल भएको छ । कर्जा व्यवस्थापनको कार्यलाई सुदृढ बनाई निष्कृत कर्जाको अनुपात घटाउने, गैह्र बैंकिङ्ग सम्पत्तिलाई यथासक्य न्युनिकरण गर्ने कार्यका बाबजुद व्यावसाय बृद्धिका लागि निक्षेप तर्फ नयाँ निक्षेप योजनाहरू ल्याइने छ । त्यस्तै कर्जा तर्फ सुरक्षित कर्जा लगानीका क्षेत्रहरूको पहिचान गरी सरल रूपमा कर्जा प्रवाह गर्ने कार्यलाई प्रभावकारी रूपमा लागु गरिएको छ । ग्राहकलाई सेवा सुबिधा बृद्धि गर्नका लागि केन्द्रीय कार्यालयमा ३६५ दिने बैंकिङ्ग सेवा शुरु गरी सकेका छौं । त्यस्तै हाम्रो एटिएम कार्डलाई भिसा संग सम्बन्धन गरीसकिएको छ । संगै संगै बैंकले मोवाइल बैंकिङ्ग लाइ स्मार्ट बैंकिङ्ग मा रुपान्तरण गरेको छ ।



(क) शाखा विस्तार :

ग्रामीण जनताहरु माँझ आफ्नो सेवा पुऱ्याइ प्राथमिक निक्षेप र ग्राहक सेवा बढाउनको लागि तथा सम्पूर्ण स्थानिय निकायहरुमा बैंकको शाखा सञ्जाल पुऱ्याउने नेपाल राष्ट्र बैंकको नीतिलाई सघाउ पुऱ्याउन बैंकले शाखा विस्तार नीतिलाइ अबलम्बन गरेको छ ।

साविक संस्थाहरु यती डेभलपमेण्ट बैंकको शाखा २५ र साविक महालक्ष्मी विकास बैंकको ४१ शाखा मर्जर हुदा ६६ वटा शाखा रहेकोमा मर्जर पश्चात अर्थात मिति २०७४/०८/१४ देखि बैतडीको पाटन, बझाङको चैनपुर, दाङको घोराही र बाजुराको मार्तडीमा शाखा स्थापना गरियो । मिति २०७४/०८/२८ देखि दार्चुलाको गोकुलेश्वर र रपन्देहीको मणीग्राममा मिति २०७४/१०/०८ देखि शाखा सञ्चालनमा आइसकेको छ । मर्जर सँगै दोहोरो पर्न आएका ५ वटा शाखा (अलखियामठ बीरगंज, बैकरोड हेटौँडा, पर्साचोक लुम्बिनी, धादिङवेशी तथा शहिदचोक नारायणगढ) स्थानान्तरण भएका छन् । बैंकको शाखा सञ्जालमा ब्यापक मात्रामा वृद्धि भई हाल ७१ शाखा, त्यस्तै उपत्यका भित्र र उपत्यका बाहिर करिव एक दर्जन शाखा खोल्ने क्रममा रहेको र भविष्यमा अन्य स्थानहरुमा पनि शाखा कार्यालय खोल्ने उद्देश्य रहेको व्यहोरा जानकारी गराउन चाहन्छौं ।

(ख) ए.टि.एम (ATM) सेवा विस्तार

बैंकले ग्राहक वर्गमा सुविधा दिने उद्देश्यले आफ्नो ए.टि.एम. को सङ्ख्या ३५ पुऱ्याउन सफल भएको छ भने ग्राहकवर्गको आवश्यकता हेरी निकट भविष्यमा एटीएमको सङ्ख्या समेत बढाउदै लग्ने योजना रहेको छ । नेपाल राष्ट्र बैंकको मंसिर महिनाको रिपोर्ट अनुसार जम्मा विकास बैंकको (ATM) सङ्ख्या १६३ रहेकोमा यस संस्थाले २१.४७ प्रतिशत हिस्सा समेटेको छ । बैंकले VISA सँग आवद्ध भई उक्त Network सँग सम्बन्धित ATM मेसीनबाट आफ्ना ग्राहकहरुलाई सेवा उपलब्ध गराउदै आईरहेको छ ।

(ग) सूचना प्रणाली

बैंकको सूचना प्रणालीलाई प्रभावकारी र चुस्त बनाउनका लागि बैंकले सूचना प्रविधिको विकासको अवस्था र ग्राहकवर्गको सुविधालाई मध्यनजर राखी बैकिङ्ग सफ्टवेयर Pumori Plus IV मार्फत कारोबार संचालन गर्दै आइरहेको छ । उपभोक्ता एवं ग्राहकवर्गलाई थप आधुनिक बैकिङ्ग सुविधा उपलब्ध गराउने सिलसिलामा बैंकले ATM (Automated Teller Machine), Debit Card, SMS Banking, Smart Banking, Mobile Banking, Internet Banking (Any Branch Banking System (ABBS) सेवा जस्ता प्रविधिमूलक सेवाहरु प्रदान गर्दै आइरहेको छ भने Debit Cards – EMV Chip based Domestic and International Cards, Smart Banking, NEA Bill payment system सेवाहरु प्रदान गर्ने कार्यको लागि आवश्यक प्रक्रिया अगाडि बढाई सकिएको छ । त्यस्तै भविष्यमा समेत सूचना प्रविधिमा समयानुकूल सुधार एवं विकास गर्दै ग्राहकवर्गलाई नयाँ नयाँ अत्याधुनिक सुविधाहरु उपलब्ध गराउदै जाने बैंकको योजना रहेको छ । बैंकका सबै शाखाहरु Online Connected रहने भएकोले ग्राहकहरुले जुनसुकै शाखाबाट सजिलैसँग जुनसुकै कारोबार (ABBS) गर्न सक्दछन् । शेरधनी, सञ्चारजगत तथा सम्बन्धित अन्य पक्षहरुलाई बैंकको आधिकारिक सूचना प्रवाह गर्न आफ्नै वेबसाईट www.mahalaxmibank.com प्रयोगमा ल्याईरहेको छ । साथै मर्जरको वखत डाटा एकीकरण गर्ने प्रयोजनको लागि सहायक प्रमुख कार्यकारी अधिकृतको अध्यक्षतामा समिति गठन गरि आफ्नै जनशक्तिले स्थानान्तरण गर्ने कार्य सम्पन्न गरेको छ ।

(घ) मानव संसाधन

समीक्षा वर्षमा दुइ वटा राष्ट्रिय स्तरको विकास बैंक गाभिए सँगै कर्मचारीको सङ्ख्यामा उल्लेखनीय वृद्धि भएको छ । विद्यमान प्रतिस्पर्धात्मक बैकिङ्ग क्षेत्रमा सफलता हासिल गर्नका लागि दक्ष कर्मचारीहरु नै सबैभन्दा महत्वपूर्ण पक्ष भएकाले उपयुक्त वातावरण सहित समय सापेक्ष सुविधाहरु र उचित पुरस्कार दिई काम प्रति उत्प्रेरित गरिरहने नीति बैंकले अख्तियार गरेको छ । ग्राहकवर्गलाई सर्वसुलभ, छिटो छरितो र प्रभावकारी सेवा उपलब्ध गराई व्यावसायिक उद्देश्य प्राप्त गर्न जनशक्तिको दक्षता वृद्धिका लागि मानव श्रोत विकास तथा व्यवस्थापनमा विशेष प्राथमिकता दिई

विभिन्न तालिम, सेमिनार जस्ता कार्यक्रमको माध्यमबाट कर्मचारीहरूलाई अभिमुखीकरण तालिम सञ्चालन गर्दै आईरहेको छ। व्यवसाय विस्तारको क्रममा चाहिने दक्ष जनशक्ति आफै तयार गर्दै जाने नीति बमोजिम कर्मचारी भर्ना, सरुवा, पदोन्नति र अनुशासनको कारवाही हुने गरेको छ। कर्मचारीहरूको वृद्धि विकासलाई मध्यनजर गरि आ.व. २०७३/०७४ मा विभिन्न तहका ४६६ जना कर्मचारीहरूलाई विभिन्न तालिम प्रदान गरेको छ।

नेपाल राष्ट्र बैंकबाट स्वीकृति प्राप्त कर्मचारी सेवा विनियमावलीको अधिनमा रही कर्मचारीहरूलाई सहयोगी, सहायक, अधिकृत र व्यवस्थापकीय गरी चार तहमा विभाजन गरिएको छ। २०७४ आषाढ मसान्तमा व्यवस्थापकीय तहमा ३१, अधिकृत तह १३१, सहायक तह २७०, सहयोगी ७३ र विभिन्न तहका करार सेवामा कार्य गर्ने ११२ गरी जम्मा ६१७ जना कर्मचारीहरू कार्यरत रहेका छन्।

(ड) ग्राहक सम्बन्ध

ग्राहक महानुभावहरूलाई उच्च प्राथमिकतामा राख्ने सिद्धान्तबाट बैंक सधैं सचेत छ। कर्जा तथा निक्षेपतर्फ विभिन्न नयाँ प्रकारका सेवा प्रारम्भ गर्दै ग्राहकहरूको आवश्यकता अनुसारका उच्च गुणस्तरका सेवाहरू प्रदान गर्न सक्ने बैंकका रूपमा परिचित हुने लक्ष्य रहेको छ। हाम्रो सफलताको श्रेय ग्राहकहरूको अपार विश्वासलाई नै जान्छ र यस अवसरमा ग्राहक सेवाको गुणस्तर बढाउने प्रण गर्दछौं।

(च) सम्पत्ति शुद्धिकरण नियन्त्रण

विकास बैंकले प्रचलित ऐन तथा नेपाल राष्ट्र बैंकद्वारा जारी भएको निर्देशनको कार्यान्वयनको सलसिलामा सम्पत्ति शुद्धिकरण सम्बन्धी छुट्टै आन्तरीक नीति तथा कार्यविधि बनाई लागु गरेको छ। यसरी बनाइएका नीति तथा कार्यविधि द्वारा सम्पत्ति शुद्धिकरण नियन्त्रण तर्फ मूलतः देहाय अनुसारको व्यवस्था गरिएको छ।

- सञ्चालक समितिका संचालकको संयोजकत्वमा सम्पत्ति शुद्धिकरण सम्बन्धी समिति गठन गरिएको छ, जसले सम्पत्ति शुद्धिकरण निवारण सम्बन्धमा भए गरेका काम कारवाहीहरूको त्रयमासिक रूपमा अनुगन गर्ने गरेको छ।
- सञ्चालक समिति तथा उच्च व्यवस्थापनले समेत सम्पत्ति शुद्धिकरण सम्बन्धी कार्यको त्रैमासिक रूपमा समीक्षा गर्ने व्यवस्था मिलाइएको छ।
- सम्पत्ति शुद्धिकरण नियन्त्रण सम्बन्धी नेपाल राष्ट्र बैंकले जारी गरेको निर्देशन बमोजिमको कार्य गर्ने गराउने प्रयोजनका लागि केन्द्रीय कार्यालयमा अनुपालन अधिकृत तोकिएको छ।
- दैनिक रु. १० लाख वा सो भन्दा बढीको नगद कारोवार तथा शङ्कास्पद कारोवारको नियमित रूपमा अनुगमन गरी यस सम्बन्धी विवरण तोकिएको समयमावधि भित्र वित्तीय जानकारी ईकाइ समक्ष पेश गर्ने व्यवस्था मिलाइएको छ।
- शाखाहरूमा कार्यरत कर्मचारीहरूलाई सम्पत्ति शुद्धिकरण निवारण सम्बन्धी कानूनी व्यवस्था तथा बैंकले गर्नु पर्ने कार्य तथा प्रकृया बारे जानकारी गराउन तालिम प्रदान गर्ने गरिएको छ।

(छ) उत्पादन तथा सेवाहरू

ग्राहकमुखी एवं नविनतम उत्पादन तथा सेवाहरू निरन्तर रूपमा प्रदान गरी ग्राहकहरूका आधुनिक बैंकिङ्ग सेवाको मागलाई परिपूर्ति गर्नु बैंकको प्रमूख उद्देश्य हो। यसै उद्देश्य अनुरूप बैंकले विभिन्न किसिमका निक्षेप योजनाहरू जस्तै बचत खाता : महालक्ष्मी बचत खाता, महालक्ष्मी विपेश बचत खाता, महालक्ष्मी गृहलक्ष्मी बचत खाता, महालक्ष्मी विद्यार्थी बचत खाता, महालक्ष्मी जेष्ठ नागरिक बचत खाता, महालक्ष्मी कर्मचारी बचत खाता, महालक्ष्मी समृद्धि बचत खाता, महालक्ष्मी बाल बचत खाता, महालक्ष्मी पेन्सन बचत खाता, महालक्ष्मी सेयरधनी बचत खाता, महालक्ष्मी रेमिट्यान्स बचत खाता, महालक्ष्मी प्रिमियम बचत खाता, महालक्ष्मी धनवर्षा बचत खाता, महालक्ष्मी भुकम्प पिडित बचत खाता, महालक्ष्मी सामाजिक सुरक्षा बचत खाता, महालक्ष्मी सुनौलो बचत खाता, महालक्ष्मी अनमोल बचत खाता, महालक्ष्मी डलर सुरक्षा बचत खाता, कल निक्षेप, मुद्दती निक्षेप : ३ महिना अवधिको, ६ महिना अवधिको, ९ महिना अवधिको, १ वर्ष अवधिको, २ वर्ष अवधिको स्ट्रक्चर निक्षेप योजना आदि संचालनमा ल्याएको छ। एकातिर यी निक्षेप योजनाहरूले निक्षेपकर्ताहरूलाई विविध प्रकारका सेवाहरू प्रदान गरेको छ भने अर्को तिर यी योजनाहरूमा प्रदान



गरिने आकर्षक ब्याजबाट निक्षेपकर्ताहरू लाभान्वित भएका छन् । यसका साथै बैंकले विभिन्न किसिमका आधुनिक उत्पादन तथा सेवाहरू जस्तै इन्टरनेट बैंकिङ्ग, एटिएम सेवाप्रदान गर्दै आएको छ । बैंकले विदेशमा बसोबास गरिरहेका नेपालीहरूले सजिलै रकम पठाउनका लागि तथा स्वदेशमै एक ठाउँबाट अर्को ठाउँमा रकम स्थानान्तर गर्न विप्रेषण सेवा समेत सञ्चालनमा ल्याएको छ ।

(ज) पुँजी पर्याप्तता

साविकको यती डेभलपमेण्ट बैंक लि.मा साविकको महालक्ष्मी विकास बैंक लि.गाभिए पश्चात बनेको महालक्ष्मी विकास बैंक लि.को मिति २०७४ आषाढ १८ गते देखि एकिकृत कारोबार शुरु भएको थियो । २०७४ आषाढ मसान्त भित्र राष्ट्रिय स्तरका विकास बैंकलाई २ अरब ५० करोड चुक्ता पुँजी पुऱ्याउन नेपाल राष्ट्र बैंकबाट जारी निर्देशन बमोजिम तोकिएको समय अगावै बैंकले निर्देशन बमोजिमको पुँजी बृद्धि गरीसकेको छ ।

मर्जर हुने संस्थाको चुक्ता पुँजीको विवरण

बैंकको नाम	चुक्ता पुँजी
साविक यती डेभलपमेण्ट बैंक लि.	१,३८,६२,३३,३३४/-
साविक महालक्ष्मी विकास बैंक लि.	१,२४,७५,६४१००/-
जम्मा	२,६३,३७,९७,४३४/-

(भ) संस्थागत सुशासन

संस्थागत सुशासन संस्थाको मेरुदण्ड भएकाले महालक्ष्मी विकास बैंकमा संस्थागत सुशासन (Corporate Governance) लाई उच्च महत्वका साथ परिपालना गर्न गराउनका लागि सञ्चालक समिति र बैंक व्यवस्थापन पूर्णरूपमा प्रतिबद्ध रहेको छ । सञ्चालक समितिका कामकारवाहीहरू तथा बैंकका अन्य सबै क्रियाकलापहरूलाई स्वतन्त्र एवं पारदर्शीरूपमा उच्चस्तरको व्यापारिक स्वच्छता, व्यवसायिकता तथा प्रचलित कानून तथा मापदण्डहरूको अधीनमा रही संस्थागत सुशासनको विकास गर्न बैंक सदा क्रियाशील रहेको छ । बैंकले नेपाल राष्ट्र बैंक तथा अन्य नियमन निकायहरूबाट समय समयमा जारी भएका नीति एवं निर्देशन तथा सोको अधिनमा रही विभिन्न नीति नियम सञ्चालक समितिबाट स्वीकृत गराई पूर्ण रूपमा लागु गर्दै आएको छ । भविष्यमा समेत संस्थागत सुशासनलाई प्राथमिकताका साथ लागु गरिनेछ ।

(ज) विप्रेषण (रेमिटान्स) कारोबार

बैंकले छिटो तथा सुरक्षित विप्रेषण सेवा प्रदान गर्नका लागि विभिन्न अन्तर्राष्ट्रिय ख्याति प्राप्त रेमिटान्स कम्पनिहरूसँग सम्झौता गरि विप्रेषण कारोबार सञ्चालन गर्दै आईरहेको छ । राष्ट्रिय, अन्तर्राष्ट्रिय विप्रेषण कम्पनिहरूका साथै विभिन्न विप्रेषण कारोबार गर्ने कम्पनीहरूसँग सम्झौता गरी सेवा प्रदान गर्दै आएको छ । हाल बैंकले आइ.एम.इ. रेमिट, प्रभु मनि ट्रान्सफर, सिटी एक्सप्रेस, हिमाल रेमिट, वेस्ट्रन युनियन मनी ट्रान्सफर, पृथ्वी रेमिट, वेष्ट रेमिट (जी.एम.ई.), सुर्वोदय रेमिट, नबिल रेमिट, सेवा मनी ट्रान्सफर, सम्सारा मनी ट्रान्सफर, नेपाल रेमिट, जनता रेमिट, एभरेष्ट रेमिट, बुम रेमिट, मेगा रेमिट, सानिमा एक्सप्रेस मनी ट्रान्सफर, शुलभ रेमिट, कुमारी रेमिट, रेमिट टु नेपाल, आइ.पे. रेमिट, जे.एम.ई. रेमिट, मुक्तिनाथ रेमिट, सिफ्ट फाइनान्सियल सर्भिसेस, एक्सप्रेस मनी ट्रान्सफर जस्ता विप्रेषण सेवा प्रदायक कम्पनीसँग सहकार्य गर्दै आएको छ । बैंकले आवश्यकता अनुसार अन्य प्रतिष्ठित विप्रेषण सम्बन्धी सेवाप्रदायक कम्पनीहरूसँग पनि सहकार्य गर्दै जाने नीति लिएको छ ।

(ट) सि-आस्वा (ASBA) सेवा

शेयर कारोबार उपर सर्वसाधारणको बढ्दो आकर्षणलाई दृष्टिगत गर्दै विभिन्न कम्पनीहरूबाट जारी हुने शेयरको प्रारम्भिक निष्कासन (IPO), फर्दर पब्लिक इश्यु (FPO) तथा हकप्रद शेयर (Right Issue) मा सि-आस्वा (C-ASBA)

प्रणाली मार्फत महालक्ष्मी विकास बैंकको कुनै पनि शाखामा आवेदन दिन सकिने व्यवस्था गरिएको छ । यो सेवा अन्तर्गत यस विकास बैंकका ग्राहकले Online मार्फत घरबाट नै यस्तो शेयर खरिद गर्न आवेदन दिनसक्ने व्यवस्था समेत गरिएको छ ।

(ठ) आन्तरिक नियन्त्रण प्रणाली

कर्जा लगानी लगायतका बैंकमा आई पर्न सक्ने जोखिमलाई मध्यनजर गरी आन्तरिक नियन्त्रण प्रणालीलाई चुस्त दुरुस्त बनाउने नीति बमोजिम देहायको नीति नियम बनाई कार्यान्वयनमा ल्याईएको छ । आन्तरिक नियन्त्रण व्यवस्थामा अबलम्बन गरिएका प्रक्रियाहरू निम्नानुसार छन् :

- मजबुत आन्तरिक निरीक्षण तथा नियन्त्रण व्यवस्था अपनाइएको छ ।
- सञ्चालन प्रक्रियालाई ब्यवस्थित गर्न विभिन्न नीति, निर्देशिका तयार गरी प्रचलनमा ल्याइएको छ ।
- स्वतन्त्र आन्तरिक लेखापरीक्षक नियुक्त गरिएको छ ।
- लेखापरीक्षण समितिले आन्तरिक नियन्त्रण प्रक्रियाको नियमित अनुगमन गर्ने गरेको छ ।
- सरकारी राजश्वमा योगदान

(ड) सरकारी राजश्वमा योगदान

समीक्षा अवधिमा बैंकले नेपाल सरकारलाई संस्थागत आयकरको रूपमा रु. १०५,२०७,७५५ तथा साविक महालक्ष्मी विकास बैंकको तर्फबाट रु. ४०,९६४,०५२ गरी जम्मा रु. १४६,१७१,८०७ राजश्वमा योगदान गरेको छ ।

४. संस्थागत सामाजिक उत्तरदायित्व

बैंकले मुनाफामा मात्र केन्द्रित नभई समाजप्रतिको उत्तरदायित्वलाई समेत ध्यानमा राखी विभिन्न सामाजिक क्रियाकलापहरूमा सहभागी हुँदै आएको छ । आफ्नो मुनाफाको केही अंश सामाजिक उत्तरदायित्व वहन गर्ने कार्यहरूमा खर्च गर्ने बैंकको उद्देश्य अनुरूप विशेष गरी बैंकले शिक्षा, स्वास्थ्य, खेलकूद, वातावरण लगायत प्राकृतिक प्रकोपबाट पीडितहरूलाई समेत सहयोग गर्दै आएको छ । बैंकले आ.व. २०७३/०७४ मा नेपाल राष्ट्र बैंकको निर्देशन नं. ६(१६) बमोजिम खुद मुनाफाको १ प्रतिशतले हुने रकम रु. ४४ लाख ४२ हजार तथा साविकको महालक्ष्मी विकास बैंकबाट स्थानान्तरण भइ आएको रु. २८ लाख ८९ हजार गरि जम्मा रु. ७३ लाख ३१ हजार संस्थागत सामाजिक उत्तरदायित्व कोष वापत नेपाल राष्ट्र बैंकको निर्देशन बमोजिम खर्च गर्ने गरि छुट्याइएको छ ।

केही महत्वपूर्ण सामाजिक योगदानहरू तस्विर सहित निम्नअनुसार छन् :

बैंकले महानगरीय ट्राफिक प्रहरी महाशाखा रामशाहपथ तथा प्रहरी कार्यालय दरबारमार्गको समन्वयमा काठमाडौंको विभिन्न ९ स्थानहरूमा जेब्रा क्रसिङहरूको रङ्ग रोगन गरी सर्वसाधारणलाई सजिलै जेब्राक्रसिङ पहिचान गर्न सहयोग गर्ने उद्देश्यले, जेब्राक्रसिङ मर्मत गरेको छ । ट्राफिक प्रहरीको यस अभियानलाई सहयोग गर्दै महालक्ष्मी विकास बैंक (साविक यती डेभलपमेन्ट बैंक) ले पैदल यात्रुहरूलाई बाटो काट्न सहज बनाईदिने अभिप्रायले जेब्रा क्रसिङहरूको रङ्ग रोगन तथा मर्मत गरीदिने जस्तो प्रसंसनीय कार्य गरेकोमा नायब प्रहरी महानिरीक्षक मिङ्गमार लामाले खुशी व्यक्त गर्दै धन्यवाद व्यक्त गर्नु भयो ।



महालक्ष्मी विकास बैंक (साविक यती डेभलपमेन्ट बैंक) ले “जोडौं एक नाता खोली बैंकमा खाता” भन्ने मुल नारा सहित मिति २०७४ जेष्ठ १६ र १७ गते भक्तपुरको ख्वप कलेजमा र तारकेश्वर वडा नं ९ स्थित मनमैजु माध्यमिक विद्यालयमा वित्तीय साक्षरता कार्यक्रममा आयोजना गर्‍यो । कार्यक्रममा



बैंकिङ्ग र बचतको महत्व, आशुवा प्रणाली, ए.टि.एम. कार्ड को प्रयोग, मोबाईल बैंकिङ्ग तथा अनलाइन बैंकिङ्गको उपयोगिता तथा प्रयोग, जाली नोट चिन्ने प्रविधि आदि बारे जानकारी गराईएको थियो । कार्यक्रममा बैंकले मनमैजु माध्यमिक विद्यालयका जेहेनदार विद्यार्थीहरूलाई शैक्षिक सामग्रीहरू तथा विद्यालयलाई खेलकुद सामग्रीहरू प्रदान गरेको थियो ।



समीक्षा अवधिमा बैंकले देशभर विभिन्न कार्यक्रमहरू गरी समाजलाई योगदान पुऱ्याउने कार्य गरेको छ । केही महत्वपूर्ण सामाजिक योगदानहरू निम्न छन् :

सि.नं	नाम	मिति	कार्यक्रम
१	आबुखैरेनी शाखा	२२ जुन २०१७	Annapurna Lower Secondary School को विद्यार्थीहरूलाई स्कुल ब्याग बितरण गरिएको ।
२	पोखरा शाखा	१४, र १६ सेप्टेम्बर २०१६	यस बैंक र Namaste Fondationको सहकार्यमा करीब १०० जना सर्वसाधारण को स्वास्थ्य परीक्षण गरिएको ।
		२८, अप्रिल २०१७	पोखरामा Financial Literacy Program सम्पन्न गरिएको ।
३	कुमारीपाटी शाखा		महालक्ष्मी स्थान कुमारीपाटी मन्दिरमा सरसफाई कार्यक्रम सम्पन्न गरिएको ।
४	खाडीचौर शाखा	१ अप्रिल २०१६	सिन्धुपाल्चोकको अगेनडाँडामा Financial Literacy Program सम्पन्न गरिएको ।
५	न्युरोड शाखा	२८सेप्टेम्बर२०१६	यस बैंक र दलालची परिवारको सहकार्य मा लगन, न्युरोडमा सरसफाई कार्यक्रम सम्पन्न भएको ।
६	भक्तपुर शाखा	२१ नोभेम्बर २०१६	EYE Camp सञ्चालन गरिएको र सोवाट करिब २०० जना सर्वसाधारण लाभान्वित भएको ।
७	नारायणगढ शाखा	३० मार्च २०१७	यस बैंक र Gaidakot Women Cooperative को सहकार्यमा Financial Literacy Program सम्पन्न गरिएको ।
८	लुम्बिनी शाखा	६ अप्रिल २०१७	शाखा कार्यालय वरिपरिको स्थानमा Dustbin बितरण गरिएको ।
		२ जुन २०१७	बुद्ध जयन्तीको अवसरमा लुम्बिनी आउने सर्वसाधारण एवम् धर्मावलम्बीहरूलाई पिउने पानी र Cold Drinking बितरण गरिएको ।
९	चरीकोट शाखा	४ मे २०१७	दोल्खा भिमेश्वर मन्दिर वरिपरि सरसफाई कार्यक्रम सम्पन्न गरिएको ।
१०	गोंगबु शाखा	१६ जुन २०१७	मनमैजु स्कुल गंगबु, काठमाडौंलाई स्टेशनरी सामान बितरण गरि सहयोग गरिएको ।
११	वीरगंज शाखा	१३ जनवरी २०१७	महुवन स्कुल वीरगंजलाई कपडा तथा स्टेशनरी सामान सहयोग गरेको,
१२	हेटौंडा शाखा	९ सेप्टेम्बर २०१६	मातृभूमि साहित्य समाजले गरेको साहित्यिक सम्मेलनमा स्रष्टाहरूलाई सम्मान स्वरुप यती साहित्य पुरस्कार वितरण गरेको ।
		१४ फेब्रुअरी२०१७	बैंक र नेपाल हार्ट फाउण्डेशनको सहकार्यमा स्वास्थ्य सम्बन्धी ३ थान होर्डिगंबोर्ड सहयोग स्वरुप उपलब्ध गराईएको,
		१३ जनवरी२०१७	भानु हायर सेकेण्डरी स्कुल हेटौंडामा Financial Literacy Program सम्पन्न गरिएको ।

सि.नं	नाम	मिति	कार्यक्रम
१३	कालीमाटी शाखा	१३ अप्रील २०१७	हरितालिका तिज, ऋषि पन्चमीको उपलक्ष्यमा रिषेश्वर मन्दिर, कालीमाटी मा उपस्थित भक्तजनहरुलाई पिउने पानी र free health checkup सम्पन्न गरी सहयोग गरिएको ।
१४	खुरखुरे शाखा	२४ जनवरी २०१७	बैंक र रेडक्स सोसाइटीको सहकार्यमा Blood donation Program कार्यक्रम सम्पन्न गरेको,
१५	महाराजगञ्ज शाखा	७ सेप्टेम्बर २०१६	तिजको उपलक्ष्यमा पशुपतिनाथ मन्दिर विशेष कार्यक्रमका साथै भक्तजनहरुलाई पिउने पानी उपलब्ध गराएको,
		२३ जनवरी २०१७	Thalessemia रोग बाट ग्रसित विरामीको उपचारमा सहयोग पुगोस भन्ने हेतुले बैंक र Nepal Thalessemia Society को सहकार्यमा Society लाई सहयोग प्रदान गरिएको,
१६	मनहरी शाखा	४ अप्रील २०१७	बैंक र Nepal Heart Foundation को सहकार्यमा Health Camp सञ्चालन गरिएकोमा करीब १५० जना सर्वसाधारण लाभान्वित भएको,
१७	निजगढ शाखा	४ अप्रील २०१७	बैंक र ट्राफिक कार्यालयको सहकार्यमा Awareness signage in Highway कार्यक्रम सम्पन्न गरिएको ।
१८	पालुङ्ग शाखा	४ सेप्टेम्बर २०१६	वित्तीय साक्षरता सहितको 1 Day Microfinanace Programme सम्पन्न गरिएको ।

५. सञ्चालक समिति र अन्य समितिहरुका गतिविधि एवं बैंकका भावी योजनाहरू

(क) सञ्चालक समिति

मिति २०७४/३/१५ सम्म ८ सदस्यीय सञ्चालक समिति रहेकोमा साबिक यती डेभलपमेण्ट बैंक लि.मा साबिक महालक्ष्मी विकास बैंक लि.मर्ज भई हाल ६ सदस्यीय एक सञ्चालक समिति रहेको छ । प्रचलित बैंक तथा वित्तीय संस्था सम्बन्धी ऐन र कम्पनी ऐनको परिधिभित्र रही बैंकको नीतिगत निर्णय गर्ने उच्च निकायको भूमिका निर्वाह गर्ने क्रममा बैंकलाई आवश्यक सबै नीति, नियमहरु निर्माण तथा अनुगमनमा सञ्चालक समितिको सक्रिय भूमिका रहेको छ । साथै, यस समितिले बैंकको प्रमुख सूचकाङ्कहरुको अनुगमन गरी व्यवस्थापनलाई आवश्यक निर्देशनहरु जारी गर्ने, बैंकको व्यवसायिक योजना (Business Plan) एवं बजेट स्वीकृत गर्ने, सञ्चालक समितिको बैठकलाई व्यवस्थित गर्न तथा सञ्चालकहरुलाई नियम निर्देशनको दायरामा राख्न सञ्चालक समितिले आफ्नो आचारसंहिता लागू गरिसकेको छ । मर्जर पूर्व सञ्चालक समितिमा श्री राजेश उपाध्याय, श्री अर्जुन प्रसाद शर्मा, श्री राजेश बाबु श्रेष्ठ, श्री अरुणराज सुमार्गी, श्री उत्तम प्रसाद कायस्थ, श्री प्रमोद श्रेष्ठ, श्री श्रीहरि मास्के र श्री रुपेन्द्र पौडेल रहनुभएको थियो । आर्थिक वर्ष २०७३/०७४ मा यस समितिको जम्मा ३६ वटा बैठक (बैठक ३३३ औं देखि ३६८ औं सम्म) बसेको थियो ।

मर्जर पश्चात तदर्थ सञ्चालक समितिमा हाल श्री राजेश उपाध्याय, श्री अरुण राज सुमार्गी, श्री संजय गिरी, श्री राजेश कुमार रौनियार, श्री रुपेन्द्र पौडेल र श्री विरेन्द्र कुमार संघाई रहनु भएको छ ।

(ख) लेखापरीक्षण समिति :

कम्पनी ऐन २०६३ को दफा १६४ तथा ने.रा.बैंकको निर्देशन बमोजिम बैंकको वाट्य लेखापरीक्षक नियुक्तिको लागि सिफारिश गर्ने, बैंकको आन्तरिक लेखापरीक्षणको कार्यक्षेत्र निर्धारण गर्ने, आन्तरिक, वाट्य तथा केन्द्रीय बैंकबाट भएको लेखापरीक्षणको सिलसिलामा प्राप्त भएका कैफियतहरुको समीक्षा गर्ने र बैंकको आन्तरिक लेखापरीक्षण विभागले पेश गरेको आन्तरिक लेखापरीक्षण प्रतिवेदनमा उल्लिखित कैफियतहरु उपर समीक्षा गर्नको लागि आ.व.२०७३/०७४ मा सञ्चालक श्री अरुण राज सुमार्गी अध्यक्ष, सञ्चालक श्री राजेश बाबु श्रेष्ठ सदस्य, र सदस्य सचिवमा बरिष्ठ प्रबन्धक (वित्त) रहनु भएकोमा मर्जर पश्चात मिति २०७४/३/२७ देखि लेखापरीक्षण समितिमा सञ्चालक श्री अरुण राज सुमार्गी संयोजक, सञ्चालक श्री विरेन्द्र कुमार संघाई सदस्य तथा सदस्य सचिवमा आन्तरिक



लेखापरीक्षण विभागको प्रमुख रहनु भएको छ । समीक्षा अवधिमा यस समितिको कूल ७ (सात) वटा बैठकहरु बसेको थियो । लेखापरीक्षण समितिको बैठक वापत संयोजकलाई प्रति बैठक रु. ५,५००/- र सञ्चालक सदस्यलाई प्रति बैठक रु. ४,५००/- दरले प्रदान गर्ने गरिएको छ ।

(ग) कर्मचारी व्यवस्थापन तथा सेवा सुबिधा समिति :

बैंकमा एक कर्मचारी व्यवस्थापन तथा सेवा सुबिधा समिति गठन भई कार्य सम्पादन गर्दै आइरहेको छ । सो समितिको काम कर्तव्य अधिकार सोहि निर्देशनको अनुसूची (१) बमोजिम कर्मचारीहरुको पारिश्रमिक सम्बन्धी अध्ययन तथा विश्लेषण गर्ने, कर्मचारीहरुले सम्पादन गर्नु पर्ने कार्य, लक्ष्य तथा प्रगति मूल्याङ्कनका परिसूचकहरु विकास गरी सो बमोजिम निजहरुको कार्यसम्पादन मूल्याङ्कन प्रणालीको पुनरावलोकन गर्ने, जनशक्ति व्यवस्थापन सम्बन्धी कार्यहरु भर्ना, छनौट, नियुक्ति, पदस्थापना, सरुवा, बहुवा,श्रम सम्बन्धी योजना, नीति तथा मापदण्डहरु तयार गरी सञ्चालक समिति समक्ष सुभावापेश गर्ने र कर्मचारी नीति तथा कार्यरतकर्मचारी संरचनाको समीक्षा गर्ने र Succession Planning तयार गरी कर्मचारीको वृत्ति विकास लगायत सेवा संग सम्बन्धित विषयमा व्यवस्थापनलाई मार्गदर्शन दिनका लागि सञ्चालक समिति समक्ष सिफारिश गर्नका लागि सञ्चालक श्री अर्जुन प्रसाद शर्माको संयोजकत्वमा सञ्चालक श्री रुपेन्द्र पौडेल, मानव संशाधन प्रमुख सदस्य सचिव रहेको समिति रहेकोमा मर्जर पश्चात बनेको महालक्ष्मी विकास बैंक लि.को यस समितिमा सञ्चालक श्री रुपेन्द्र पौडेल संयोजक, प्रमुख कार्यकारी अधिकृत सदस्य, लेखा सम्बन्धी विभागका प्रमुख सदस्य, जनशक्ति विभागका प्रमुख सदस्य सचिव रहनु भएको छ । सो समितिको बैठक वापत संयोजकलाई प्रति बैठक रु. ५,५००/- दरले प्रदान गर्ने गरिएको छ ।

बैंकको कार्य सञ्चालन दक्षतापूर्वक चुस्त रुपमा सम्पन्न गर्न सहज होस् भन्ने अभिप्रायले बैंकको सेवामा योग्य व्यक्ति छनौट गरी नयाँ नियुक्ति एवं पदपूर्ति सम्बन्धी कार्य सम्पादन गर्नको लागि नेपाल राष्ट्र बैंकको निर्देशन बमोजिम व्यवस्थापन तहको पदपूर्ति समिति समेत गठन गरिएको छ ।

(घ) जोखिम व्यवस्थापन समिति:

नेपाल राष्ट्र बैंकको निर्देशन बमोजिम बैंकिङ्ग प्रणालीमा आइपर्ने विभिन्न जोखिमहरुलाई समयमै पहिचान गरी तिनको न्यूनीकरणका गरी उचित व्यवस्थापनसहित राय सुभावा सञ्चालक समितिमा पेशगर्नका लागि सञ्चालक श्री उत्तम प्रसाद कायस्थ संयोजक, जोखिम विभागका प्रमुख सदस्य सचिव रहेको एक जोखिम व्यवस्थापन समिति रहेकोमा मर्जर पश्चात सञ्चालक श्री राजेश कुमार रौनियार संयोजक, सञ्चालन विभागका प्रमुख सदस्य, लेखापरीक्षण समितिका संयोजक पदेन सदस्य, जोखिम विभागका प्रमुख सदस्य सचिव रहेको एक जोखिम समिति रहेको छ । जोखिम न्यूनीकरण गर्ने प्रणालीको विकास एवं सोको प्रभावकारिता आदिका सम्बन्धमा तोकिएको अवधिमा व्यवस्थापनले यससमितिमा प्रतिवेदन पेश गर्ने व्यवस्था समेत मिलाइएको छ । समीक्षा अवधिमा यस समितिको कूल ५ (पाँच) वटा बैठकहरु बसेको थियो । सो समितिको बैठक वापत संयोजकलाई प्रति बैठक रु. ५,५००/- दरले प्रदान गर्ने गरिएको छ ।

सो समितिले बैंकको कामकारवाहीको सिलसिलामा अन्तर्निहित हुने कर्जा जोखिम, बजार जोखिम, सञ्चालन जोखिम, तरलता, पुँजी पर्याप्तता अनुपात लगायतका विभिन्न जोखिमहरुको मापन गर्ने, उक्त जोखिमहरुलाई न्यूनीकरण गर्न व्यवस्थापनलाई मार्गदर्शन तथा निर्देशन दिने कार्य यस समितिबाट भइरहेको छ ।

(ङ) मर्जर/एक्विजिशन समिति

यती डेभलपमेण्ट बैंक लिमिटेड र अन्य बैंक वा वित्तीय संस्था बीच मर्जर वा एक्विजिसन वा रणनीतिक साभेदारी खोज्ने प्रकृया अघि बढाउन साधारण सभाले सञ्चालक समितिलाई अख्तियारी प्रदान गरेको थियो ।

मर्जर/एक्विजिशन समितिले मर्जरको लागि सम्भावित बैंक तथा वित्तीय संस्थाहरुसँग विभिन्न चरणमा औपचारिक / अनौपचारिक छलफल एवं वार्ता गर्ने क्रममा मिति २०७३ साल चैत्र ०१ गते बैंकले साविकको महालक्ष्मी विकास बैंक लिमिटेडसंग मर्जरको लागि लिखित समझदारी Memorandum of Understanding (MOU) गरेको

थियो । साविकको महालक्ष्मी विकास बैंक लिमिटेडसँग मर्जर गर्ने प्रयोजनका लागि भएको लिखित समझदारी अनुरूप दुवै बैंकको प्रतिनिधित्व हुनेगरी सञ्चालक श्री राजेश कुमार रोनिवारजूको संयोजकत्वमा सञ्चालकहरु श्री संजय गिरी, श्री विनोद कुमार अग्रवाल, श्री अर्जुन प्रसाद शर्मा, श्री राजेश बाबु श्रेष्ठ र श्री अरुण राज सुमार्गी रहनुभएको संयुक्त मर्जर समिति गठन भएको थियो ।

(च) सम्पत्ति तथा दायित्व व्यवस्थापन समिति

संस्थाको सम्पत्ति तथा दायित्वको उचित व्यवस्थापन, तरलता व्यवस्थापन, कर्जा तथा निक्षपको ब्याजदर निर्धारण तथा परिवर्तन, विभिन्न लगानी योग्य लगानीको आवश्यक मुल्याङ्कन गरि लगानी गर्ने, GAAP Analysis, गर्ने प्रयोजनार्थ प्रमुख कार्यकारी अधिकृतको अध्यक्षतामा नायब प्रमुख कार्यकारी अधिकृत, सञ्चालक प्रमुख तथा कर्जा विभाग प्रमुख सहितको सम्पत्ति तथा दायित्व व्यवस्थापन समिति (ALCO) रहेको छ । समितिको समीक्षा अवधिमा ११ वटा बैठक बसेको थियो । उक्त बैठक वापत भत्ता दिने गरिएको छैन ।

(छ) भावी कार्यक्रमहरु

भावी कार्यक्रम अन्तर्गत बैंकले महालक्ष्मी फाउन्डेशन खडा गरि सोही फाउन्डेशन मार्फत सामाजिक उत्तरदायित्व कार्यक्रम गर्नेछ । भावी कार्यक्रम अन्तर्गत बैंकले पञ्चवर्षीय रणनीतिक योजना तयार गर्न आवश्यक गृहकार्य गरिरहेको र सोही अनुसार अगाडि बढ्ने योजना बनाएको छ । बैंकले आगामी वर्षमा गर्ने प्रमुख कार्यहरु निम्नानुसार रहेका छन् :

- एक सफल, सबल र उत्कृष्ट बैंकको चिनारी बनाउने ।
- मुख्य शहरी क्षेत्रमा शाखाहरु विस्तार गर्ने ।
- विभिन्न विमा कम्पनीहरूसँग सम्झौता गरि जीवन तथा निर्जीवन विमा सम्बन्धी कामहरु (Bancassurance) गरि सेवाको दायरा विस्तार गरिने छ ।
- आधुनिक बैकिङ्ग सेवा प्रदान गर्दै जाने ।
- अति विश्वासीलो बैंकको रूपमा स्थापित गर्न विशेष जोड दिने ।
- कर्जाको गुणस्तरमा सुधार गर्दै कृषि, उर्जा, पर्यटन लगायतका साना तथा मझौला उद्योगको लगानीमा जोड दिन विभिन्न कर्जा योजनाहरु लागू गर्ने ।
- आन्तरिक नियन्त्रण प्रणालीलाई सुदृढ गर्दै जोखिम न्यूनीकरणमा विशेष ध्यान दिने । जोखिममा आधारित व्यवस्थापकीय निर्णय लिने संस्कारलाई प्रभावकारी रूपमा लागू गर्ने ।

६. लेखापरिक्षकको नियुक्ति

बैंकको पन्ध्रौं वार्षिक साधारण सभाबाट नियुक्त लेखापरिक्षक श्री एस. आर. पाण्डे एण्ड कम्पनीले लगातार दुई पटकसम्म लेखापरिक्षण सम्पन्न गरिसकेको हुँदा कम्पनी ऐन २०६३ को दफा १११ तथा बैंक तथा वित्तीय संस्था सम्बन्धि ऐन २०७३ को दफा ६३ बमोजिम नियमानुसार श्री एस. आर. पाण्डे एण्ड कम्पनी पुनः यस बैंकको आर्थिक वर्ष २०७४/०७५ को लेखापरीक्षण गर्न योग्य भएकाले लेखापरीक्षण समितिले सिफारिस गरे बमोजिम लेखापरीक्षण शूलक रु. ७५०,०००/- तथा काठमाडौं उपत्यका बाहिर भ्रमण गर्दा लाग्ने यथार्थ दिनको प्रति व्यक्ति रु. ३,५००/- र काठमाडौं उपत्यका भित्रका शाखाहरुमा भ्रमण गर्दा अडिट पार्टनरलाई रु.५००/- तथा अडिट स्टाफको लागि रु. ३००/- का दरले उपलब्ध गराउने गरी लेखापरीक्षक नियुक्त गर्न सभामा पेश गरिएको छ ।

७. लेखापरीक्षण प्रतिवेदनमा उल्लेखित कैफियत र सो उपर सञ्चालक समितिको प्रतिक्रिया

लेखापरीक्षण प्रतिवेदनमा नियमित व्यावसायीक कारोबारमा देखिएका सामान्य विषयहरुमा दिइएका सुझावहरु वाहेक उल्लेख्य कैफियतहरु रहेका छैनन् । लेखापरीक्षकबाट प्राप्त सुझावहरु अनुरूप सुधार गर्न सञ्चालक समिति सदैव क्रियाशील र प्रतिबद्ध रहेको छ ।

२०७४ आषाढ मसान्तको वासलात, आ.व. २०७३/७४ को नाफा-नोक्सान हिसाब, नाफा नोक्सान बाँडफाँड हिसाब,



नगद प्रवाह विवरण, सम्बन्धित अनुसूचीहरू र लेखापरीक्षकको प्रतिवेदन यसै प्रतिवेदनको अंगको रूपमा राखिएको छ ।

ट. नाफा नोक्सान बाडफाँड

गत वर्ष सम्मको साविकको यती डेभलपमेण्ट बैंक लिमिटेडको सञ्चित नोक्सान रु.३९५,३८०,९८७/- यस वर्षको खुद मुनाफा रु.४४४,२४६,०९४/- र महालक्ष्मी विकास बैंक लिमिटेडबाट प्राप्त सञ्चित मुनाफा रु.१८८,४९३,४४४/- गरी जम्मा रु.६३२,७३९,५३८/- मध्ये बैंक तथा वित्तीय संस्थासम्बन्धी ऐन, २०७३ को दफा ४४ बमोजिम खुद नाफाको २० प्रतिशत अर्थात् रु.८८,८४९,२९९/- साधारण जगेडा कोषमा सारिएको छ र नेपाल राष्ट्र बैंकको निर्देशन अनुसार लगानी समायोजन कोषमा रु.१,१८९,६४१/-, बैंक तथा वित्तीय संस्था सम्बन्धी ऐन, २०७३ को दफा ४५ बमोजिम विदेशी मुद्राको विनिमय दरमा परिवर्तन भएको कारणबाट आर्जन भएको पूनर्मुल्याङ्कन मुनाफाको २५ प्रतिशत सटही घटबढ कोषमा रु. २७,३०५/-, स्थगन कर जगेडा कोषबाट रु.११२,५९६,७६२/-प्राप्त भएको छ र कर्मचारी दक्षता अभिवृद्धि कोषमा रु.९५९,३७५/- र संस्थागत सामाजिक उत्तरदायित्व कोषमा समीक्षा वर्षको खुद नाफाको १ प्रतिशतले हुन आउने रकम रु.४,४४२,४६१/- सारी बाकी रहेको रकमबाट ९ प्रतिशत अर्थात् रु.२३७,०४१,७७०/- (अक्षरेपी तेइस करोड सत्तरी लाख एकचालीस हजार सात सय सत्तरी मात्र) बराबरको नगद लाभांश दिने प्रस्ताव गरिएको छ त्यसपछि बाकी हुने रकम रु.१७,४४५,५४२/- सञ्चित मुनाफा शीर्षक अन्तर्गत वासलातमा सार्ने प्रस्ताव गरिएको छ ।

साथै, साविक महालक्ष्मी विकास बैंकबाट बैंक तथा वित्तीय संस्था सम्बन्धी ऐन, २०७३ को दफा ४४ बमोजिम खुद नाफाको २० प्रतिशत अर्थात् रु.३४२,८७६,०९८/- साधारण जगेडा कोषमा सारिएको छ नेपाल राष्ट्र बैंकको निर्देशन अनुसार लगानी समायोजन कोषमा रु.१,०३८,२४९/- स्थगन कर जगेडा कोषमा रु.३५,८३९,८०३/- र संस्थागत सामाजिक उत्तरदायित्व कोषमा समीक्षा वर्षको खुद नाफाको १ प्रतिशतले हुन आउने रकम रु.२,८८८,८९३/- सारी आषाढ मसान्तको वासलातमा जगेडा तथा कोषमा प्रस्तुत गरिएको छ ।

ड. लाभांश बाँडफाँड गर्न सिफारिस गरिएको रकम :

गत वर्ष सम्मको साविकको यती डेभलपमेण्ट बैंक लिमिटेडको सञ्चित नोक्सान रु.३९५,३८०,९८७/- आर्थिक वर्ष २०७३/०७४ को खुद मुनाफा रु.४४४,२४६,०९४/- र महालक्ष्मी विकास बैंक लिमिटेडबाट प्राप्त सञ्चित मुनाफा रु.१८८,४९३,४४४/- गरी जम्मा रु.६३२,७३९,५३८/- मध्येबाट जम्मा रु.२३७,०४१,७७०/- (अक्षरेपी तेइस करोड सत्तरी लाख एकचालीस हजार सात सय सत्तरी मात्र) अर्थात् बैंकको मिति २०७४ असार मसान्तमा कायम चुक्ता पुँजी रु.२,६३३,७९७,४४४/- (अक्षरेपी रु. दुइ अर्ब त्रिसठ्ठी करोड सैंतीस लाख सन्तानब्वे हजार चार सय चौवालिस मात्र) को ९ प्रतिशत नगद लाभांश (अर्थात् रु. २३,७०,४१,७७०/- अक्षरेपी तेइस करोड सत्तरी लाख एकचालीस हजार सात सय सत्तरी मात्र) वितरण गर्ने प्रस्ताव गरिएको छ । त्यसैगरी आयकर ऐन २०५८ को दफा ४७(क) बमोजिम गाभिई निःसर्ग भएको निकायले गाभिएको मितिले दुई वर्ष भित्र गाभिएको अवस्थामा कायम रहेको शेयरधनीलाई वितरण गरेको लाभांशमा कर नलाग्ने हुनाले लाभांश करको लागि रकम छुट्टाइएको छैन । सो नियम बमोजिम २०७३/०३/१७ गते सम्म शेयर खरिद गरेका शेयरधनीहरूलाई लाभांशमा कर लाग्ने छैन भने त्यसपछि शेयर खरिद गरेका शेयर धनीहरूलाई लाभांश कर लाग्नेछ ।

धन्यवाद ज्ञापन

आदरणीय शेयरधनी महानुभावहरू, साविकको महालक्ष्मी विकास बैंकसँगको मर्जरसँगै बैंकको पुँजीमा उल्लेख्य मात्रामा वृद्धि भए अनुरूप बैंकको कार्यक्षेत्र व्यवसायीक क्षमतामा समेत अभिवृद्धि भई नेपालको वित्तीय क्षेत्रको एक जिम्मेवार प्रतिस्पर्धी बैंकको रूपमा पहिचान बनाउन सफल हुने कुरामा विश्वास लिएका छौं । मर्जर पश्चात बैंकलाई विपन्न वर्ग कर्जा, कृषि एवं उत्पादनशिल क्षेत्रमा प्रत्यक्षरूपमा कर्जा प्रवाह गर्ने अवसर प्राप्त भएको तथा साना तथा मझौला कर्जाको पोर्टफोलियो उल्लेख्य मात्रामा वृद्धिभएको अवस्था रहेको छ । बैंकको हालसम्मको प्रगतिका लागि प्रत्यक्ष वा अप्रत्यक्ष रूपले आ-आफ्नो क्षेत्रबाट निरन्तर सहयोग, सुझाव, सद्भाव तथा मार्गदर्शन प्रदान गर्नु हुने सम्पूर्ण

शेयरधनी महानुभावहरू, नेपाल राष्ट्र बैंक, कम्पनी रजिष्ट्रारको कार्यालय, नेपाल धितोपत्र बोर्ड, नेपाल, नेपाल स्टक एक्सचेन्ज लिमिटेड, सिडिएस एण्ड क्लियरिङ लिमिटेड लगायतका नियमनकारी निकायहरू, आदरणीय ग्राहकवर्ग एवम् समस्त सरोकारवालाहरू प्रति बैंकको सञ्चालक समिति हार्दिक कृतज्ञता सहित धन्यवाद व्यक्त गर्दछ। साथै बैंकको गतिविधिहरूलाई सकारात्मक रूपमा जनसमक्ष पुऱ्याई दिने संचार जगत र प्रत्यक्ष अप्रत्यक्ष रूपमा बैंकलाई सहयोग पुऱ्याउने सम्पूर्ण शुभेच्छुकहरू प्रति हार्दिक आभार व्यक्त गर्नुका साथै बैंकको सफलताको लागि अथक परिश्रम गर्ने व्यवस्थापन तथा कर्मचारीहरूलाई धन्यवाद ज्ञापन गर्दछौं।

अन्त्यमा, आगामी दिनहरूमा पनि यहाँहरू सबैबाट सहयोग तथा सद्भाव पाउने अपेक्षा राखेका छौं।
धन्यवाद।

सञ्चालक समितिको तर्फबाट
राजेश उपाध्याय
अध्यक्ष





प्रमुख कार्यकारी अधिकृतको मन्तव्य

आर्थिक वर्ष २०७३/०७४ मा हामीले दीर्घकालीन रूपमा वित्तीय उपलब्धि हासिल गर्न महत्वपूर्ण रणनीतिक कदम चाल्यौं। नेपालका विकास बैंकहरू मध्ये पुँजी, निक्षेप, शाखा संख्या आदिका आधारमा सबैभन्दा ठूलो विकास बैंक हुनको लागि प्रस्तुत आर्थिक वर्षको अन्ततिर महालक्ष्मी विकास बैंक लि. र यती डेभलपमेन्ट बैंक लि. बिच एक आपसमा गाभ्ने गाभिने कार्य सफलतापूर्वक सम्पन्न गर्नुभयो। संस्थाहरू गाभिएपछि देखिने प्रभावहरूलाई सकारात्मक बनाउन कर्मचारीहरूको क्षमता अभिवृद्धि गर्ने, ग्राहकहरूलाई प्रदान गरिने सेवामा वृद्धि गर्ने तथा संस्थाको साखलाई मजबुत बनाउन आवश्यक कदमहरू चाल्दैछौं। ग्राहकहरूको सन्तुष्टिले नै संस्थाको दीर्घकालीन व्यवसाय विस्तार गर्न सकिने भएकाले ग्राहकहरूलाई उच्चस्तरको सेवाको अनुभूति गर्न आवश्यक कार्यहरू निरन्तर गर्दैजाने योजना रहेको छ।



समीक्षा वर्षमा बैंक तथा वित्तीय संस्थाहरूको निक्षेप र कर्जाको वृद्धिदरमा अधिल्लो वर्षको तुलनामा केहि कमी आएको छ। त्यस्तै विप्रेषण आप्रवाहमापनि अधिल्लो वर्षको तुलनामा कमी भएको छ। नेपाल राष्ट्र बैंकले बैंक तथा वित्तीय संस्थाहरूको चुक्तापुँजीमा गरिएको वृद्धिले बैंक तथा वित्तीय संस्थाहरूको पुँजीको आधार बलियो हुनेभएपनि सोही अनुपातमा व्यवसाय वृद्धि गरी सोको उचित व्यवस्थापन गर्न चुनौतीपूर्ण रहेको छ। संस्थागत सुशासन कायम गरि व्यवसायका असल मान्यताहरूलाई अङ्गीकार गर्दै एउटा सफल र सबल संस्था बनाउन नेतृत्वदायी क्षमता प्रस्तुत गर्न सक्षम हुनुपर्दछ, भन्ने मेरो विश्वास रहेको छ। संस्थाको प्रगतिका लागि जोखिम तथा मुनाफा बिच उचित सन्तुलन कायम राख्न र सधैं निष्ठापूर्ण र सम्मानजनक व्यवहार गर्न जरुरी हुन्छ, भन्ने हाम्रो विश्वास रहेको छ।

चालु आर्थिक वर्षको अर्ध-वार्षिक समीक्षालाई हेर्दा पर्यटक आगमनमा वृद्धि, विद्युत आपूर्तिमा निरन्तरता, शान्तिपूर्ण रूपमा सम्पन्न भएका चुनावका कारण आर्थिक गतिविधि गतिशील रहने अपेक्षा गरिएको छ। अर्कोतर्फ बढ्दो चालु खाता घाटा र बैंकहरूको साधन परिचालनमा देखिएको असन्तुलनका कारण समग्र आर्थिक एवम् वित्तीय स्थायित्व कायम गर्ने कार्य चुनौतीपूर्ण हुने देखिएको छ। हाल वित्तीय क्षेत्रमा देखिएका चुनौतीहरूका बावजूद पनि आधुनिक बैंकिङ सुविधाहरू उपलब्ध गराउन, बैंकिङ सेवामा पहुँच वृद्धि गर्न, लगानीकर्तालाई उचित प्रतिफल दिन तथा समग्र सरोकारवालाहरूको हित संरक्षण गर्दै एउटा सबल, सक्षम र सुदृढ संस्थाको रूपमा अघि बढाउने बाटोमा अग्रसर भईरहने छौं।

अन्त्यमा, सम्पूर्ण ग्राहकवर्गहरू, नियामक निकायहरू तथा शेयरधनीहरूमा उहाँहरूले निरन्तर पुऱ्याउनु भएको अमूल्य सहयोगको लागि हार्दिक धन्यवाद व्यक्त गर्दै सञ्चालक समितिबाट निरन्तर रूपमा प्राप्त मार्गदर्शन र हामी प्रतिको विश्वासका लागि तथा मेरा सम्पूर्ण सहकर्मीहरूले पुऱ्याउनु भएको योगदान प्रति हार्दिक धन्यवाद ज्ञापन गर्दछु।

कृष्णराज लामिछाने
प्रमुख कार्यकारी अधिकृत

धितोपत्र दर्ता तथा निष्काशन नियमावली २०७३ को नियम २६ (२)

सँग सम्बन्धित थप विवरणहरूः

१. सञ्चालक समितिको प्रतिवेदन
यसै वार्षिक प्रतिवेदनमा संलग्न गरिएको ।
२. लेखापरीक्षकको प्रतिवेदन
यसै वार्षिक प्रतिवेदनमा संलग्न गरिएको ।
३. लेखापरीक्षण भएको वित्तीय विवरण
यसै वार्षिक प्रतिवेदनमा संलग्न गरिएको ।
४. कानूनी कारवाही सम्बन्धी विवरण :
 - (क) त्रैमासिक अवधिमा संगठित संस्थाले वा संस्थाको विरुद्ध कुनै मुद्दा दायर भएको भए :
व्यावसायिक कारोवारको सिलसिलामा दायर भएका मुद्दा बाहेक अन्य कुनै उल्लेखनीय मुद्दा नरहेको ।
 - (ख) संगठित संस्थाको संस्थापक वा संचालकले वा संस्थापक वा संचालकको विरुद्ध प्रचलित नियमको अवज्ञा वा फौजदारी अपराध गरेको सम्बन्धमा कुनै मुद्दा दायर गरेको वा भएको भएः
प्रतिवेदन अवधिमा यस सम्बन्धमा कम्पनीलाई कुनै सूचना तथा जानकारी प्राप्त नभएको ।
 - (ग) कुनै संस्थापक वा संचालक विरुद्ध आर्थिक अपराध गरेको सम्बन्धमा कुनै मुद्दा दायर भएको भए :
यस सम्बन्धमा कम्पनीलाई कुनै जानकारी प्राप्त नभएको ।
५. वित्तीय संस्थाको शेयर कारोवार सम्बन्धी विश्लेषण
 - (क) धितोपत्र बजारमा भएको संगठित संस्थाको शेयरको कारोवार सम्बन्धमा व्यवस्थापनको धारणा :
नेपाल धितोपत्र बोर्ड र नेपाल स्टक एक्सचेन्जको सुपरिवेक्षणमा सञ्चालित सेयर कारोवारको मूल्य माग र आपूर्तिको सिद्धान्तआधारित हुने भएकोले यस सम्बन्धमा कम्पनीको कुनै धारणा नरहेको ।
 - (ख) गत बर्षको प्रत्येक त्रैमासिक अवधिमा बैंकको शेयरको अधिकतम, न्यूनतम र अन्तिम मूल्यका साथै कुल कारोवार शेयर सङ्ख्या तथा कारोवार सङ्ख्या :
आ.व ०७३/०७४ मा कम्पनीको शेयरको अधिकतम, न्यूनतम, अन्तिम मूल्य, कारोवार भएको कुल दिन तथा कारोवार सङ्ख्याको विवरण देहाय बमोजिम रहेको छ । (नेपाल स्टक एक्सचेन्ज लिमिटेडको वेबसाईट www.nepalstock.com अनुसार) २०७३/११/३० मा साविक महालक्ष्मी विकास बैंक र यती डेभलपमेण्ट बैंक लि. मर्ज गर्ने सम्झौता भए अनुसार रोक्का रहेको शेयर २०७४ श्रावण पछाडि रोक्का फुकुवा भएकाले सोही अनुसारको विवरण उल्लेख भएको छ ।

विवरण	२०७४ आषाढ मसान्त
अधिकतम मूल्य	२४५
न्यूनतम मूल्य	२२४
अन्तिम मूल्य	२१९
कुल कारोवार भएको शेयर संख्या	२८२
कुल कारोवार दिन	१९



६. समस्या र चुनौती

(क) आन्तरिक समस्या तथा चुनौती :

- कारोबार तथा शाखाहरू वृद्धि सँगसँगै सञ्चालन जोखिम व्यवस्थापन चुनौतिपूर्ण हुनु,
- शाखा विस्तार तथा नयाँ सेवा शुरु गर्नको लागि आवश्यक दक्ष जनशक्तिको अभाव,
- बैंकबाट प्रदान गरिने दीर्घकालीन, मध्यकालीन, चालु पुँजी जस्ता कोषमा आधारित कर्जा तथा गैह्रकोषीय सेवाहरू उपलब्ध गराउनु हुन सक्ने सम्भावित जोखिमहरू,
- बढ्दो सञ्चालन लागत र जनशक्ति व्यवस्थापन,
- निक्षेप तथा कर्जा लगानी व्याज दरमा हुने परिवर्तनबाट असर पर्ने जोखिमहरू,
- समयमा कर्जा असुली नभै उत्पन्न हुने आर्थिक जोखिमहरू,
- Banking Software मा प्राविधिक गडबडीले हुन सक्ने समस्या एवम् जोखिम,

(ख) बाह्य समस्या तथा चुनौती :

- नेपाल राष्ट्र बैंक तथा नेपाल सरकारले जारी गर्ने नीति, निर्देशन तथा कानूनहरूमा हुने परिवर्तनले उत्पन्न हुन सक्ने सम्भावित जोखिमबाट हुने चुनौती,
- सीमित लगानी क्षेत्रमा भएको प्रतिस्पर्धा,
- लगानी मैत्री वातावरणको अभाव,
- देशको आर्थिक अवस्थामा आउने उतारचढावबाट उत्पन्न हुन सक्ने जोखिमबाट हुने चुनौती,
- विश्वव्यापी आर्थिक गतिविधिमा सुस्तता, कूल ग्रहस्थ उत्पादनको ठूलो हिस्सा ओगटेको रेमिट्यान्सको घट्दो अवस्थाले गर्दा बस्तुहरूको उपभोगमा सङ्कुचन आउने अवस्थाले कर्जा प्रवाहमा अस्थिर र निक्षेपमा समेत प्रभाव,
- बैंकिङ्ग क्षेत्रमा समय समयमा हुने तरलताको समस्या, कर्जा लगानीका अवसरहरू घट्दै जानु तथा बढ्दो जोखिमको अवस्था,

(ग) समस्या तथा चुनौती समाधान गर्न व्यवस्थापनले अवलम्बन गरेको रणनीति :

- कम लागतको निक्षेप र बृहद सञ्जाल मार्फत व्यापार व्यवसाय वृद्धि गर्ने उद्देश्यले गरिएको शाखा विस्तार अभियान,
- रेमिट्यान्स प्रवर्द्धन,
- कर्जा लगानी प्रदान गर्दा विस्तृत अध्ययन गर्ने गरिएको,
- बैंकको नीति नियम तथा आन्तरिक नियन्त्रण प्रणाली चुस्त दुरुस्त राखिएको,
- भविष्यमा हुन सक्ने जोखिमबाट बच्न कर्मचारीहरूलाई आवश्यक तालिम दिने गरिएको
- कम्पनीको Banking Software मा हुन सक्ने प्राविधिक गडबडीबाट बच्न आवश्यक Back-up राख्ने गरिएको,
- कर्जा तथा सापट र लगानी खराब भई हुन सक्ने जोखिमबाट बच्नका लागि आवश्यक जोखिम कोषको व्यवस्था गरिएको,
- लगानीका नयाँ स्रोतहरू पहिचान गर्ने र बजारको अवस्था अनुसार ब्याजदर अन्तर कायम गर्ने,
- जोखिम व्यवस्थापनमा सुदृढीकरण तथा लगानी व्यवस्थापन गर्ने,
- चालु सेवाहरूका साथै नयाँ तथा आकर्षक सेवाहरूको सुरुवात गर्ने,
- त्यसका लागि अल्पकालीन एवम् दीर्घकालीन रणनीति तथा कर्जा लगानीको सुरक्षित क्षेत्र पहिचान गरी कर्जा लगानी तथा न्यून ब्याजदरमा निक्षेप परिचालन गर्नु,
- सम्पत्ति तथा दायित्वको उचित व्यवस्थापन,
- सञ्चालन खर्चको नियमित अनुगमन एवम् विश्लेषण गर्ने गरिएको,
- नयाँ बैंक तथा वित्तीय संस्थाहरूको शाखा विस्तार सँगै दक्ष जनशक्तिको अभाव देखापरेको परिप्रेक्ष्यमा बैंकबाट त्यस्ता दक्ष तथा योग्य कर्मचारीहरूको वहिर्गमनलाई रोक्न आवश्यक नीति तर्जुमा गरिनेछ ।

७. संस्थागत सुशासन

- ने.रा.बैंक तथा अन्य नियमन निकायबाट जारी गरिएको निर्देशन, परिपत्रको पुर्ण परिपालना गर्ने गरिएको,
- कम्पनीको आन्तरिक नियन्त्रण प्रणालीलाई व्यवस्थित गर्न आन्तरिक लेखापरीक्षक नियुक्त गर्नुको साथै लेखापरीक्षण विभागलाई समेत गठन गरिएको,
- कम्पनीको आवश्यकताअनुसार विभिन्न समितिहरू गठन गरिएको,
- सञ्चालक समितिको बैठक र विभिन्न समितिहरूको बैठक, व्यवस्थापन समितिको बैठक नियमित रूपमा हुने गरेको,
- कम्पनीमा संस्थागत सुशासन कायम राख्न सञ्चालक समिति तथा व्यवस्थापन कटिबद्ध रहेको,
- सम्पत्ति तथा दायित्व र जोखिम व्यवस्थापनलाई कडाइका साथ पालना गर्ने गरिएको,

८. धितोपत्र निष्काशन निर्देशिका २०६५ को दफा २८ अनुसार विवरणपत्रमा प्रक्षेपण गरिएका विवरणहरू मध्ये बीस प्रतिशत वा सो भन्दा बढीले फरक परेका विवरणहरू :
यसै प्रतिवेदनमा संलग्न रहेको ।

९. नियम २६ को उपनियम (५) संग सम्बन्धित विशेष घटना वा परिस्थिति सम्बन्धी विवरण
यस प्रकारको विशेष घटना वा परिस्थिति नभएको ।



कम्पनी ऐन २०६३ को दफा १०८ उपदफा ४ बमोजिमको अतिरिक्त विवरण

१. **विगत वर्षको कारोबारको सिंहावलोकन :**
सञ्चालक समितिको प्रतिवेदनमा विस्तृत रूपमा उल्लेख गरिएको छ ।
२. **राष्ट्रिय तथा अन्तर्राष्ट्रिय परिस्थितिबाट कम्पनीको कारोबारलाई कुनै असर परेको भए सो असर**
सन् २०१६ मा विश्व अर्थतन्त्र ३.१ प्रतिशतले वृद्धि भएकोमा सन् २०१७ मा ३.५ प्रतिशतले वृद्धि हुने अन्तर्राष्ट्रिय मुद्राकोषको प्रक्षेपण छ । विश्व आर्थिक वृद्धिदरमा आएको सुधारबाट नेपाल लगायतका अल्पविकसित मलुकहरुमा सकारात्मक प्रभाव पर्ने देखिन्छ । आर्थिक वर्ष २०७३/७४ मा देशको कुल गार्हस्थ्य उत्पादन वृद्धिदर उत्पादकको मूल्यमा अघिल्लो वर्षको ०.४ प्रतिशतको तुलनामा ७.५ प्रतिशत रहेको छ । त्यसैगरी, आधारभूत मूल्यमा कुल गार्हस्थ्य उत्पादन वृद्धिदर अघिल्लो वर्षको ०.०१ प्रतिशतको तुलनामा ६.९ प्रतिशत रहेको अनुमान छ । त्यसैगरी समीक्षा वर्षमा सेवा क्षेत्रको उत्पादन ६.९ प्रतिशतले बढेको अनुमान छ । अघिल्लो वर्ष यो क्षेत्र २.१ प्रतिशतले वृद्धि भएको थियो । पर्यटक आगमनमा वृद्धि र व्यापार एवम् संचार क्षेत्रको विस्तारका कारण सेवा क्षेत्रको वृद्धिदर बढेको हो । समीक्षा अवधिमा भएको देशको समग्र वित्तीय विस्तारसंगै यस बैंकको कार्यसम्पादन समेत सन्तोषजनक रहेको छ र बैंकले अपेक्षित मुनाफा हाँसल गर्न सफल भएको छ ।
३. **प्रतिवेदन तयार भएको मितिसम्म चालू वर्षको उपलब्धि र भविष्यमा गर्नु पर्ने कुराको सम्बन्धमा सञ्चालक समितिको धारणा :**
सञ्चालक समितिको प्रतिवेदनमा विस्तृत रूपमा उल्लेख गरिएको छ ।
४. **कम्पनीको औद्योगिक वा व्यावसायिक सम्बन्ध :**
कम्पनीले आफ्नो कारोवारसँग सम्बन्धित ग्राहकहरु, व्यावसायिक एवं औद्योगिक प्रतिष्ठान, सङ्घ संस्थाहरु तथा विभिन्न निकायहरूसँग सुमधुर तथा व्यावसायिक सम्बन्ध कायम गर्दै आएको छ । कम्पनीको औद्योगिक, व्यावसायिक एवं सामाजिक सम्बन्धहरू आगामी दिनमा अझै विस्तार गर्दै लाने र यसलाई आफ्नो हित प्रवर्द्धन र कारोवार विस्तार को लागि समेत उपयोग गरिनेछ ।
५. **सञ्चालक समितिमा भएको हेरफेर र सोको कारण सञ्चालक :**
यस सम्बन्धमा सञ्चालक समितिको प्रतिवेदनमा उल्लेख गरिएको छ ।
६. **कारोबारलाई असर पार्ने मुख्य कुराहरू :**
यस सम्बन्धमा सञ्चालक समितिको प्रतिवेदनमा उल्लेख गरिएको छ ।
७. **लेखापरीक्षण प्रतिवेदनमा कुनै कैफियत उल्लेख भएको भए सो उपर सञ्चालक समितिको प्रतिक्रिया**
यस सम्बन्धमा सञ्चालक समितिको प्रतिवेदनमा उल्लेख गरिएको छ । बैंकको आ.व. २०७३/७४ को वित्तीय विवरण नेपाल राष्ट्र बैंकबाट मिति २०७४/१२/१२ मा स्वीकृत हुँदा दिइएको निर्देशन यसै प्रतिवेदनको पछिल्लो पृष्ठमा समावेश गरिएको छ ।
८. **लाभांश बाँडफाँड गर्न सिफारिस गरिएको रकम :**
यस सम्बन्धमा सञ्चालक समितिको प्रतिवेदनमा उल्लेख गरिएको छ ।
९. **सेयर जफत भएको भए जफत भएको शेयर संख्या, त्यस्तो शेयरको अङ्कित मूल्य, त्यस्तो सेयर जफत हुनुभन्दा अगावै सो बापत कम्पनीले प्राप्त गरेको जम्मा रकम र त्यस्तो सेयर जफत भएपछि सो सेयर बिक्री गरी कम्पनीले प्राप्त गरेको**

रकम तथा जफत भएको सेयरबापत रकम फिर्ता गरेको भए सोको विवरण :
प्रतिवेदनको अवधिमा शेयर जफत गरिएको छैन ।

१०. विगत आर्थिक वर्षमा कम्पनी र यसको सहायक कम्पनीको कारोबारको प्रगति र सो आर्थिक वर्षको अन्तमा रहेको स्थितिको पुनरावलोकन :
कम्पनीले गरेको प्रगतिका बारेमा यसै प्रतिवेदनको विभिन्न बुँदाहरूमा प्रस्तुत गरिसकेका छौं । कम्पनीको कुनै पनि सहायक कम्पनी रहेको छैन ।

११. कम्पनी तथा त्यसको सहायक कम्पनीले आर्थिक वर्षमा सम्पन्न गरेको प्रमुख कारोबारहरू र सो अवधिमा कम्पनीको कारोबारमा आएको कुनै महत्वपूर्ण परिवर्तन :
आ.व २०७३/०७४ को अन्तमा साविक महालक्ष्मी विकास बैंक लि. साविक यती डेभलपमेण्ट बैंक लि.मा मर्ज भएपछि बनेको महालक्ष्मी विकास बैंक लि. ले सम्पन्न गरेको प्रमुख कारोबार र कारोबारमा आएको परिवर्तन संलग्न वासलात, नाफानोक्सान हिसाब, नगद प्रवाह विवरण तथा लेखा सम्बन्धी विवरणले प्रष्ट पार्दछन् ।

१२. विगत आर्थिक वर्षमा कम्पनीको आधारभूत सेयरधनीहरूले कम्पनीलाई उपलब्ध गराएको जानकारी :
यस्तो कुनै जानकारी प्राप्त नभएको साथै आधारभूत सेयरधनीहरूको विवरण पछाडि पृष्ठमा उल्लेख गरिएको छ ।

१३. विगत आर्थिक वर्षमा कम्पनीका सञ्चालक तथा पदाधिकारीहरूले लिएको सेयरको स्वामित्वको विवरण र कम्पनीको सेयर कारोबारमा निजहरू संलग्न रहेको भए सो सम्बन्धमा निजहरूबाट कम्पनीले प्राप्त गरेको जानकारी :
सञ्चालकहरूले लिएको सेयर स्वामित्वको विवरण निम्न बमोजिम रहेको छ । सेयर कारोबारमा सञ्चालक तथा व्यवस्थापन संलग्न छैनन् । कर्मचारीहरूलाई छुट्टाइएको सेयर बाहेक पदाधिकारीले यस कम्पनीको सेयर लिएका छैनन् ।
रु. हजारमा

क्र.सं	सुविधा	प्रमुख कार्यकारी अधिकृत (साविक महालक्ष्मी विकास बैंक)	प्रमुख कार्यकारी अधिकृत (साविक यती डेभलपमेण्ट बैंक)	व्यवस्थापनका अन्य पदाधिकारीहरू
१	तलब	३,५७०	१,९२८.५०	१८,४९१.०९
२	भत्ता	१,६७७	१,०१९.३५	११,४२९.११
३	दर्शै भत्ता	३१५	१७५	१,९३८.४९
जम्मा : तलब तथा भत्ता		५,५६२	३,१२२.८५	३१,८५८.६९

१४. विगत आर्थिक वर्षमा कम्पनीसँग सम्बन्धित सम्भौताहरूमा कुनै सञ्चालक तथा निजको नजिकको नातेदारको व्यक्तिगत स्वार्थको बारेमा उपलब्ध गराइएको जानकारीको व्यहोरा :
यस्तो कुनै कारोबारका बारेमा जानकारी प्राप्त नभएको ।

१५. कम्पनीले आफ्नो शेयर आफैले खरिद गरेको भए त्यसरी आफ्नो शेयर खरिद गर्नुको कारण, त्यस्तो शेयरको सङ्ख्या र अङ्कित मूल्य तथा त्यसरी शेयर खरिद गरेबापत कम्पनीले भुक्तानी गरेको रकम :
कम्पनीले आफ्नो सेयर आफैले खरिद गरेको छैन ।

१६. आन्तरिक नियन्त्रण प्रणाली भए वा नभएको र भएको भए सोको विस्तृत विवरण
यस सम्बन्धमा सञ्चालक समितिको प्रतिवेदनमा विस्तृत विवरण उल्लेख गरिएको छ ।

१७. विगत आर्थिक वर्षको कुल व्यवस्थापन खर्चको विवरण :
बैंकको समीक्षा अवधिको व्यवस्थापन खर्चहरूको विवरण देहाय बमोजिम रहेको छ :



रकम रु हजारमा

क्र.सं.	आर्थिक वर्ष	कर्मचारी खर्च	अन्य सञ्चालन खर्च
१.	२०७३/०७४	१११,१०१.६२	१४१,४३२.५७

बैंकको कुल व्यवस्थापन खर्चको विस्तृत विवरण बैंकको आर्थिक विवरणको अनुसूची ४.२३ र ४.२४ मा उल्लेख गरिएको छ ।

१८. लेखापरीक्षण समितिका सदस्यहरूको नामावली, निजहरूले प्राप्त गरेको पारिश्रमिक, भत्ता तथा सुविधा, सो समितिले गरेको काम कारबाहीको विवरण र सो समितिले कुनै सुझाव दिएको भए सोको विवरण:-

आ.व २०७३/०७४ मा मर्जर अघि सञ्चालक श्री अरुण राज सुमार्गी संयोजक, सञ्चालक श्री राजेश बाबु श्रेष्ठ सदस्य तथा बरिष्ठ प्रबन्धक (वित्त) सदस्य सचिव रहनु भएको लेखापरीक्षण समिति रहेकोमा मर्जर पश्चात उक्त समिति पुनर्गठन भइ देहाय बमोजिमका पदाधिकारी रहेको समिति क्रियाशील रहेको छ ।

सञ्चालक श्री अरुण राज सुमार्गी	संयोजक
सञ्चालक श्री विरेन्द्र कुमार संघाई	सदस्य
आन्तरीक लेखापरीक्षण विभाग प्रमुख	सदस्य सचिव

पारिश्रमिक : समितिको संयोजकलाई रु. ५,५००/- र सदस्यलाई रु. ४,५००/- भत्ता मात्र प्रदान गरिएको र सो बाहेक अन्य कुनै पनि सुविधा प्रदान गरिएको छैन । आन्तरिक लेखापरीक्षणको कार्य गर्ने सदस्य सचिवलाई भत्ता तथा कुनै सुविधा प्रदान गरिएको छैन ।

सुझाव: समितिले बैंकको वित्तीय स्थिति, आन्तरिक नियन्त्रण प्रणाली, विभिन्न कानूनी निर्देशिकाहरूको अनुपालन तथा जोखिम न्यूनीकरणका सम्बन्धमा व्यवस्थापनलाई निर्देशन र सुझाव दिनुका साथै सञ्चालक समितिलाई जानकारी प्रदान गरेको छ ।

१९. सञ्चालक, प्रबन्ध सञ्चालक, कार्यकारी प्रमुख, कम्पनीका आधारभूत सेयरधनी वा निजको नजिकका नातेदार वा निज संलग्न रहेको फर्म, कम्पनी वा संगठीत संस्थाले कम्पनीलाई कुनै रकम बुझाउन बाँकी भए सो कुरा नभएको ।

२०. सञ्चालक, प्रबन्ध सञ्चालक, कार्यकारी प्रमुख तथा पदाधिकारीहरूलाई भुक्तानी गरिएको पारिश्रमिक, भत्ता तथा सुविधाको रकम :

(क) अध्यक्ष तथा सञ्चालक :

सञ्चालक समितिका अध्यक्ष तथा सञ्चालकहरूलाई प्रबन्धपत्र तथा नियमावलीमा उल्लेख भए बमोजिम अध्यक्षलाई रु. ६,५००/- र सञ्चालकलाई रु. ५,५००/- (कर सहित) प्रति बैठक भत्ता प्रदान गरिएको र सो बाहेक अन्य कुनै सुविधा प्रदान गरिएको छैन ।

आ.व. २०७३/०७४ मा बैठक भत्ता बापत सञ्चालकहरूलाई जम्मा रु. ९,०५,००० खर्च भएको छ ।

कार्यकारी प्रमुख तथा पदाधिकारीहरूलाई भुक्तानी गरिएको पारिश्रमिक, भत्ता तथा सुविधाको रकम :



रु. हजारमा

क्र.सं	सञ्चालकको नाम	ठेगाना	प्रतिनिधित्व	शेयर संख्या
१	श्री राजेश उपाध्याय	चण्डोल, काठमाडौं	संस्थापक	३७,३३०
२	श्री अरुण राज सुमार्गी	मेनरोड हेटौंडा ४	संस्थापक	२७,९८५
३	श्री संजय गिरी	वीरगंज १२, पर्सा	संस्थापक	३,७२,१०६
४	श्री राजेश कुमार रौनियार	काठमाडौं वडा नं. ३३	संस्थापक	५,०६,९१८
५	श्री रुपेन्द्र पौडेल	किर्तीपुर १, काठमाडौं	सर्वसाधारण	३,१२७
६	श्री विरेन्द्र कुमार संघाई	काठमाडौं वडा नं. ३३	सर्वसाधारण	२९,९७५

तलब, भत्ताबाहेक प्रमुख कार्यकारी अधिकृतलाई निम्न बमोजिमका सुविधा प्रदान गरिएको थियो :-

- क) सञ्चय कोष, र बोनस ऐन अनुसारको बोनस सुविधा ।
- ख) बैंकको नियम अनुसारको औषधि खर्च, जीवन विमा ।
- ग) बैंकको नियमअनुसार इन्धन खर्च सुविधा तथा मोबाइल खर्च सुविधा ।

२१. शेयरधनीहरूले बुभिलिन बाँकी रहेको लाभांशको रकम

संस्थाको नाम	रकम (रु.)
साविक यती फाइनेन्स लि.,	१,०८,१५२/५८
साविक भ्याली फाइनेन्स लि.,	९,२८,३४९/५०
साविक महालक्ष्मी फाइनेन्स लि.,	४६,६१,४८२/९६
साविक सिद्धार्थ फाइनेन्स लि.,	७,२१,६६४/५५
साविक मालिका विकास बैंक लि.,	३८,७३,८३५/००
जम्मा	रु.९८,१७,८५१/०९

२२. दफा १४१ बमोजिम सम्पत्ति खरिद वा बिक्री गरेको कुराको विवरण :

प्रतिवेदन अवधिमा कम्पनीलाई आवश्यक पर्ने आफ्नो सम्पत्तिहरू (परिवहन, कार्यालय सामान, पुँजिगत निर्माण, लिजहोल्ड सम्पत्ति) तथा बिक्रीको विवरण संलग्न वासलातको अनुसूचि १४ रहेको छ ।

२३. दफा १७५ बमोजिम सम्बद्ध कम्पनीबीच भएको कारोबारको विवरण :

यस बैंकको कुनै सहायक, मुख्य, अन्य सम्बद्ध कम्पनी नभएको ।

२४. यस ऐन तथा प्रचलित कानूनबमोजिम सञ्चालक समितिको प्रतिवेदनमा खुलाउनु पर्ने अन्य कुनै कुरा

यस विषयसँग सम्बन्धित सञ्चालक समितिको प्रतिवेदनमा विस्तृत रुपमा खुलाई सकिएको छ ।

२५. अन्य आवश्यक कुराहरू :

नभएको ।



S. R. PANDEY & CO.
Chartered Accountants

2nd Floor, House No. 2979/33
Nabil Galli, Maharajgunj
P. O. Box No. 2343
Kathmandu, Nepal

Tel.: 977-1-4720983, 2104700
Fax: 977-1-4720983
e-mail: info@srp.com.np

**REPORT OF THE INDEPENDENT AUDITORS
TO THE SHAREHOLDERS OF MAHALAXMI BIKAS BANK LIMITED**

(Formed after merger of Yeti Development Bank Limited and Mahalaxmi Bikas Bank Limited)

We have audited the accompanying financial statements of Mahalaxmi Bikas Bank Limited, which comprise the Balance Sheet as at Ashad 31, 2074 (July 15, 2017), and the profit and loss account, Statement of Changes in Equity and Cash Flow Statement for the year then ended, and a Summary of significant Accounting Policies and other explanatory notes.

Management's Responsibility for the Financial Statements

Management is responsible for the preparation and fair presentation of these financial Statements in accordance with Nepal Financial Reporting Standards. This responsibility includes: designing, implementing and maintaining internal control relevant to the preparation and presentation of financial statements that are free from material misstatement, whether due to fraud or error; selecting and applying appropriate accounting policies; and making accounting estimates that are reasonable in the circumstances.

Auditor's Responsibility

Our responsibility is to express an opinion on these financial statements based on our audit. We conducted our audit in accordance with Nepal Standards on Auditing. Those Standards require that we comply with ethical requirements and plan and perform the audit to obtain reasonable assurance about whether the financial statements are free of material misstatement.

An audit involves performing procedures to obtain audit evidence about the amounts and disclosures in the financial statements. The procedures selected depend on our professional judgment, including the assessment of the risks of material misstatement of the financial statements, whether due to fraud or error. In making those risk assessments, we consider the internal control relevant to the Bikas Bank's preparation and fair presentation of the financial statements in order to design audit procedures that are appropriate in the circumstances, but not for the purpose of expressing an opinion on the effectiveness of Bikas Bank's internal control. An audit also includes evaluating the appropriateness of the accounting policies used and the reasonableness of accounting estimates made by the management, as well as evaluating the overall presentation of the financial statements.

Basis for Disclaimer of Opinion

The Institute of Chartered Accountants of Nepal (ICAN) had changed the applicable financial reporting framework for the Development Banks to Nepal Financial Reporting Standards (NFRS) from Nepal Accounting Standards effective from the financial year 2073/74 (2016/2017). However, the Bikas Bank has prepared accompanying financial statements as per the Directives issued by Nepal Rastra Bank.

The cumulative effect of not preparing financial statements in compliance with Nepal Financial Reporting Standard is uncertain and could be material and pervasive.


Disclaimer of Opinion

Because of the significance of the matter described in the Basis for Disclaimer of Opinion paragraph, we have not been able to obtain sufficient appropriate audit evidence for the cumulative effect of not preparing financial statements in compliance with Nepal Financial Reporting Standard to provide a basis for an audit opinion. Accordingly, we do not express an opinion on the financial statements.

Report on Other Legal and Regulatory Requirements

On the basis of our examination, we would like to further report that:

- We have obtained all the information and explanations, which were considered necessary for the purpose for our audit.
- The Balance Sheet, Profit and Loss Account, Profit and Loss Appropriation Account, Statement of Changes in Equity, Cash Flow Statement and attached Schedules dealt with by this report are





S. R. PANDEY & CO.
Chartered Accountants

2nd Floor, House No. 2979/33
Nabil Galli, Maharajgunj
P. O. Box No. 2343
Kathmandu, Nepal

Tel.: 977-1-4720983, 2104700
Fax: 977-1-4720983
e-mail: info@srp.com.np

prepared as per procedure and format prescribed by Nepal Rastra Bank and are in agreement with the books of account maintained by the Bikas Bank.

- iii. The proper books of accounts as required by the law have been kept by the Bikas Bank except for compliance to NFRS.
- iv. During our examination of the books of account of the Bikas Bank, we have not come across any cases where any office holder of the Bikas Bank has acted contrary to the provisions of law or caused loss or damage to the Bikas Bank.
- v. The Bikas Bank has written-off loans amounting NRs. 45,006,155 during F/Y 2073/74 (2016/17).
- vi. The Bikas Bank has been functioning as per the directives of Nepal Rastra Bank.
- vii. We have not come across any fraudulence in the accounts, based on our examination of the books.
- viii. The Bikas Bank has not acted in a manner to jeopardize the interest and security of the depositors and shareholders, and
- ix. The returns received from branches of the Bikas Bank though the statements are independently not audited were adequate for the purpose of our audit.

Place: Kathmandu
Date: Poush 28, 2074

Sudharshan Raj Pandey, FCA
Senior Partner





महालक्ष्मी विकास बैंक लिमिटेड

(साविकको यती डेभलपमेण्ट बैंक लि. तथा महालक्ष्मी विकास बैंक लि. गाभिएर बनेको संस्था)

२०७४ साल आषाढ मसान्तको

वासलात

पुँजी तथा दायित्व	अनुसूची	यस वर्ष (रु.)	गत वर्ष (रु.)
१. शेयर पुँजी	४.१	२,६३३,७९७,४४४	१,३८६,२३३,३४४
२. जगेडा तथा कोषहरू	४.२	८५४,५६२,३२०	२४,८८५,४७६
३. ऋणपत्र तथा बण्ड	४.३	-	-
४. तिर्न बाँकी कर्जा सापट	४.४	-	-
५. निक्षेप दायित्व	४.५	२५,१३६,६१२,८७०	१०,८६१,५२३,८७१
६. भुक्तानी दिनु पर्ने बिलहरू	४.६	६,५८६,२७७	६,०४८,५६०
७. प्रस्तावित लाभांश		२३७,०४१,७७०	-
८. आयकर दायित्व		-	-
९. अन्य दायित्व	४.७	३७२,८६६,०९४	११७,६७०,१४४
कुल पुँजी तथा दायित्व		२९,२४१,४६६,७७५	१२,३९६,३६१,३९५

सम्पत्ति	अनुसूची	यस वर्ष (रु.)	गत वर्ष (रु.)
१. नगद मौज्जात	४.८	५२७,२७८,६८४	२१४,७६४,७६२
२. नेपाल राष्ट्र बैंकमा रहेको मौज्जात	४.९	१,५७७,६८३,८७८	१,२००,००६,०३७
३. बैंक/वित्तीय संस्थामा रहेको मौज्जात	४.१०	१५१,१८२,६६३	२६,९६४,९९९
४. माग तथा अल्प सूचनामा प्राप्त हुने रकम	४.११	५,०७७,८४२,२४०	१,७८५,९८३,०००
५. लगानी	४.१२	१,१६८,१५७,२८९	३७२,७९९,३८५
६. कर्जा सापट तथा विल खरिद	४.१३	१९,९६२,४८३,९६६	८,३६७,५२१,६८२
७. स्थिर सम्पत्ति	४.१४	३००,११६,५१५	११४,२६०,७९४
८. गैर बैकिङ्ग सम्पत्ति	४.१५	-	-
९. अन्य सम्पत्ति	४.१६	४७६,७२१,५४०	३१४,०६०,७३६
कुल सम्पत्ति		२९,२४१,४६६,७७५	१२,३९६,३६१,३९५

सम्भावित दायित्व	अनुसूची ४.१७
संचालकहरूको घोषणा	अनुसूची ४.२९
पुँजीकोष तालिका	अनुसूची ४.३०
जोखिम भारित सम्पत्ति विवरण तालिका	अनुसूची ४.३०(क)
प्रमुख सूचांकहरू	अनुसूची ४.३१
प्रमुख लेखा नीतिहरू	अनुसूची ४.३२
लेखासम्बन्धी टिप्पणीहरू	अनुसूची ४.३३

४.१ देखि ४.१७ सम्मका अनुसूचीहरू वासलातका अभिन्न अंग हुन् ।

हाम्रो आजको मितिको संलग्न प्रतिवेदन बमोजिम

राजेश उपाध्याय
अध्यक्ष

संजय गिरी
संचालक

अरुण राज सुमार्गी
संचालक

सुदर्शन राज पाण्डे, एफ.सि.ए.

वरिष्ठ साभेदार

एस. आर. पाण्डे एण्ड कम्पनी
चाटर्ड एकाउण्टेन्ट्स

राजेश कुमार रौनियार
संचालक

विरेन्द्र कुमार संघाई
संचालक

रुपेन्द्र पौडेल
संचालक

मिति : २०७४/०९/२८

स्थान : काठमाडौं

कृष्णराज लामिछाने
प्रमुख कार्यकारी अधिकृत

सागर शर्मा
व. नायब प्रमुख कार्यकारी अधिकृत

जोनाश शर्मा (चिलुवाल)
प्रमुख (लेखा तथा वित्त विभाग)



महालक्ष्मी विकास बैंक लिमिटेड

(साबिकको यती डेभलपमेण्ट बैंक लि. तथा महालक्ष्मी विकास बैंक लि. गाभिएर बनेको संस्था)

नाफा नोक्सान हिसाब

मिति २०७३ श्रावण १ गते देखि २०७४ साल आषाढ मसान्तसम्म

विवरण	अनुसूची	यस वर्ष (रु.)	गत वर्ष (रु.)
१. ब्याज आम्दानी	४.१८	१,६४७,६६२,६५०	९२७,९६०,७५५
२. ब्याज खर्च	४.१९	८६७,७७१,६५१	५२८,६२३,९१०
खुद ब्याज आम्दानी		७७९,८९०,९९९	३९९,३३६,८४५
३. कमिशन तथा डिस्काउण्ट	४.२०	५,६८६,४८७	४,७६५,४१८
४. अन्य सञ्चालन आम्दानी	४.२१	१०१,१७५,५०५	८३,३३५,६७५
५. सटही घटबढ आम्दानी	४.२२	१०९,२१९	९९७,५४६
कुल सञ्चालन आम्दानी		८८६,८६२,२१०	४८८,४३५,४८४
६. कर्मचारी खर्च	४.२३	१११,१०१,६२१	८८,९७३,६०८
७. अन्य सञ्चालन खर्च	४.२४	१४१,४३२,५७३	१११,७४१,१९६
८. सटही घटबढ नोक्सान	४.२२	-	-
सम्भावित नोक्सानी व्यवस्था अघिको सञ्चालन मुनाफा		६३४,३२८,०१६	२८७,७२०,६८०
९. सम्भावित नोक्सानी व्यवस्थाहरू	४.२५	५०५,५८१,४८०	२४०,३५७,८५४
सञ्चालन मुनाफा		१२८,७४६,५३६	४७,३६२,८२७
१०. गैर सञ्चालन आम्दानी / खर्च	४.२६	४५,०७५,८३०	२१,०७७,३४०
११. सम्भावित नोक्सानी व्यवस्थाबाट फिर्ता	४.२७	५९६,१०१,२११	४४३,१५५,०६८
नियमित कारोवारबाट भएको मुनाफा		७६९,९२३,५७७	५११,५९५,२३५
१२. असामान्य कारोवारहरूबाट भएको आम्दानी / खर्च	४.२८	(४०,२४०,१९०)	(२५,४१६,२९१)
सम्पूर्ण कारोवार समावेश पछिको खुद मुनाफा		७२९,६८३,३८७	४८६,१७८,९४४
१३. कर्मचारी बोनस व्यवस्था		६६,३३४,८५३	४४,९९८,०८६
१४. आयकर व्यवस्था		२१९,१०२,४४०	१०८,१७४,९०५
* यस वर्षको कर व्यवस्था		१०५,२०७,७५५	४५,३९३,०४३
* गत वर्षसम्मको कर व्यवस्था		१,२९७,९२३	-
* स्थगन कर (आम्दानी)/खर्च		११२,५९६,७६२	६२,७८१,८६२
खुद नाफा/नोक्सान		४४४,२४६,०९४	३३३,८०५,९५३

४.१८ देखि ४.२८ सम्मका अनुसूचीहरू नाफा नोक्सान हिसाबका अभिन्न अंग हुन् ।

हाम्रो आजको मितिको संलग्न प्रतिवेदन बमोजिम

राजेश उपाध्याय
अध्यक्ष

राजेश कुमार रौनियार
संचालक

कृष्णराज लामिछाने
प्रमुख कार्यकारी अधिकृत

संजय गिरी
संचालक

विरेन्द्र कुमार संघाई
संचालक

सागर शर्मा
व. नायब प्रमुख कार्यकारी अधिकृत

अरुण राज सुमार्गी
संचालक

रुपेन्द्र पौडेल
संचालक

जोनश शर्मा (चिलवाल)
प्रमुख (लेखा तथा वित्त विभाग)

सुदर्शन राज पाण्डे, एफ.सि.ए.
बरिष्ठ साभ्केदार

एस. आर. पाण्डे एण्ड कम्पनी
चार्टर्ड एकाउण्टेन्ट्स

मिति : २०७४/०९/२८
स्थान : काठमाडौं



महालक्ष्मी विकास बैंक लिमिटेड

(साबिकको यती डेभलपमेण्ट बैंक लि. तथा महालक्ष्मी विकास बैंक लि. गाभिएर बनेको संस्था)

नाफा नोक्सान बाडफाँड हिसाब

मिति २०७३ श्रावण १ गते देखि २०७४ साल आषाढ मसान्तसम्म

विवरण	अनुसूची	यस वर्ष (रु.)	गत वर्ष (रु.)
आम्दानी			
१ गत वर्षसम्मको संचित मुनाफा		-	-
२ यस वर्षको मुनाफा		४४४,२४६,०९४	३३३,८०५,९५३
३ सटही घटबढ कोष		-	-
४ लगानी समायोजन कोष		-	-
५ साबिक महालक्ष्मी विकास बैंकबाट स्थानान्तरण भई आएको		१८८,४९३,४४४	-
जम्मा		६३२,७३९,५३८	३३३,८०५,९५३
खर्च			
१ गत वर्षसम्मको संचित नोक्सान		३९५,३८०,९८७	७२२,९६१,३६९
२ यस वर्षको नोक्सान		-	-
३ साधारण जगेडा कोष		८८,८४९,२१९	६६,७६१,१९१
४ भैपरी आउने जगेडा		-	-
५ संस्था विकास कोष		-	-
६ लाभांश समीकरण कोष		-	-
७ कर्मचारी सम्बन्धी जगेडाहरु		-	-
८ प्रस्तावित लाभांश		२३७,०४१,७७०	-
९ प्रस्तावित बोनस शेयर		-	-
१० विशेष जगेडा कोष		-	-
११ सटही घटबढ कोष		२७,३०५	७९,३६५
१२ लगानी समायोजन कोष		१,१८९,६४१	२,१६६,८७७
१३ पुँजी फिर्ता जगेडा कोष		-	-
१४ पुँजी समायोजन कोष		-	-
१५ स्थगन कर जगेडा कोष		(११२,५९६,७६२)	(६२,७८१,८६२)
१६ कर्मचारी दक्षता अभिवृद्धि कोष		९५९,३७५	-
१७ सामाजिक उत्तरदायित्व बापतको जगेडा		४,४४२,४६१	-
जम्मा		६१५,२९३,९९६	७२९,१८६,९४०
संचित मुनाफा/(नोक्सान)		१७,४४५,५४२	(३९५,३८०,९८७)

हाम्रो आजको मितिको संलग्न प्रतिवेदन बमोजिम

राजेश उपाध्याय
अध्यक्ष

संजय गिरी
संचालक

अरुण राज सुमार्गी
संचालक

सुदर्शन राज पाण्डे, एफ.सि.ए.
वरिष्ठ साभेदार

राजेश कुमार रौनियार
संचालक

विवेन्द्र कुमार संघाई
संचालक

रुपेन्द्र पौडेल
संचालक

एस. आर. पाण्डे एण्ड कम्पनी
चार्टर्ड एकाउण्टेन्ट्स

कृष्णराज लामिछाने
प्रमुख कार्यकारी अधिकृत

सागर शर्मा
व. नायब प्रमुख कार्यकारी अधिकृत

जोनाश शर्मा (चिलुवाल)
प्रमुख (लेखा तथा वित्त विभाग)

मिति : २०७४/०९/२८
स्थान : काठमाडौं



महालक्ष्मी विकास बैंक लिमिटेड

(साविकको यती डेभलपमेण्ट बैंक लि. तथा महालक्ष्मी विकास बैंक लि. गाभिएर बनेको संस्था)

नगद प्रवाह विवरण

मिति २०७३ श्रावण १ गते देखि २०७४ साल आषाढ मसान्तसम्म

विवरण	यस वर्ष (रु.)	गत वर्ष (रु.)
(क) कारोबार सञ्चालनबाट नगद प्रवाह	८०,८३५,९९२	१९३,६२३,०५८
१. नगद प्राप्ति	१,७४५,८५४,२१३	१,००६,५६५,३५१
१.१ ब्याज आम्दानी	१,६२७,६५४,१०८	९१४,०६८,८९५
१.२ कमिशन तथा डिष्काउन्ट आम्दानी	५,६८६,४८७	४,७६५,४१८
१.३ विदेशी विनिमय कारोबारबाट आम्दानी	१०९,२१९	९९७,५४६
१.४ अपलेखित कर्जाको असुली	११,२२८,८९४	३,३४५,३८८
१.५ अन्य आम्दानी	१०१,१७५,५०५	८३,३८८,१०४
२. नगद भुक्तानी	१,२६८,२६६,०९९	१,०९७,४०५,१५८
२.१ ब्याज खर्च	८२१,६३८,४१७	५२८,६२८,१५३
२.२ कर्मचारी खर्च	९४,३६३,५१८	८२,७१०,३५३
२.३ कार्यालय सञ्चालन खर्च	१२६,५३७,३८९	३९६,६१८,९३५
२.४ आयकर भुक्तानी	२२५,७२६,७७५	७७,१२०,४८७
२.५ अन्य खर्च	-	१२,३२७,२३०
कार्यगत पुँजी गतिविधि अधिको नगद प्रवाह	४७७,५८८,११४	(९०,८३९,८०७)
सञ्चालन सम्बन्धी चालू सम्पत्तिमा कमी/(वृद्धि)	(२,७४३,७२६,९१९)	(२,५३८,३३६,१०३)
१. माग तथा अल्प सूचनामा प्राप्त हुने रकममा कमी/(वृद्धि)	(७८७,९७०,१२१)	(२४८,८३८,९७५)
२ अन्य अल्पकालीन लगानीमा कमी/(वृद्धि)	-	(८८,७५६,५३०)
३. कर्जा तथा विल्स खरिदमा कमी/(वृद्धि)	(२,१४२,१२६,५४८)	(२,५२२,३६०,५४९)
४. अन्य सम्पत्तिमा कमी/(वृद्धि)	१८६,३६९,७५०	३२१,६१९,९५१
सञ्चालन सम्बन्धी चालू दायित्वमा (कमी)/वृद्धि	२,३४६,९७४,७९७	२,८२२,७९८,९६८
१. निक्षेप दायित्वमा (कमी)/वृद्धि	२,६२२,५९९,०२८	२,८१६,७५१,६००
२. सर्टिफिकेट अफ डिपोजिटमा (कमी)/वृद्धि	-	-
३. अल्पकालीन सापटीमा (कमी)/वृद्धि	-	-
४. अन्य दायित्वमा (कमी)/वृद्धि	(२७५,६२४,२३१)	६,०४७,३६८
(ख) लगानी कारोवारमा नगद प्रवाह	(२६६,८३९,२२०)	(९७,२९४,७७४)
१. दीर्घकालीन लगानीमा कमी/(वृद्धि)	-	(१९७,७७५,०००)
२. स्थिर सम्पत्तिमा कमी/(वृद्धि)	७,९४०,५२७	९९,७६१,०२८
३. दीर्घकालीन लगानीमा ब्याज आम्दानी	(२८५,७१७,३९५)	-
४. लाभांश आम्दानी	१०,८३७,६४८	७१९,१९८
५. अन्य	१००,०००	-



विवरण	यस वर्ष (रु.)	गत वर्ष (रु.)
(ग) वित्तीय श्रोत कारोवारबाट नगद प्रवाह	-	-
१. दीर्घकालीन ऋण (वण्ड, डिभेन्चर आदि) मा (कमी)/वृद्धि	-	-
२. शेयर पुँजीमा (कमी)/वृद्धि	-	-
३. अन्य दायित्वमा (कमी)/वृद्धि	-	-
४. नेपाल राष्ट्र बैंकबाट प्राप्त सहूलियत/पुनरकर्जामा (कमी)/वृद्धि	-	-
(घ) मर्जरबाट प्राप्त नगद	१,०००,४१२,६५६	-
(ङ) नगद तथा बैंकको मौज्जातको विनिमय दरमा भएको फरकबाट आम्दानी/खर्च	-	-
(च) यस वर्षको सम्पूर्ण गतिविधिबाट नगद प्रवाह	८१४,४०९,४२८	९६,३२८,२८४
(छ) नगद तथा बैंकमा रहेको सुरु मौज्जात	१,४४१,७३५,७९७	१,३४५,४०७,५१३
(ज) नगद तथा बैंकमा रहेको अन्तिम मौज्जात	२,२५६,१४५,२२५	१,४४१,७३५,७९७

हाम्रो आजको मितिको संलग्न प्रतिवेदन बमोजिम

राजेश उपाध्याय
अध्यक्ष

संजय गिरी
संचालक

अरुण राज सुमार्गी
संचालक

सुदर्शन राज पाण्डे, एफ.सि.ए.
बरिष्ठ साभेदार
एस. आर. पाण्डे एण्ड कम्पनी
चार्टर्ड एकाउण्टेन्ट्स

राजेश कुमार रौनियार
संचालक

विरेन्द्र कुमार संघाई
संचालक

रुपेन्द्र पौडेल
संचालक

मिति : २०७४/०९/२८
स्थान : काठमाडौं

कृष्णराज लामिछाने
प्रमुख कार्यकारी अधिकृत

सागर शर्मा
ब. नायब प्रमुख कार्यकारी अधिकृत

जोनश शर्मा (चिनुवाल)
प्रमुख (लेखा तथा वित्त विभाग)



महालक्ष्मी विकास बैंक लिमिटेड

शेयर पूँजी तथा स्वामित्व

२०७४ आषाढ मसान्त

अनुसूची ४.१

क्र.सं.	विवरण	यस वर्ष रु.	गत वर्ष रु.
१.	शेयर पूँजी		
१.१	अधिकृत पूँजी	४,०००,०००,०००	४,०००,०००,०००
	क) ४०,०००,००० साधारण शेयर प्रति शेयर रु. १०० ले	४,०००,०००,०००	४,०००,०००,०००
	ख) नन् रिडिमेवल प्रिफरेन्स शेयर प्रति शेयर रु. ले		
	ग)रिडिमेवल प्रिफरेन्स शेयर प्रति शेयर रु. ले		
१.२	जारी पूँजी	२,६३३,७९७,४४४	१,३८६,२३३,३४४
	क) २६,३३७,९७४ साधारण शेयर प्रति शेयर रु. १०० ले	२,६३३,७९७,४४४	१,३८६,२३३,३४४
	ख) नन् रिडिमेवल प्रिफरेन्स शेयर प्रति शेयर रु. ले	-	-
	ग)रिडिमेवल प्रिफरेन्स शेयर प्रति शेयर रु. ले	-	-
१.३	चुक्ता पूँजी	२,६३३,७९७,४४४	१,३८६,२३३,३४४
	क) २६,३३७,९७४ साधारण शेयर प्रति शेयर रु. १०० ले	२,६३३,७९७,४४४	१,३८६,२३३,३४४
	ख) नन् रिडिमेवल प्रिफरेन्स शेयर प्रति शेयर रु. ले	-	-
	ग)रिडिमेवल प्रिफरेन्स शेयर प्रति शेयर रु. ले	-	-
१.४	प्रस्तावित बोनस शेयर	-	-
१.५	कल इन एडभान्स	-	-
१.६	जम्मा (१.३+१.४+१.५)	२,६३३,७९७,४४४	१,३८६,२३३,३४४

सेयर पूँजी तथा स्वामित्व

क्र.सं.	विवरण	यस वर्ष रु.		गत वर्ष रु.	
		प्रतिशत	सेयर पूँजी	सेयर पूँजी	प्रतिशत
१.	स्वदेशी स्वामित्व	१००	२,६३३,७९७,४४४	१,३८६,२३३,३४४	१००
	१.१ नेपाल सरकार	-	-	-	-
	१.२ "क" वर्गका ईजाजतपत्रप्राप्त संस्थाहरु	-	-	-	-
	१.३ अन्य ईजाजतपत्रप्राप्त संस्थाहरु	-	-	-	-
	१.४ अन्य संस्थाहरु	१.५९	४१,९७१,०००	२७,०३१,५५०	१.९५
	१.५ सर्वसाधारण	९८.४१	२,५९१,८२६,४४४	१,३५९,२०१,७९४	९८.०५
	१.६ अन्य	-	-	-	-
२.	वैदेशिक स्वामित्व	-	-	-	-
	जम्मा	१००	२,६३३,७९७,४४४	१,३८६,२३३,३४४	१००

महालक्ष्मी विकास बैंक लिमिटेड

०.५० प्रतिशत वा सो भन्दा बढी शेयर लिने शेयरधनीहरू

क्र. स.	शेयरधनी	यस वर्ष		
		शेयर संख्या	शेयर रकम	प्रतिशत
१	सम्भना अर्याल	७०९, २६६	७०, ९२६, ६००	२.६९४
२	बाबुलाल अग्रवाल	६२०, १७६	६२, ०१७, ६००	२.३५६
३	पुरुषोत्तम लाल संघाई	६३४, ८१५	६३, ४८१, ५००	२.४१०
४	रमेश गुप्ता	५३१, ५८०	५३, १५८, ०००	२.०१९
५	राजेश कुमार रौनियार	५०६, ९१८	५०, ६९१, ८००	१.९२५
६	अनिल दास श्रेष्ठ	४५६, १७०	४५, ६१७, ०००	१.७३३
७	खुमा प्रसाद अर्याल	४२६, ०००	४२, ६००, ०००	१.६१८
८	हरिश चन्द	५०६, २५०	५०, ६२५, ०००	१.९२२
९	नवराज बहादुर सिंह	५०५, ३९१	५०, ५३९, १००	१.९१९
१०	संजय गिरी	३७२, १०६	३७, २१०, ६००	१.४१३
११	सीताराम प्रसाई	३५५, ०८९	३५, ५०८, ९००	१.३४९
१२	लक्ष्मणजी कलवार	३५४, ३८७	३५, ४३८, ७००	१.३४६
१३	माधवलाल श्रेष्ठ	३३४, २३१	३३, ४२३, १००	१.२६९
१४	धन कुमारी श्रेष्ठ	२८५, ९४६	२८, ५९४, ६००	१.०८६
१५	प्रमोद कुमार काबरा	३०७५६८	३०, ७५६, ८००	१.१६८
१६	सुनिल बल्लभ पन्त	२७५, ०००	२७, ५००, ०००	१.०४४
१७	राजेशबाबु श्रेष्ठ	२५३, ०९६	२५, ३०९, ६००	०.९६१
१८	अर्जुन प्रसाद शर्मा	१८६, ६४९	१८, ६६४, ९००	०.७०९
१९	भूषण शम्शेर राणा	१८६, ६४९	१८, ६६४, ९००	०.७०९
२०	कर्मचारी सञ्चय कोष	१७९, १८३	१७, ९१८, ३००	०.६८१
२१	राज कुमार अग्रवाल	१७८, ६४७	१७, ८६४, ७००	०.६७९
२२	ध्रुव कुमार श्रेष्ठ	१७८, ४५०	१७, ८४५, ०००	०.६७८
२३	राम गोपाल गोन्याका	१७८, ४५०	१७, ८४५, ०००	०.६७८
२४	रमेश कुमार अग्रवाल	१७८, ४४९	१७, ८४४, ९००	०.६७८
२५	सुनिल अग्रवाल	१७५, ७८२	१७, ५७८, २००	०.६६८
२६	सुधिर कुमार रेग्मी	१७०, १८१	१७, ०१८, १००	०.६४६
२७	भुपेन्द्र भण्डारी	१६५, ६०७	१६, ५६०, ७००	०.६२९
२८	परासर प्रसाई	१५५, ३६९	१५, ५३६, ९००	०.५९०
२९	दिलीप अग्रवाल	१४९, ३१९	१४, ९३१, ९००	०.५६७
३०	श्याम कृष्ण श्रेष्ठ	१४३, १४६	१४, ३१४, ६००	०.५४४
३१	देवी प्रकाश भट्टचन	२९७, ९०६	२९, ७९०, ६००	१.१३१
३२	सम्भना अर्याल	२४०, ७३४	२४, ०७३, ४००	०.९१४
३३	अनिल दास श्रेष्ठ	१५४, ८३०	१५, ४८३, ०००	०.५८८
३४	राजेश कुमार खण्डेलवाल	१४२, ६९५	१४, २६९, ५००	०.५४२



महालक्ष्मी विकास बैंक लिमिटेड
जगेडा तथा कोषहरू
२०७४ आषाढ मसान्त

अनुसूची ४.२

क्र.सं.	विवरण	यस वर्ष रु.	गत वर्ष रु.
१	साधारण/बैधानिक जगेडा कोष	६७७,२९६,३१८	२४५,५७१,००१
२	पुंजीगत जगेडा कोष		
३	पुंजी फिर्ता जगेडा कोष (Capital Redemption Reserve)		-
४	पुंजी समायोजन कोष		
५	अन्य जगेडा तथा कोष	१५९,६१७,१८८	१७४,५१९,४९५
	५.१ भैपरी आउने जगेडा	-	-
	५.२ संस्था विकास कोष	-	-
	५.३ लाभांश समिकरण कोष	-	-
	५.४ विशेष जगेडा कोष	-	-
	५.५ सम्पत्ति पूनर्मूल्याङ्कन कोष	-	-
	५.६ स्थगन कर जगेडा	६४,८८८,६१४	१४१,६४५,५७३
	५.७ अन्य स्वतन्त्र कोष	-	-
	५.८ अन्य जगेडा कोष	-	-
	५.९ लगानी समायोजन कोष	८६,४३७,९२५	३२,८७३,९२२
	५.१० कर्मचारी दक्षता अभिवृद्धि कोष	९५९,३७५	-
	५.११ सामाजिक उत्तरदायित्व बापतको जगेडा	७,३३१,२७४	-
६	सञ्चित नाफा/नोक्सान	१७,४४५,५४३	(३९५,३८०,९८६)
७	सटही घटबढ कोष	२०३,२७१	१७५,९६६
	जम्मा	८५४,५६२,३२०	२४,८८५,४७६



महालक्ष्मी विकास बैंक लिमिटेड

ऋणपत्र तथा वण्ड

२०७४ आषाढ मसान्त

अनुसूची ४.३

क्र.सं.	विवरण	यस वर्ष रु.	गत वर्ष रु.
१प्रतिशत वण्ड/ऋणपत्र प्रति वण्ड/ऋणपत्र.....रु.ले..... मितिमा जारी भएको र मितिमा चुक्ता हुने (हालसम्मको Redemption Reserve रकम रु.)	-	-
२प्रतिशत वण्ड/ऋणपत्र प्रति वण्ड/ऋणपत्र.....रु.ले..... मितिमा जारी भएको र मितिमा चुक्ता हुने (हालसम्मको Redemption Reserve रकम रु.)	-	-
३	-	-
	जम्मा १+२+३	-	-

अनुसूची ४.४

महालक्ष्मी विकास बैंक लिमिटेड

तिर्न बाँकी कर्जा (सापटी)

२०७४ आषाढ मसान्त

क्र.सं.	विवरण	यस वर्ष रु.	गत वर्ष रु.
क.	स्वदेशी	-	-
	१. नेपाल सरकार		
	२. नेपाल राष्ट्र बैंक		
	३. रिपो दायित्व		
	४. अन्तर बैंक तथा वित्तीय संस्था		
	५. अन्य संगठित संस्थाहरू		
	६. अन्य		
	जम्मा	-	-
ख.	विदेशी		
	१. बैंकहरू		
	२. अन्य		
	जम्मा	-	-
	जम्मा क+ख	-	-



महालक्ष्मी विकास बैंक लिमिटेड
निक्षेप हिसाव
२०७४ आषाढ मसान्त

अनुसूची ४.५

क्र.सं.	विवरण	यस वर्ष रू.	गत वर्ष रू.
१.	व्याज तिर्नु नपर्ने खाताहरू		
क.	चलती हिसाव	५५३,४८७,२९०	२४८,०१२,९१४
	१. स्वदेशी मूद्रामा	५५०,१८४,८३०	२४६,६१६,६९३
	१.१ नेपाल सरकार	१,५३३,४५०	४४,४५७
	१.२ "क" वर्गका ईजाजतपत्रप्राप्त संस्थाहरू	-	-
	१.३ अन्य ईजाजतपत्रप्राप्त वित्तीय संस्थाहरू	३,९४७,२१०	१,४१९,९२८
	१.४ अन्य संगठित संस्थाहरू	१८३,२१३,४७०	६९,२५९,३३६
	१.५ व्यक्तिगत	३६१,४९०,७००	७१,२७८,७६७
	१.६ अन्य	-	१०४,६१४,२०५
	२. विदेशी मूद्रामा	३,३०२,४६०	१,३९६,२२१
	२.१ नेपाल सरकार	-	-
	२.२ "क" वर्गका ईजाजतपत्रप्राप्त संस्थाहरू	-	-
	२.३ अन्य ईजाजतपत्र प्राप्त वित्तीय संस्थाहरू	-	-
	२.४ अन्य संगठित संस्थाहरू	३,३०२,४६०	१,३९६,२२१
	२.५ व्यक्तिगत	-	-
	२.६ अन्य	-	-
ख.	मार्जिन	१,६४८,४२०	१,७३१,७४०
	१. कर्मचारी जमानत	-	-
	२. जमानत मार्जिन	१,६४८,४२०	१,७३१,७४०
	३. प्रतितपत्र मार्जिन	-	-
ग.	अन्य	-	-
	१. स्वदेशी मूद्रामा	-	-
	१.१ वित्तीय संस्थाहरू	-	-
	१.२ अन्य संगठित संस्थाहरू	-	-
	१.३ व्यक्तिगत	-	-
	२. विदेशी मूद्रामा	-	-
	२.१ वित्तीय संस्थाहरू	-	-
	२.२ अन्य संगठित संस्थाहरू	-	-
	२.३ व्यक्तिगत	-	-
	व्याज तिर्नु नपर्ने खाताहरूको जम्मा	५५५,१३५,७१०	२४९,७४४,६५४



क्र.सं.	विवरण	यस वर्ष रु.	गत वर्ष रु.
२.	व्याज तिर्नुपर्ने खाताहरू		
	क. बचत हिसाव	९,३८५,८९१,४२१	३,८१०,९३९,५०८
	१. स्वदेशी मूद्रामा	९,३८५,८६८,५२१	३,८१०,९१५,७८८
	१.१ संघ संस्थाहरू	-	-
	१.२ व्यक्तिगत	९,३८५,८६८,५२१	३,८१०,९१५,७८८
	१.३ अन्य	-	-
	२. विदेशी मूद्रामा	२२,९००	२३,७२०
	२.१ संघ संस्थाहरू	-	-
	२.२ व्यक्तिगत	२२,९००	२३,७२०
	२.३ अन्य	-	-
	ख. मूद्धती हिसाव	१०,३३८,१२५,११०	३,३०५,७४०,४७३
	१. स्वदेशी मूद्रामा	१०,३३८,१२५,११०	३,३०५,७४०,४७३
	१.१ संघ संस्थाहरू	१,०९९,७३२,२४०	३४९,६६४,७००
	१.२ व्यक्तिगत	९,२३८,३९२,८७०	२,९५६,०७५,७७३
	१.३ अन्य	-	-
	२. विदेशी मूद्रामा	-	-
	२.१ संघ संस्थाहरू	-	-
	२.२ व्यक्तिगत	-	-
	२.३ अन्य	-	-
	ग. मागेको बखत तिर्नुपर्ने हिसाव	४,८५७,४६०,६२९	३,४९५,०९९,२३६
	१. स्वदेशी मूद्रामा	४,८५७,४६०,६२९	३,४९१,८५७,१४५
	१.१ "क" वर्गका ईजाजतपत्रप्राप्त संस्थाहरू	-	-
	१.२ अन्य ईजाजतपत्रप्राप्त वित्तीय संस्थाहरू	१,६५४,६३९,५७०	१,१८२,६३५,५६२
	१.३ अन्य संगठित संस्थाहरू	२,७४०,३४३,३००	२,१९४,१९३,५९८
	१.४ व्यक्तिगत	४६२,४७७,७५९	११५,०२७,९८५
	१.५ अन्य	-	-
	२. विदेशी मूद्रामा	-	३,२४२,०९१
	२.१ "क" वर्गका ईजाजतपत्रप्राप्त संस्थाहरू	-	३,२४२,०९१
	२.२ अन्य ईजाजतपत्रप्राप्त वित्तीय संस्थाहरू	-	-
	२.३ अन्य संगठित संस्थाहरू	-	-
	२.४ व्यक्तिगत	-	-
	२.५ अन्य	-	-
	घ. सर्टिफिकेट अफ डिपोजिट	-	-
	१. संगठित संस्था	-	-
	२. व्यक्तिगत	-	-
	३. अन्य	-	-
	व्याज तिर्नु पर्ने खाताहरूको जम्मा	२४,५८१,४७७,१६०	१०,६११,७७९,२१७
	जम्मा निक्षेप (१+२)	२५,१३६,६१२,८७०	१०,८६१,५२३,८७१



महालक्ष्मी विकास बैंक लिमिटेड
भुक्तानी दिनुपर्ने बिलहरू

अनुसूची ४.६

२०७४ आषाढ मसान्त

क्र.सं.	विवरण	यस वर्ष रू.	गत वर्ष रू.
१.	स्वदेशी मूद्रा	६,५८६,२७७	६,०४८,५६०
२.	विदेशी मूद्रा	-	-
	जम्मा	६,५८६,२७७	६,०४८,५६०

महालक्ष्मी विकास बैंक लिमिटेड
अन्य दायित्व

२०७४ आषाढ मसान्त

अनुसूची ४.७

क्र.सं.	विवरण	यस वर्ष रू.	गत वर्ष रू.
१.	पेन्सन/उपदान कोष	१२,५०५,५७४	१०,२०५,३२०
२.	कर्मचारी सञ्चय कोष	-	-
३.	कर्मचारी कल्याण कोष	-	-
४.	कर्मचारी बोनस व्यवस्था	९८,७०८,९३१	४४,१९८,०८६
५.	निक्षेपमा भूक्तानी दिन बाँकी व्याज	४७,१३२,०९९	९९८,८६५
६.	सापटीमा भूक्तानी दिन बाँकी व्याज	-	-
७.	पाकी नसकेको डिस्काउण्ट र कमिशन	-	-
८.	सण्डी क्रेडिटर्स	१६,१०८,४०६	१७,७००,४०७
९.	शाखा मिलान हिसाव	२,०४०	-
१०.	स्थगन कर दायित्व	-	-
११.	भूक्तानी दिन बाँकी लाभांश	९,८१७,८५१	१०८,१५३
१२.	अन्य	१८८,५९१,१९३	४४,४५९,३१३
	क. लेखा परीक्षण शुल्क	५५७,५००	-
	ख. विदा वापतको व्यवस्था	५२,९१७,३११	-
	ग. दाखिला बाँकी अन्य कर रकम	३८,९०२,७०२	-
	घ. अन्यमा गरिएको व्यवस्था	१,०६७,३२१	-
	ङ. औषधी खर्चको व्यवस्था	४,३७७,०३२	-
	च. स्वैच्छिक अवकाश खर्चको व्यवस्था	७,४८१,०८०	-
	छ. अन्य	८३,२८८,२४७	-
	जम्मा	३७२,८६६,०९४	११७,६७०,१४४



महालक्ष्मी विकास बैंक लिमिटेड
नगद मौज्जात

२०७४ आषाढ मसान्त

अनुसूची ४.८

क्र.सं.	विवरण	यस वर्ष रु.	गत वर्ष रु.
१.	स्वदेशी मुद्रा (सिक्का समेत)	५१४,७४१,८४८	२१३,३२२,७४२
२.	विदेशी मुद्रा (भा.रु.)	१२,५३६,८३६	१,४४२,०२०
	जम्मा	५२७,२७८,६८४	२१४,७६४,७६२

महालक्ष्मी विकास बैंक लिमिटेड
नेपाल राष्ट्र बैंकमा रहेको मौज्जात

२०७४ आषाढ मसान्त

अनुसूची ४.९

क्र.सं.	विवरण	स्वदेशी मुद्रा	विदेशी मुद्रा रु.			कुल रु.	गत वर्ष रु.
			भा.रु.	परिवर्त्य वि.मु.	जम्मा		
१.	नेपाल राष्ट्र बैंक	१,५७७,६८३,८७८	-	-	-	१,५७७,६८३,८७८	१,२००,००६,०३७
	क. चल्ती खाता	१,५७७,६८३,८७८	-	-	-	१,५७७,६८३,८७८	१,२००,००६,०३७
	ख. अन्य खाता	-	-	-	-	-	-
	जम्मा	-	-	-	-	१,५७७,६८३,८७८	१,२००,००६,०३७

महालक्ष्मी विकास बैंक लिमिटेड
बैंक तथा वित्तीय संस्थामा रहेको मौज्जात

२०७४ आषाढ मसान्त

अनुसूची ४.१०

क्र.सं.	विवरण	स्वदेशी मुद्रा	विदेशी मुद्रा रु.			कूल रु.	गत वर्ष
			भा.रु.	परिवर्त्य वि.मु.	जम्मा		
१.	स्वदेशी ईजाजतपत्रप्राप्त संस्थाहरु	१३८,६१८,३६३	-	९,८११,६८४	९,८११,६८४	१४८,४३०,०४७	२४,२१२,३८३
	क. चल्ती खाता	१३८,६१८,३६३	-	९,८११,६८४	९,८११,६८४	१४८,४३०,०४७	२४,२१२,३८३
	ख. अन्य खाता	-	-	-	-	-	-
२.	विदेशी बैंकहरु	-	२,७५२,६१६	-	२,७५२,६१६	२,७५२,६१६	२,७५२,६१६
	क. चल्ती खाता	-	२,७५२,६१६	-	२,७५२,६१६	२,७५२,६१६	२,७५२,६१६
	ख. अन्य खाता	-	-	-	-	-	-
	जम्मा	१३८,६१८,३६३	२,७५२,६१६	९,८११,६८४	१२,५६४,३००	१५१,१८२,६६३	२६,९६४,९९९



महालक्ष्मी विकास बैंक लिमिटेड
माग तथा अल्पसुचनामा प्राप्त हुने रकमहरू
२०७४ आषाढ मसान्त

अनुसूची ४.११

क्र.सं.	विवरण	यस वर्ष रु.	गत वर्ष रु.
१.	स्वदेशी मूद्रामा	५,०७७,८४२,२४०	१,७८५,९८३,०००
२.	विदेशी मूद्रामा	-	-
	जम्मा	५,०७७,८४२,२४०	१,७८५,९८३,०००

महालक्ष्मी विकास बैंक लिमिटेड
लगानी

२०७४ आषाढ मसान्त

अनुसूची ४.१२

क्र.सं.	विवरण	प्रयोजन		यस वर्ष रु.	गत वर्ष रु.
		व्यापारिक	अन्य		
१.	नेपाल सरकारको ट्रेजरी विल	-	-	-	४९,२७७,७५०
२.	नेपाल सरकारको बचतपत्र	-	-	-	-
३.	नेपाल सरकारको अन्य ऋणपत्र	-	८४८,८७५,०००	८४८,८७५,०००	२१०,७७५,०००
४.	ने.रा.बैंक ऋणपत्र	-	-	-	-
५.	विदेशी ऋणपत्र	-	-	-	-
६.	स्वदेशी ईजाजतपत्रप्राप्त संस्था	-	-	-	-
७.	विदेशी बैंक	-	-	-	-
८.	संगठित संस्थाहरूको शेयर	-	१३५,२२३,८५९	१३५,२२३,८५९	१०,८४६,१२३
९.	संगठित संस्थाहरूको डिभेन्चर तथा बन्ड	-	-	-	-
१०.	अन्य लगानी	-	१९८,०१५,८६९	१९८,०१५,८६९	१०१,९००,५१२
	कूल लगानी		१,१८२,११४,७२८	१,१८२,११४,७२८	३७२,७९९,३८५
	व्यवस्था		१३,९५७,४३९	१३,९५७,४३९	-
	खूद लगानी		१,१६८,१५७,२८९	१,१६८,१५७,२८९	३७२,७९९,३८५



महालक्ष्मी विकास बैंक लिमिटेड
शेयर, डिविडेंड तथा बण्डमा लगानी
२०७४ आषाढ मसान्त

अनुसूची ४.१२(क)

क्र.सं.	विवरण	परल मोल रु.	बजार मूल्य अनुसार	लगानी समायोजन जगेडा/व्यवस्था रकम रु.	यस वर्ष रु.	गत वर्ष रु.
१.	शेयर लगानी	६८,८५९,१३८	११४,९१९,०५६	५२,५३०,३१८	१२१,३८९,४५६	१०,८४६,१२३
१.१	कर्जा सूचना केन्द्र लि. ३८,३६० साधारण शेयर प्रति शेयर रु १०० ले चूक्ता, जसमध्ये १६,०२१ बोनस शेयर	२,२३३,९००	सूचीकृत नभएको	-	२,२३३,९००	१,६४४,९००
१.२	नेपाल क्लियरिंग हाउस लि. ४२,३४३ साधारण शेयर प्रति शेयर रु १०० ले चूक्ता	४,२३४,३००	सूचीकृत नभएको	-	४,२३४,३००	२,७००,०००
१.३	लक्ष्मी लघुवित्त वित्तीय संस्था लि. ८६ साधारण शेयर प्रति शेयर रु १०० ले चूक्ता	८,६००	१६०,०४६	१५१,४४६	१६०,०४६	१३७,५५५
१.४	रिडि हाइड्रोपावर विकास कम्पनी लि. २०३ साधारण शेयर प्रति शेयर रु १०० ले चूक्ता, जसमध्ये १५ बोनस शेयर	१८,८००	४०,७९६	२१,९९६	४०,७९६	३५,०६२
१.५	जलविद्युत लगानी तथा विकास कम्पनि लिमिटेड ३६,२०५ साधारण शेयर प्रति शेयर रु १०० ले चूक्ता	३,६२०,५००	७,१३२,३८५	३,५११,८८५	७,१३२,३८५	६,२७०,७०६
१.६	डादी ग्रुप पावर लि. ५७९ साधारण शेयर प्रति शेयर रु १०० ले चूक्ता	५७,९००	१५२,२७७	९४,३७७	१५२,२७७	५७,९००
१.७	अरुण कावेली पावर लि. २९५ साधारण शेयर प्रति शेयर रु १०० ले चूक्ता	२९,५००	१२०,६५५	९१,१५५	१२०,६५५	
१.८	सिनर्जी पावर डेभलपमेण्ट प्रा. लिमिटेड ६१६ साधारण शेयर प्रति शेयर रु १०० ले चूक्ता	६१,६००	१४९,६८८	८८,०८८	१४९,६८८	
१.९	फरवार्ड कम्प्युनिटी माइक्रोफाइनेन्स वित्तीय संस्था लि. २६ साधारण शेयर प्रति शेयर रु १०० ले चूक्ता	२,६००	८३,७४६	८१,१४६	८३,७४६	
१.१०	नेपाल लाइफ इन्सुरेन्स कम्पनी लि. ३,८६३ साधारण शेयर प्रति शेयर रु १,४२५ ले चूक्ता, जसमध्ये ४३५ बोनस शेयर	४,८८४,९००	७,३६३,३४४	२,४७८,४४४	७,३६३,३४४	
१.११	माहुली सामुदायिक लघुवित्त वित्तीय संस्था लि. १० साधारण शेयर प्रति शेयर रु १०० ले चूक्ता	१,०००	सूचीकृत नभएको	-	१,०००	
१.१२	स्वदेशी लघुवित्त वित्तीय संस्था लि. १२ साधारण शेयर प्रति शेयर रु १०० ले चूक्ता	१,२००	सूचीकृत नभएको	-	१,२००	
१.१३	यूनाइटेड मोदी हाइड्रो पावर लिमिटेड ३३७ साधारण शेयर प्रति शेयर रु १०० ले चूक्ता	३३,७००	११४,९१७	८१,२१७	११४,९१७	
१.१४	एशियन लाईफ इन्सुरेन्स कं.लि. ३२,०६४ साधारण शेयर प्रति शेयर रु १०० ले चूक्ता	३,२०६,४००	२५,६५१,२००	२२,४४४,८००	२५,६५१,२००	
१.१५	बुटवल पावर कं.लि. ३९४ साधारण शेयर प्रति शेयर रु ५६३.५२ ले चूक्ता	२२२,०२८	२४४,२८१	२२,२५३	२४४,२८१	
१.१६	अरुण भ्याली हाइड्रो पावर डेभलपमेण्ट कम्पनी लिमिटेड १५,६५८ साधारण शेयर प्रति शेयर रु ४४५.८५ ले चूक्ता	६,९८१,१८६	४,३२१,६४९	(२,६५९,५३७)	४,३२१,६४९	
१.१७	चिलिमे हाइड्रो पावर कम्पनी लिमिटेड १२,३७२ साधारण शेयर प्रति शेयर रु १,७०१.२४ ले चूक्ता	२१,०४७,७०३	९,८७२,८३८	(११,१७४,८६५)	९,८७२,८३८	
१.१८	प्रुडेन्सियल इन्सुरेन्स कं.लि. २७,९०० साधारण शेयर प्रति शेयर रु १०० ले चूक्ता	२,७९०,०००	३९,३३९,०००	३६,५४९,०००	३९,३३९,०००	
१.१९	नेपाल दुर संचार कम्पनी लिमिटेड २९,८८५ साधारण शेयर प्रति शेयर रु ६४९.९४ ले चूक्ता	१९,४२३,३२१	२०,१७२,२३४	७४८,९१३	२०,१७२,२३४	



२.	डिबेन्चर तथा वण्ड लगानी	१८२,३३७,४३०	१३९,३९६,९६२	१५,५५५,४०२	१९७,८९२,८३२	१०१,९००,५१२
२.१	सिद्धार्थ म्यूचुयल फण्ड (सिद्धार्थ इन्भेष्टमेण्ट ग्रोथ स्किम १) ५००,००० इकाइ, प्रति इकाइ रु १० ले	५,०००,०००	११,५७५,०००	६,५७५,०००	११,५७५,०००	१३,०००,०००
२.२	सिद्धार्थ म्यूचुयल फण्ड (सिद्धार्थ इन्भेष्टमेण्ट ओरीएन्टेड स्किम) ८८४,६६० इकाइ, प्रति इकाइ रु १० ले	८,८४६,६००	१०,४९२,०६८	१,६४५,४६८	१०,४९२,०६८	३,८३३,५१८
२.३	लक्ष्मी म्यूचुयल फण्ड (लक्ष्मी भ्यालु फण्ड १) १,२८६,४४३ इकाइ, प्रति इकाइ रु १० ले	१२,८६४,४३०	१५,७५८,९२७	२,८९४,४९७	१५,७५८,९२७	१६,६९८,०३०
२.४	एनआइविएल म्यूचुयल फण्ड (एनआइविएल समृद्धि फण्ड १) १,७३८,९१२ इकाइ, प्रति इकाइ रु १० ले	१७,३८९,१२०	२०,६०६,१०७	३,२१६,९८७	२०,६०६,१०७	२२,९५३,६३८
२.५	ग्लोबल आइएमइ क्यापिटल लि (ग्लोबल आइएमइ समूह यो जना १) ४,७५१,२६८ इकाइ, प्रति इकाइ रु १० ले	४७,५१२,६८०	४८,४१५,४२१	९०२,७४१	४८,४१५,४२१	४५,४१५,३२६
२.६	एनएमबि हाइब्रिड फण्ड २,०५२,६२२ इकाइ, प्रति इकाइ रु १० ले	२०,५०६,२२०	२०,३८३,१८३	(१२३,०३७)	२०,३८३,१८३	
२.७	नविल इन्भेष्टमेण्ट फण्ड १,१२६,५०४ इकाइ, प्रति इकाइ रु १० ले	११,२६५,०४०	११,२६५,०४०	-	११,२६५,०४०	
२.८	नविल ब्यालेन्स फण्ड १ ४५,७४७ इकाइ, प्रति इकाइ रु १० ले	४५७,४७०	९०१,२१६	४४३,७४६	९०१,२१६	
२.९	लक्ष्मी इन्भेष्टमेण्ट फण्ड ५,८४९,५८७ इकाइ, प्रति इकाइ रु १० ले	५८,४९५,८७०	सूचीकृत नभएको	-	५८,४९५,८७०	
	कूल लगानी	२५१,१९६,५६८	२५४,३१६,०१८	६८,०८५,७२०	३१९,२८२,२८८	१२,७४६,६३५
३	जोखिम सम्बन्धी व्यवस्था					
३.१	गत वर्ष सम्मको व्यवस्था	-	-	-	-	-
	यस वर्षको थप/घट	-	-	-	-	-
	कूल व्यवस्था	-	-	-	-	-
	खुद लगानी	२५१,१९६,५६८	२५४,३१६,०१८	६८,०८५,७२०	३१९,२८२,२८८	१२,७४६,६३५



महालक्ष्मी विकास बैंक लिमिटेड
व्यापारिक लगानी (Held for Trading)

२०७४ आषाढ मसान्त

अनुसूची ४.१२.१

क्र. सं.	विवरण	परल मूल्य	पछिल्लो बजार मूल्य (क)	हालको बजार मूल्य (ख)	यस वर्ष नाफा/ (नोक्सान) रकम (ख-क)	गत वर्ष नाफा/ (नोक्सान) रकम	कैफियत
१.	नेपाल सरकारको ट्रेजरी बिल						
२.	नेपाल सरकारको बचतपत्र						
३.	नेपाल सरकारको अन्य ऋणपत्र						
४.	ने.रा. बैंक ऋणपत्र						
५.	विदेशी ऋणपत्र						
६.	स्वदेशी इजाजतपत्रप्राप्त संस्थाको शेयर						
७.	स्वदेशी इजाजतपत्रप्राप्त संस्थाको डिबेन्चर तथा बण्ड						
८.	स्वदेशी संगठित संस्थाको शेयर, डिबेन्चर तथा बण्ड						
९.	विदेशी बैंक लगानी (Placement)						
१०.	Interbank Lending						
११.	अन्य लगानी						
	कुल लगानी						



महालक्ष्मी विकास बैंक लिमिटेड
भुक्तानी मितिसम्म धारण गर्ने लगानी (Held to Maturity)

२०७४ आषाढ मसान्त

अनुसूची ४.१२.२

क्र. सं.	विवरण	परल मूल्य (क)	हाल सम्मको क्षति रकम (ख)	यस वर्षको क्षति रकम (ग)	यस वर्ष नाफा / (नोक्सान) रकम (क-ख-ग)	गत वर्ष नाफा / (नोक्सान) रकम	कैफियत
१.	नेपाल सरकारको ट्रेजरी बिल						
२.	नेपाल सरकारको बचतपत्र						
३.	नेपाल सरकारको अन्य ऋणपत्र	८४८,८७५,०००	-	-	८४८,८७५,०००	-	
४.	ने.रा. बैंक ऋणपत्र						
५.	विदेशी ऋणपत्र						
६.	स्वदेशी इजाजतपत्र प्राप्त संस्थाको शेयर						
७.	स्वदेशी इजाजतपत्रप्राप्त संस्थाको डिबेन्चर तथा बण्ड						
८.	स्वदेशी संगठित संस्थाको शेयर, डिबेन्चर तथा बण्ड						
९.	विदेशी बैंक लगानी (Placement)						
१०.	अन्य लगानी						
	कुल लगानी	८४८,८७५,०००	-	-	८४८,८७५,०००	-	



महालक्ष्मी विकास बैंक लिमिटेड
बिक्रीको लागि उपलब्ध लगानी (Available for Sale)

२०७४ आषाढ मसान्त

अनुसूची ४.१२.३

क्र. सं.	विवरण	परल मूल्य	पछिल्लो बजार मूल्य (क)	हालको बजार मूल्य (ख)	यस वर्ष कोष समायो जन रकम ख-क)	गत वर्ष नाफा / (नोक्सान) रकम	कैफियत
१.	नेपाल सरकारको ट्रेजरी विल						
२.	नेपाल सरकारको बचतपत्र						
३.	नेपाल सरकारको अन्य ऋणपत्र						
४.	ने.रा. बैंक ऋणपत्र						
५.	विदेशी ऋणपत्र						
६.	स्वदेशी इजाजतपत्रप्राप्त संस्थाको शेयर						
७.	स्वदेशी इजाजतपत्रप्राप्त संस्थाको डिभेन्चर तथा बण्ड						
८.	स्वदेशी संगठित संस्थाको शेयर, डिभेन्चर तथा बण्ड	२५१,१९६,५६८	१०,८४६,१२३	२१९,७३८,३४८	२०८,८९२,२२५	६,३९७,५५३	
९.	विदेशी बैंक लगानी (Placement)						
१०.	अन्य लगानी						
	कुल लगानी	२५१,१९६,५६८	१०,८४६,१२३	२१९,७३८,३४८	२०८,८९२,२२५	६,३९७,५५३	



महालक्ष्मी विकास बैंक लिमिटेड
कर्जा सापट तथा बिल खरिद वर्गीकरण र सोको लागि ब्यवस्था
२०७४ आषाढ मसान्त

अनुसूची ४.१३

क्र.सं.	विवरण	कर्जा						खरिद तथा डिस्काउन्ट गरि एका बिल			यस वर्ष रू	गत वर्ष रू.
		स्वदेशी		अन्य	विदेशी	जम्मा	स्वदेशी	विदेशी	जम्मा			
		विपल्ल वर्ग	अविमित									
		विमित	अविमित	विपल्ल वर्ग	अविमित	विपल्ल वर्ग	अविमित	विपल्ल वर्ग	अविमित			
१.	सक्रिय कर्जा सापट (Performing Loan)	-	९१८,६५६,०५२	१८,९९३,०१७,६१६	-	१९,९११,६७३,६६८	-	-	-	१९,९११,६७३,६६८	८,४०९,३४७,८५०	
		-	९०५,३५०,७३८	१८,११२,१६०,७७७	-	१९,०१७,५११,५१५	-	-	-	१९,०१७,५११,५१५	८,००५,८६३,९८९	
		-	१३,३०५,३१४	८८१,८५६,८३९	-	८९५,१६२,१५३	-	-	-	-	८९५,१६२,१५३	४०३,४८३,८६१
		-	२०,३२८,८२७	७९०,४३३,६४२	-	८१०,७६३,४६९	-	-	-	-	८१०,७६३,४६९	३५९,३१३,९५५
२.	निष्क्रिय कर्जा सापट (Non-Performing Loan)	-	-	-	-	-	-	-	-	-	-	
		-	१२,१०१,१९५	३००,२२२,०६०	-	३१२,३२३,२५५	-	-	-	-	३१२,३२३,२५५	४५,९५२,६९५
		-	५,७०६,२२४	९७,०९०,९३६	-	१०२,७९७,१६०	-	-	-	-	१०२,७९७,१६०	४७,८०१,९४८
		-	२,५२१,४०८	३९३,०५१,६४६	-	३९५,५७३,०५४	-	-	-	-	३९५,५७३,०५४	२६५,५५९,३११
		-	९३८,९८४,८७९	१९,७८३,४५२,२५८	-	२०,७६२,४३७,१३७	-	-	-	-	२०,७६२,४३७,१३७	८,७६८,६६१,८०४
३.	कर्जा नोक्सानी ब्यवस्था	-	-	-	-	-	-	-	-	-	-	
		-	९,०५३,५०७	१८१,१२१,६०८	-	१९०,१७५,११५	-	-	-	-	१९०,१७५,११५	८४,०५२,३०९
		-	६६५,२६६	४४,०४२,८४२	-	४४,७०८,१०८	-	-	-	-	४४,७०८,१०८	१६,१३९,३५४
		-	-	-	-	-	-	-	-	-	-	-
		-	३,०२५,२९९	७५,०७३,०१५	-	७८,०९८,३१४	-	-	-	-	७८,०९८,३१४	११,४८८,१७४
३.४	शंकास्पद	-	२,८५३,११२	४८,५४५,४६८	-	५१,३९८,५८०	-	-	-	५१,३९८,५८०	२३,९००,९७४	
		-	२,५२१,४०८	३९३,०५१,६४६	-	३९५,५७३,०५४	-	-	-	३९५,५७३,०५४	२६५,५५९,३११	
		-	२,५२१,४०८	३९३,०५१,६४६	-	३९५,५७३,०५४	-	-	-	३९५,५७३,०५४	२६५,५५९,३११	



क्र.सं.	विवरण	कर्जा						खरीद तथा डिस्काउन्ट गरिएका बिल			यस वर्ष रु.	गत वर्ष रु.
		स्वदेशी		अन्य	विदेशी	जम्मा	स्वदेशी	विदेशी	जम्मा			
		विप्लव वर्ग	अविप्लव वर्ग									
		विप्लव वर्ग	अविप्लव वर्ग	विप्लव वर्ग	अविप्लव वर्ग	विप्लव वर्ग	अविप्लव वर्ग	विप्लव वर्ग	अविप्लव वर्ग			
	(ख) कुल व्यवस्था	-	१८, ११८, ५९२	७४१, ८३४, ५७९	-	-	७५९, ९५३, १७१	-	-	-	७५९, ९५३, १७१	४०१, १४०, १२२
	४. गत वर्षसम्मको व्यवस्था	-	-	-	-	-	-	-	-	-	-	-
	४.१ असल	-	३, ६५९, ७१७	८०, ३९२, ५९२	-	-	८४, ०५२, ३०९	-	-	-	८४, ०५२, ३०९	४९, ७१४, ३३०
	४.२ सूक्ष्म निगरानी	-	-	१६, १३९, ३५४	-	-	१६, १३९, ३५४	-	-	-	१६, १३९, ३५४	१५, ४२१, ५४०
	४.२ पुनरसंरचना/पुनर तालिकीकरण	-	-	-	-	-	-	-	-	-	-	-
	४.४ कमसल	-	-	११, ४८८, १७४	-	-	११, ४८८, १७४	-	-	-	११, ४८८, १७४	१२, ६४९, ६०३
	४.४ शंकास्पद	-	-	२३, ९००, ९७४	-	-	२३, ९००, ९७४	-	-	-	२३, ९००, ९७४	२९, ६७५, ४३९
	४.५ खराब	-	-	२६५, ५५९, ३११	-	-	२६५, ५५९, ३११	-	-	-	२६५, ५५९, ३११	४१२, १०५, १६९
	साविक महालक्ष्मी विकास बैंकबाट स्थानान्तरण गरि एको	-	१२, १७४, ७९४	३४८, ७९०, ६५२	-	-	३६०, ९६५, ४४६	-	-	-	३६०, ९६५, ४४६	-
	(ग) गत वर्षसम्मको कुल व्यवस्था मर्जर सहितको	-	१५, ८३४, ५११	७४६, २७१, ०५७	-	-	७६२, १०५, ५६८	-	-	-	७६२, १०५, ५६८	५१९, ५६६, ०८१
	(घ) गत वर्षको व्यवस्थाबाट फिर्ता	-	-	४६१, २४९, ५९७	-	-	४६१, २४९, ५९७	-	-	-	४६१, २४९, ५९७	२५२, ९९६, ३७६
	(ङ.) यस वर्षको थप व्यवस्था	-	२, २८४, ०८१	४५६, ८१३, ११९	-	-	४५९, ०९७, २००	-	-	-	४५९, ०९७, २००	१३४, ५७०, ४१८
	यस वर्षको बूढ थपघट	-	२, २८४, ०८१	(४, ४३६, ४७८)	-	-	(२, १५२, ३९७)	-	-	-	(२, १५२, ३९७)	(११८, ४२५, ९५८)
	बूढ कर्जा (क-ख)	-	९२०, ८६६, २८७	१९, ०४१, ६१७, ६७९	-	-	१९, ९६२, ४८३, ९६६	-	-	-	१९, ९६२, ४८३, ९६६	८, ३६७, ५२१, ६८२



महालक्ष्मी विकास बैंक लिमिटेड
कर्जा, सापट र विल्स खरीदको सुरक्षण

२०७४ आषाढ मसान्त

अनुसूची ४.१३ (क)

क्र.सं.	विवरण	यस वर्ष रु.	गत वर्ष रु.
(क)	सुरक्षित	२०,७२२,४३७,१३७	८,७६८,६६१,८०४
	१. चल/अचल सम्पत्तिको सुरक्षणमा	१८,७५५,१९२,७५७	७,६००,२०२,२७२
	२. स्वदेशी ईजाजतपत्रप्राप्त संस्थाको जमानतमा	७०९,१८५,१८०	४४३,६९६,९०६
	३. सरकारी जमानतमा (यूवा स्वरोजगार कोष)	-	-
	४. अन्तर्राष्ट्रिय श्रेणीकृत बैंकका जमानतमा	-	-
	५. निर्यात कागजात (Export Document) को सुरक्षणमा	-	-
	६. मूद्धती रसीदको सुरक्षणमा	५७१,५३५,४३०	-
	(क) संस्थाको आफ्नै मूद्धती रसीदको सुरक्षण	५७१,५३५,४३०	१४३,१७१,४०४
	(ख) अन्य ईजाजतपत्र प्राप्त संस्थाको मूद्धती रसीदको सुरक्षण	-	-
	७. सरकारी ऋणपत्रको सुरक्षणमा	-	-
	८. काउण्टर जमानतमा	-	-
	९. व्यक्तिगत जमानतमा	-	-
	१०. अन्य सुरक्षणमा	६८६,५२३,७७०	५८१,५९१,२२२
(ख)	असुरक्षित	-	-
	जम्मा	२०,७२२,४३७,१३७	८,७६८,६६१,८०४



महालक्ष्मी विकास बैंक लिमिटेड
स्थिर सम्पत्ति
२०१४ आषाढ मसान्त

अनुसूची ४.१४

क्र.सं.	विवरण	सम्पत्ति						यस वर्ष रु.	गत वर्ष रु.
		भवन	परिवहन साधन	मेशिनरी	कार्यालय सामान	अन्य			
१.	परलमोल								
	(क) गत वर्षको मौज्जात	१४,३१८,८८२	१८,०६६,५९२	१५,९५८,१८६	७९,४३९,६४८	१०,१४१,६६९	१३७,९२४,९७७	१४०,०६७,४१३	
	साविक महालक्ष्मी विकास बैंकबाट स्थानान्तरण	२८,८२०,८४५	३६,६८२,९३६	४२,३००,५२१	१२७,६६३,२४८	४३,५१५,६३१	२७८,९८३,१८१	-	
	(ख) यस वर्ष थप	-	२५,६७५,५००	२,८०२,४००	५,७१९,३८६	-	३४,९१७,२८६	३,६७६,८३८	
	(ग) यस वर्ष पूर्वमूल्या न र पुनर्लेखन	-	-	-	-	-	-	-	
	(घ) यस वर्षको विक्री	(३,५१०,७५४)	(३,८५०,८००)	-	(५८३,५६०)	-	(७,९४५,११४)	(५,८१९,२७४)	
	(ङ) यस वर्षको अपलेखन	-	-	-	-	-	-	-	
	कूल (क+ख+ग+घ+ङ) परलमोल	३९,६२८,९७३	७६,५७४,२२८	६१,०६१,१०७	२१२,२३८,७२२	५३,६५७,३००	४४३,१६०,३३०	१३७,९२४,९७७	
२.	हासकट्टी								
	(क) गत वर्षसम्मको	३,६२९,०४०	१२,१५०,८६१	९,१७७,४६२	५९,१२५,७३२	७,७८७,२०५	९१,८७०,३००	८५,९९९,२९२	
	साविक महालक्ष्मी विकास बैंकबाट स्थानान्तरण	११,५०९,०२०	२१,०६७,७७९	२९,१३२,२००	८३,३६२,३७५	३७,६३३,३६१	१८२,७०४,७३५	-	
	(ख) यस वर्षको	५२१,९५०	२,६०७,८२३	१,२२७,२८९	५,६९०,२९१	१,४९३,९८५	११,५४१,३३८	१०,८४४,३८६	
	(ग) हासकट्टी पूर्वमूल्याङ्कन/पुनर्लेखन	-	-	-	-	-	-	-	
	(घ) हासकट्टी रकम समायोजन/फिर्ता	(६३८,६८१)	(२,९८९,३३२)	-	(४२९,४६४)	-	(४,०५७,४७७)	(४,१७३,३७८)	
	कूल हासकट्टी	१५,०२१,३२९	३२,८३७,१३१	३९,५३६,९५१	१४७,७४८,९३४	४६,९१४,५५१	२८२,०५८,८९६	९१,८७०,३००	
३.	बुक भ्यालू (WDV*) (१(२))	२४,६०७,६४४	४३,७३७,०९७	२१,५२४,१५६	६४,४८९,७८८	६,७४२,७४९	१६१,१०१,४३४	४६,०५४,६७७	
४.	जग्गा	-	-	-	-	-	१,९४२,१४४	११,५३१,३९०	
५.	साविक महालक्ष्मी विकास बैंकबाट स्थानान्तरण	-	-	-	-	-	७१,४५४,८७३	-	
६.	पुंजीगत निर्माण (पुंजीकरण गरिनु पर्ने)	-	-	-	-	-	-	-	
७.	लिन होल्ड सम्पत्ति	-	-	-	-	-	५४,०८७,३५५	५६,६७४,७२८	
८.	साविक महालक्ष्मी विकास बैंकबाट स्थानान्तरण	-	-	-	-	-	११,५३०,७०९	-	
	जम्मा (३+४+५+६+७+८)	२४,६०७,६४४	४३,७३७,०९७	२१,५२४,१५६	६४,४८९,७८८	६,७४२,७४९	३००,११६,५१५	११४,२६०,७९४	



महालक्ष्मी विकास बैंक लिमिटेड
गैर बैंकिङ्ग सम्पत्ति
२०७४ आषाढ मसान्त

अनुसूची ४.१५

क्र.सं.	ऋणी वा पार्टीको नाम ठेगाना	गैर बैंकिङ्ग सम्पत्ति सकार गरेको मिति	कूल गैर बैंकिङ्ग सम्पत्ति रकम रु.	नोक्सानी व्यवस्था		खुद गैर बैंकिङ्ग सम्पत्ति रु.	गत वर्ष रु.
				प्रतिशत	रकम रु.		
१	एभरेष्ट साइन्स सेन्टर	१३/०१/२०१० १४/०१/२०१०	३१,०२७,१५८	१००%	३१,०२७,१५८	-	३१,२५१,९९८
२	शान्तिवन शिक्षा सदन	१३/०१/२०१० १४/०१/२०१०	८,९९०,३८५	१००%	८,९९०,३८५	-	८,९९०,३८५
३	नवलपुर एगो इन्टरप्राइजेज	०७/०१/२०१०	७४८,२८२	१००%	७४८,२८२	-	७४८,२८२
४	कोशेली टेक्सटाइल	१०/१२/२०१०	८५२,२०१	१००%	८५२,२०१	-	१,५३६,१९६
५	एशियन बालुवा प्रशोधन उद्योग	११/१०/२०१०	२,२०२,८०६	१००%	२,२०२,८०६	-	२,२०२,८०६
६	एभरेष्ट फ्लोरिकल्चर	०५/१०/२०१४	२०,०३५,८९६	१००%	२०,०३५,८९६	-	२०,०३५,८९६
७	वि.वि. नेपाल ट्रेडर्स कन्सर्न	०९/१८/२०१४	७,४१८,२५०	१००%	७,४१८,२५०	-	७,४१८,२५०
८	लक्ष्मी राइस मिल	०१/०५/२०१५	१०,५००,०००	१००%	१०,५००,०००	-	१०,५००,०००
९	सम्भना होजियारी उद्योग प्रा लि	०१/०५/२०१५	१२,५८६,१५९	१००%	१२,५८६,१५९	-	१२,५८६,१५९
१०	सजनता सः मिल प्रा लि.	०१/०५/२०१५	१०,३७८,४५२	१००%	१०,३७८,४५२	-	१०,३७८,४५२
११	त्रि सन्ध्या खाद्य उद्योग/गिता दाहाल	०१/०५/२०१५	१६,६४०,०००	१००%	१६,६४०,०००	-	१६,६४०,०००
१२	कृष्ण बहादुर श्रेष्ठ	०१/०५/२०१५	११,८२१,७६७	१००%	११,८२१,७६७	-	११,८२१,७६७
१३	सावित्री श्रेष्ठ	०६/२३/२०१५	५,८५०,०००	१००%	५,८५०,०००	-	५,८५०,०००
१४	हमिङ्ग बर्ड एसोसिएटस	०७/०५/२०१५	४८,२६०,०००	१००%	४८,२६०,०००	-	४८,२६०,०००
१५	यव जङ्ग रायमाझि	०७/१६/२०१५	८७,११०,०००	१००%	८७,११०,०००	-	८७,११०,०००
१६	आर एस ए एक्जिम	०८/१२/२०१५	४४,७३०,०००	१००%	४४,७३०,०००	-	४४,७३०,०००
१७	चन्द्रेश्वरी ट्रेड लिङ्ग प्रा लि.	०७/१६/२०१५	१०,२१६,७९९	१००%	१०,२१६,७९९	-	१०,२१६,७९९
१८	सुप्रिम विजनेश सोलुशन	०१/२७/२०१६	१३,०८३,२००	१००%	१३,०८३,२००	-	१३,०८३,२००
१९	वेल्मेड डिस्ट्रीब्युटर	०६/१५/२०१६	१,१६२,०००	१००%	१,१६२,०००	-	७,४६२,०००
२०	साउथ एशिया इनकपोरेशन	०६/२१/२०१६	६,५१८,७०४	१००%	६,५१८,७०४	-	६,५१८,७०४
२१	राजेश मास्के	०७/१५/२०१६	४,१८०,३७४	१००%	४,१८०,३७४	-	४,१८०,३७४
२२	अमृत महर्जन	०४/२५/२०१७	६,०००,०००	१००%	६,०००,०००	-	-
२३	विकास मान सिंह प्रधान	०४/२५/२०१७	२,८०३,४६६	१००%	२,८०३,४६६	-	-
२४	किशोर महर्जन	०४/२५/२०१७	७,१७६,०००	१००%	७,१७६,०००	-	-
२५	रोयल ग्राफिक्स प्रिन्टर	०४/२५/२०१७	१०,१२५,०००	१००%	१०,१२५,०००	-	-
२६	हरिवंश शाह कलवार	०५/२९/२००२	३६०,७०३	१००%	३६०,७०३	-	३६०,७०३
२७	प्रेमबहादुर कटुवाल	०५/२९/२००२	४४९,२५९	१००%	४४९,२५९	-	४४९,२५९
२८	शर्मा इन्जिनियरिङ्ग वर्कर्स	०५/२९/२००२	१४८,३५६	१००%	१४८,३५६	-	१४८,३५६
२९	बलबहादुर विश्वकर्मा	०५/२९/२००२	३०९,४६४	१००%	३०९,४६४	-	३०९,४६४
३०	सुजन चालिसे	०६/०२/२००३	३०८,३१८	१००%	३०८,३१८	-	३०८,३१८
३१	प्रजा मेडिकल हल	०६/०२/२००३	२३०,८१६	१००%	२३०,८१६	-	२३०,८१६
३२	वीरबहादुर थोकर	०७/१५/२००४	२११,०४१	१००%	२११,०४१	-	२११,०४१



३३	सुवर्ण केसरी श्रेष्ठ	०७/१५/२००४	२९१,७५८	१००%	२९१,७५८	-	२९१,७५८
३४	तेजप्रसाद चौलागाईं	०६/२१/२००५	२५५,२५०	१००%	२५५,२५०	-	२५५,२५०
३५	ओमनाथ बराल	०७/१०/२००५	९०,०००	१००%	९०,०००	-	९०,०००
३६	मदन प्रसाद यादव	०७/१४/२०१२	२,१२८,४३६	१००%	२,१२८,४३६	-	२,५२८,४३६
३७	इश्वरी श्रेष्ठ	१२/१९/२०१६	१,६९०,७५६	१००%	१,६९०,७५६	-	-
३८	कला चाँदी उद्योग प्रा लि	०३/२५/२०१५	६५४,०००	१००%	६५४,०००	-	६५४,०००
३९	कला ट्रेडर्स प्रा लि	०३/२५/२०१५	१,५०४,०००	१००%	१,५०४,०००	-	१,५०४,०००
४०	गणेश प्रसाद जैशी	०७/१०/२००८	१०९,०२५	१००%	१०९,०२५	-	-
४१	शुशिल सिंह शाह	०७/१४/२००९	११८,०९६	१००%	११८,०९६	-	-
४२	तपेन्द्र कुवर	०७/१४/२००९	५७,६८२	१००%	५७,६८२	-	-
४३	तुल बहादुर धामी	०७/१४/२००९	५५,५५५	१००%	५५,५५५	-	-
४४	हृदय नारायण महतो	०७/१६/२००३	६३२,५६२	१००%	६३२,५६२	-	-
४५	केदार प्रसाद तेली	०१/१३/२००८	२५२,०२५	१००%	२५२,०२५	-	-
४६	रोयस नेपाल प्रा. लि.	१०/१५/२०१५	-	-	-	-	८,८९८,०००
४७	मीना कडेल	०८/१०/२०१५	-	-	-	-	१,५९२,५००
४८	राम बहादुर पौडेल	०६/०८/२०१६	-	-	-	-	८०५,०००
४९	पर्सा ट्रेड लिंक	०७/१३/२०१६	-	-	-	-	९,९३९,६५८
५०	अनुष्का इन्टरनेशनल	१२/०८/२०१३	-	-	-	-	३५,८६४,०००
५१	दिपाज इन्टरनेशनल	१२/०८/२०१३	-	-	-	-	४१,४४०,०००
५२	एशियन मेडिकल डायग्नोसिस से न्टर	०४/१०/२०१४	-	-	-	-	२,८५८,२२७
५३	सुशिल शाह	०७/०५/२०१५	-	-	-	-	११,२६५,८८२
५४	जाल्पा खाद्य उद्योग	०७/१५/२००४	-	-	-	-	१३,६७०
५५	शेर बहादुर खाद्यन्त भण्डार	०७/०७/२००३	-	-	-	-	१,४४७,२२१
५६	धिरज गल्ला भण्डार	०७/०७/२००३	-	-	-	-	४२९,७१२
५७	शुभ शान्ति गल्ला तथा किराना भण्डार	०७/०७/२००३	-	-	-	-	३२१,०६६
५८	त्रि सिटी मिट आउटलेट प्रा लि.	२३/०९/२०१४	-	-	-	-	४,९४०,०००
	जम्मा		३९०,२७४,००१		३९०,२७४,००१	-	४८८,६७७,६०५



महालक्ष्मी विकास बैंक लिमिटेड
अन्य सम्पत्ति

२०७४ आषाढ मसान्त

अनुसूची ४.१६

क्र.सं.	विवरण		यस वर्ष रु	गत वर्ष रु.
१.	मसलन्द मौज्दात		१,८९२,२०३	१,४२६,७२०
२.	लगानीमा असूल गर्न बाँकी आम्दानी		६,८१२,६७२	२,९०१,७८६
३.	कर्जामा असूल गर्न बाँकी व्याज	३१३,१७०,६२४	२२,७९७,२५५	१४८,४३५,५३७
	न्युनः व्याज मूलतवी रकम	(२९०,३७३,३६९)	-	(१४१,७३५,९३८)
४.	असूल गर्न बाँकी कमिशन		-	-
५.	सन्डी डेटस	२०,९७९,७५६	७,६३४,६३५	१६,८१६,३८३
	न्युनः संभाव्य नोक्सानीको व्यवस्था	(१३,३४५,१२१)		
६.	कर्मचारी सापटी र पेशकी		११५,४३०,२६६	६३,३९४,६७८
७.	अग्रिम भूक्तानी		४७,५०२,०६५	३,३८४,५६१
८.	मार्गस्थ नगद			
९.	मार्गस्थ अन्य (चेक समेत)			३००,०१५
१०.	विना सुचना ड्राफ्टको भूक्तानी			
११.	अपलेखन हुन बाँकी खर्च			
१२.	शाखा मिलान हिसाब			
१३.	स्थगन कर सम्पत्ति		६४,८८८,६१४	१४१,६४५,५७३
१४.	अन्य		२०९,७६३,८३०	७७,४९१,४२१
	क. खूद अग्रिम आयकर कट्टी	१३१,७६९,५६५		५३,५१२,५२०
	ख. विभिन्न धरौटी	३,८५५,४२८		३,४३५,९६६
	ग. अन्य	७४,१३८,८३७		२०,५४२,९३५
	जम्मा		४७६,७२१,५४०	३१४,०६०,७३६



महालक्ष्मी विकास बैंक लिमिटेड
अन्य सम्पत्ति (थप विवरण)

२०७४ आषाढ मसान्त

अनुसूची ४.१६ (क)

क्र.सं.	विवरण	यस वर्ष रु.				गत वर्ष रु.
		१ वर्ष सम्म	१ वर्षदेखि माथि ३ वर्षसम्म	३ वर्षभन्दा माथि	जम्मा	
१.	कर्जामा असूल गर्न बाँकी व्याज	२३३,८९९,९०६	५६,४७३,४६३		२९०,३७३,३६९	१५०,१५८,२४९
२.	विना सुचना ड्राफ्टको भूक्तानी					
३.	शाखा मिलान हिसाब					
४.	स्वदेशी विदेशी एजेन्सी हिसाब					

महालक्ष्मी विकास बैंक लिमिटेड
सम्भावित दायित्वहरू

२०७४ आषाढ मसान्त

अनुसूची ४.१७

क्र.सं.	विवरण	यस वर्ष रु.	गत वर्ष रु.
१.	संस्था उपर दावी परेको तर संस्थाले दायित्व स्वीकार नगरेको		
२.	प्रतिपत्रहरू (मार्जिन नघटाई पूरा रकम)		
	(क) ६ महिना भन्दा कम अवधिको		
	(ख) ६ महिना भन्दा बढी अवधिको		
३.	पूतः डिस्काउन्ट गरिएका बिलहरू		
४.	म्याद नाघि नसकेको ग्यारेन्टीरबण्ड	१९,०८५,८३६	१५,०५०,०००
	(क) बिड बण्ड	५००,०००	९००,०००
	(ख) परफरमेन्स बण्ड	१८,५८५,८३६	१४,१५०,०००
	(ग) अन्य ग्यारेन्टी र बण्ड		
५.	चूक्ता वा भूक्तान हुन बाँकी शेयर लगानी		
६.	फरवार्ड एक्स्चेञ्ज कन्ट्राक्टको बाँकी दायित्वहरू		
७.	कलेक्सनमा रहेका बिलहरू		
८.	मञ्जुरी तथा समर्थन (Acceptance & Endorsement)		
९.	प्रत्याभूति प्रतिबद्धता (Underwriting Commitment)		
१०.	अपरिवर्त्य कर्जा प्रतिबद्धता (Irrevocable Loan Commitment)	८५८,६५०,५३०	१६९,०२४,७२१
११.	अन्तर्राष्ट्रिय श्रेणीकृत बैंकको काउण्टर ग्यारेण्टीमा दिएको ग्यारेण्टी		
१२.	अग्रिम भूक्तानी ग्यारेण्टी (Advance Payment Guarantee)		२१३,७५६
१३.	कर्जा प्रवाहको लागि वित्तीय जमानत (Financial Guarantee)		
१४.	आयकर बापत सम्भावित दायित्व (Contingent Liabilities on Income Tax)		१३,३००,०००
१५.		



महालक्ष्मी विकास बैंक लिमिटेड
ब्याज आम्दानी

मिति २०७३ श्रावण १ गतेदेखि २०७४ साल आषाढ मसान्तसम्म

अनूसूची ४.१८

क्र.सं.	विवरण	यस वर्ष रू.	गत वर्ष रू.
क.	कर्जा सापट र अधिविकर्षमा	१,४३२,६९७,२७२	८६१,३८४,७४९
	१ कर्जा सापट	३२१,०९१,३१९	४११,८५९,०७७
	२ अधिविकर्ष	१,१११,६०५,९५३	४४९,५२५,६७२
ख.	लगानीमा	१४,६८६,७४६	३,४६८,५३३
	१. नेपाल सरकारको सुरक्षणपत्र	१४,६८६,७४६	३,४६८,५३३
	(क) ट्रेजरी बिल्ल	१३,४८२	२५३,९७८
	(ख) विकास ऋणपत्र	१४,६७३,२६५	३,२१४,५५५
	(ग) राष्ट्रिय बचतपत्र		
	२. विदेशी ऋणपत्र		
	(क)		
	(ख)		
	३. नेपाल राष्ट्र बैंकको ऋणपत्र		
	४. डिभेन्चर तथा बण्ड		
	५. अन्तर बैंक लगानीमा ब्याज		
	(क) बैंक/वित्तीय संस्थाहरु		
	(ख) अन्य संस्थाहरु		
ग.	एजेन्सी मौज्दातमा		
	१. स्वदेशी बैंक/वित्तीय संस्थाहरु		
	२. विदेशी बैंकहरु		
घ.	माग तथा अल्पसूचनामा प्राप्त हुने मौज्दातमा	२००,२७८,६३१	६०,३०६,७१६
	१. स्वदेशी बैंक/वित्तीय संस्थाहरु	२००,२७८,६३१	६०,३०६,७१६
	२. विदेशी बैंकहरु		
ङ.	अन्यमा		२,८००,७५७
	१. सर्टिफिकेट अफ डिपोजिट		
	२. अन्तर बैंक/वित्तीय संस्था कर्जा		
	३. अन्य		२,८००,७५७
	जम्मा	१,६४७,६६२,६५०	९२७,९६०,७५५



महालक्ष्मी विकास बैंक लिमिटेड
ब्याज खर्च

मिति २०७३ श्रावण १ गतेदेखि २०७४ साल आषाढ मसान्तसम्म

अनुसूची ४.१९

क्र.सं.	विवरण	यस वर्ष रू.	गत वर्ष रू.
क.	निकषेप दायित्वमा	८४४,९७७,७१८	५१९,९६५,६३६
	१. मूद्धती निकषेप	४१९,२२७,३५६	२६५,२६०,२६२
	१.१ स्वदेशी मूद्रा	४१९,२२७,३५६	२६५,२६०,२६२
	१.२ विदेशी मूद्रा		
	२. वचत निकषेप	२३१,०२१,४३७	१५०,२६४,४०९
	२.१ स्वदेशी मूद्रा	२३१,०२१,४३७	१५०,२६४,४०९
	२.२ विदेशी मूद्रा		
	३. मागेको बखत तिनूपनें निकषेप	१९४,७२८,९२५	१०४,४४०,९६५
	३.१ स्वदेशी मूद्रा	१९४,७११,३४८	१०२,३०७,६६४
	३.२ विदेशी मूद्रा	१७,५७७	२,१३३,३०१
	४. सर्टिफिकेट अफ डिपोजिट्स		
ख.	कर्जा सापटमा	२२,७९३,९३३	१,७४७,२६०
	१. ऋणपत्र तथा बण्ड		
	२. नेपाल राष्ट्र बैंकबाट प्राप्त कर्जा		
	३. अन्तर बैंक/वित्तीय संस्था कर्जा	२२,७९३,९३३	१,७४७,२६०
	४. अन्य संगठित संस्था		
	५. अन्य कर्जा		
ग.	अन्यमा		६,९११,०१४
	१. फरवार्ड प्रिमीयम खर्च		६,९११,०१४
	जम्मा	८६७,७७१,६५१	५२८,६२३,९१०



महालक्ष्मी विकास बैंक लिमिटेड
कमिशन तथा डिस्काउन्ट

मिति २०१३ श्रावण १ गतेदेखि २०१४ साल आषाढ मसान्तसम्म

अनुसूची ४.२०

क्र.सं.	विवरण	यस वर्ष रू.	गत वर्ष रू.
क.	बिल्ल खरीद तथा डिस्काउन्ट		
	१. स्वदेशी		
	२. विदेशी		
ख.	कमिशन	५,५७३,७१५	४,७४१,९१९
	१. प्रतितपत्र		
	२. जमानतपत्र	१२७,५०८	१२७,५५६
	३. कलेक्सन फी		४००
	४. रेमिटेन्स फी	५,४४६,२०७	४,६१३,९६३
	५. क्रेडिट कार्ड		
	६. शेयर प्रत्याभूति/निष्काशन		
	७. सरकारी कारोबार वापत		
	८. इ.प्रा. कमीशन वापत		
	९. बट्टा आमदानी		
ग.	अन्य	११२,७७२	२३,४९९
	जम्मा	५,६८६,४८७	४,७६५,४१८

महालक्ष्मी विकास बैंक लिमिटेड
अन्य सञ्चालन आमदानी

मिति २०१३ श्रावण १ गतेदेखि २०१४ साल आषाढ मसान्तसम्म

अनुसूची ४.२१

क्र.सं.	विवरण	यस वर्ष रू.	गत वर्ष रू.
१.	सेफ डिपोजिट भल्टको भाडा	१४५,०००	१२८,०००
२.	क्रेडिट कार्ड निष्काशन तथा नवीकरण		
३.	ATM कार्ड निष्काशन तथा नवीकरण	७,६९८,३३६	४,४५७,१७५
४.	टेलेक्स/टि.टि.		
५.	सेवा शूल्क	२,४८५,९७५	
६.	नवीकरण शूल्क	१,६२३,९९०	२३९,५२५
७.	अन्य	८९,२२२,२०४	७८,५१०,९७५
	जम्मा	१०१,१७५,५०४	८३,३३५,६७५



महालक्ष्मी विकास बैंक लिमिटेड
सटही घटबढ आम्दानी / नोक्सान

मिति २०१३ श्रावण १ गतेदेखि २०१४ साल आषाढ मसान्तसम्म

अनुसूची ४.२२

क्र.सं.	विवरण	यस वर्ष रु.	गत वर्ष रु.
(क)	विनिमय दरमा भएको फरकबाट	(११६,१६१)	३१७,४५८
(ख)	विदेशी मुद्रा कारोबारबाट (बट्टा बाहेक)	२२५,३८०	६८०,०८८
	जम्मा आम्दानी / (नोक्सान)	१०९,२१९	९९७,५४६

महालक्ष्मी विकास बैंक लिमिटेड
कर्मचारी खर्च

मिति २०१३ श्रावण १ गतेदेखि २०१४ साल आषाढ मसान्तसम्म

अनुसूची ४.२३

क्र.सं.	विवरण	यस वर्ष रु.	गत वर्ष रु.
१.	तलब	५३,९५३,१७८	४३,७९९,७६५
२.	भत्ता	२०,५९३,५७२	२३,४००,६५४
३.	संचयकोषमा थप	४,९०६,०५५	४,०३६,९५३
४.	तालिम खर्च	१,७०९,८३३	८६९,६९७
५.	पोशाक	३२४,१८०	
६.	औषधोपचार	३,५३१,६४०	३,९५९,२२३
७.	बीमा	२,१८७,१६१	१,९२९,५७६
८.	पेन्सन तथा उपदान व्यवस्था	४,७०८,०६९	३,८५६,७८६
९.	अन्य	१९,१८७,९३३	७,१२०,९५४
	क) विदा बापतको तलब	१६,८४६,९९२	
	ख) अन्य	२,३४०,९४१	
	जम्मा	१११,१०१,६२१	८८,९७३,६०८



महालक्ष्मी विकास बैंक लिमिटेड

अन्य सञ्चालन खर्च

मिति २०१३ श्रावण १ गतेदेखि २०१४ साल आषाढ मसान्तसम्म

अनुसूची ४.२४

क्र.सं.	विवरण	यस वर्ष रु.	गत वर्ष रु.
१.	घरभाडा	२९,१३४,१३२	२७,७५९,६९९
२.	बत्ती विजुली र पानी	५,८४९,४१४	५,३२२,४८९
३.	मर्मत तथा सम्भार	२,१७९,७६९	२,१०९,८२४
	(क) भवन	५,४६४	१,०६२,१०२
	(ख) सवारी साधन	८०४,८८८	१,०४७,७२२
	(ग) अन्य	१,३६९,४१७	
४.	वीमा	९,५२९,४३६	६,०५९,५२८
५.	पोष्टेज, टेलिफोन, फ्याक्स, Internet	६,८५७,७७०	७,१९८,९३६
६.	कार्यालय उपकरण फर्निचर र सम्भार	२,१५९,२३८	२,२२०,७९८
७.	भ्रमण भत्ता र खर्च	१,७९६,८०५	८५४,५८७
८.	मसलन्द र छपाई	८,३९९,३२२	७,०८८,८७२
९.	पत्रपत्रिका तथा पुस्तक	२३९,६५७	१७६,५२२
१०.	विज्ञापन	२,४२१,८५०	१,४३८,१८५
११.	कानुनी खर्च	२,३६७,०६१	१,६६५,८००
१२.	चन्दा	१९,१००	५३,२०५
१३.	संचालक समिति सम्बन्धी खर्च	१,०८७,५३५	६०६,३२०
	(क) बैठक भत्ता	९०५,०००	५५३,०००
	(ख) अन्य खर्च	१८२,५३५	५३,३२०
१४.	साधारण सभा सम्बन्धी खर्च	४७१,४३७	५००,०००
१५.	लेखा परीक्षण सम्बन्धी	३,५२९,४७४	२,२९९,५९२
	(क) लेखा परीक्षण शुल्क	२,०२२,३७०	१,८८२,०५०
	आन्तरीक लेखा परीक्षण शुल्क	१,४५७,३७०	
	बाह्य लेखा परीक्षण शुल्क	५६५,०००	
	(ख) अन्य खर्च	१,५०७,१०४	४१७,५४२
१६.	रकम स्थानान्तरण कमिशन	६८,५५०	५४,३९०
१७.	स्थिर सम्पत्तिमा हासकट्टी	१४,८९५,१८४	१३,६९३,७७८
१८.	पुर्व सञ्चालन खर्च अपलेखन		
१९.	शेयर निष्काशन खर्च	१७९,६०४	
२०.	प्राविधिक सेवा सोधभर्ना	४७९,००७	५,७००,९२१
२१.	मनोरञ्जन खर्च	१,४५०,०३७	
२२.	अपलेखन खर्च		
२३.	सुरक्षा खर्च	१५,८७५,०९०	१२,२११,९४६
२४.	कर्जा सुरक्षण प्रिमियम		



क्र.सं.	विवरण	यस वर्ष रु.	गत वर्ष रु.
२५.	कमिशन तथा डिस्काउन्ट		
२६.	अन्य	३२,४४३,१०१	१४,७२५,८०४
	(क) यातायात	४,८५२,१६८	२,८०४,६७०
	(ख) जनसम्पर्क खर्च	४३८,८४५	२०१,२९३
	(ग) बैंकिङ तथा कर्पोरेट खर्च	२,६३४,२३४	४,०२७,१७८
	(घ) शुल्क तथा करहरू	६,३९२,२५८	२,६८७,२७२
	(ङ) एटिएम तथा चार्जहरू	१७७,४२५	९७५,७२३
	(च) विविध	२,४६२,५१४	२,६५७,४०६
	(छ) सरसफाई	१,१२३,४८९	९२०,२७७
	(ज) हर्जाना तथा नोक्सानी		२२,३००
	(झ) सी एस आर खर्च	१,१०५,१०३	२६३,०६५
	(ञ) कम मूल्यको सम्पत्ति	१६१,१८९	१६६,६२०
	(ट) एटिएम कार्ड खर्च	७७१,२०८	
	(ठ) मर्जर सम्बन्धी खर्च	५,३५३,४९५	
	(ड) ए.एम.सी. खर्च	६,९७१,१७३	
	जम्मा	१४१,४३२,५७३	१११,७४१,१९६

महालक्ष्मी विकास बैंक लिमिटेड

सम्भावित नोक्सानी व्यवस्था

मिति २०७३ श्रावण १ गतेदेखि २०७४ साल आषाढ मसान्तसम्म

अनुसूची ४.२५

क्र.सं.	विवरण	यस वर्ष रु.	गत वर्ष रु.
१.	कर्जा नोक्सानी व्यवस्थामा भएको वृद्धि	४५९,०९७,२००	१३४,५७०,४१८
२.	लगानी नोक्सानी व्यवस्थामा भएको वृद्धि		
३.	गैर बैंकिंग सम्पत्ति नोक्सानी व्यवस्था	३१,०७२,७२२	१०५,७७९,४३६
४.	अन्य सम्पत्तिमा गरिएको व्यवस्था	१५,४११,५५८	८,०००
	जम्मा	५०५,५८१,४८०	२४०,३५७,८५४



महालक्ष्मी विकास बैंक लिमिटेड
गैर सञ्चालन आम्दानी/नोक्सान

मिति २०७३ श्रावण १ गतेदेखि २०७४ साल आषाढ मसान्तसम्म

अनुसूची ४.२६

क्र.सं.	विवरण	यस वर्ष रू.	गत वर्ष रू.
१.	लगानी बिक्रीबाट आम्दानी / (नोक्सान)		
२.	सम्पति बिक्रीबाट आम्दानी / (नोक्सान)	३४,१३८,१८२	२०,३०५,७१४
३.	लाभांश	१०,८३७,६४८	७१९,१९८
४.	नेपाल राष्ट्र बैंकबाट प्राप्त सहूलियत		
	क) तोकिएको शाखाहरूको नोक्सान वापत क्षतिपूर्ति		
	ख) ब्याज क्षतिपूर्ति		
	ग) सटही काउन्टर		
५.	अन्य	१००,०००	५२,४२८
	खूद गैर सञ्चालन आम्दानी/नोक्सान)	४५,०७५,८३०	२१,०७७,३४०

महालक्ष्मी विकास बैंक लिमिटेड
सम्भावित नोक्सानी व्यवस्थाबाट फिर्ता

मिति २०७३ श्रावण १ गतेदेखि २०७४ साल आषाढ मसान्तसम्म

अनुसूची ४.२७

क्र.सं.	विवरण	यस वर्ष रू.	गत वर्ष रू.
१.	कर्जा नोक्सानी व्यवस्थाबाट फिर्ता	४६१,२४९,५९७	२५२,९९६,३७६
२.	गैर बैंकिंग सम्पत्ति नोक्सानी व्यवस्थाबाट फिर्ता	१३०,७०१,२७१	१९०,०३२,५५८
३.	लगानी व्यवस्थाबाट फिर्ता	६५,४९९	
४.	अन्य सम्पत्तिको व्यवस्थाबाट फिर्ता	४,०८४,८४४	१२६,१३४
	जम्मा	५९६,१०१,२११	४४३,१५५,०६८

महालक्ष्मी विकास बैंक लिमिटेड
असामान्य कारोबारहरूबाट भएको आम्दानीरखर्च

मिति २०७३ श्रावण १ गतेदेखि २०७४ साल आषाढ मसान्तसम्म

अनुसूची ४.२८

क्र.सं.	विवरण	यस वर्ष रू.	गत वर्ष रू.
१.	अपलेखन भएको कर्जाको असूली	११,२२८,८९४	३,३४५,३८८
२.	स्वेचिछक अवकाश खर्च	(६,०३६,३१२)	
३.	असूली हुन नसक्ने कर्जाको अपलेखन (४.२८ क)	(४५,००६,१५५)	(२८,७६१,६७९)
४.	अन्य खर्च/आम्दानी	(४२६,६१७)	
५.		
	जम्मा	(४०,२४०,१९०)	(२५,४१६,२९१)

महालक्ष्मी विकास बैंक लिमिटेड अपलेखित कर्जाको विवरण

(आर्थिक वर्ष २०७३/०७४)

अनुसूची ४.२८ (क)

क्र. सं.	कर्जा प्रकार	अपलेखन गरिएको रकम	वक्यौता ब्याज	धितोको प्रकार तथा रकम	धितो मूल्यांकनको आधार	कर्जा स्वीकृत गर्ने अधिकारी र तह	कर्जा असुलीका लागि भए गरेका प्रयास	कैफियत
१	चन्द्र बहादुर श्रेष्ठ	३,७६२,६९५		जग्गा	सूचिकृत भ्यालुएटर	प्रमुख कार्यकारी अधिकृत	ऋणीसंग कर्जा असुलीको लागि बारम्बार ताकेता गरिएको, राष्ट्रिय स्तरको दैनिक पत्रिकामा धितो लिलामीको सूचना प्रकाशित गरिएको तथा कालोसूचीमा राखिएको ।	
२	मैया महर्जन	५,२३३,४६४	३,३९१,०८६	जग्गा	सूचिकृत भ्यालुएटर	प्रमुख कार्यकारी अधिकृत	ऋणीसंग कर्जा असुलीको लागि बारम्बार ताकेता गरिएको, राष्ट्रिय स्तरको दैनिक पत्रिकामा धितो लिलामीको सूचना प्रकाशित गरिएको तथा कालोसूचीमा राखिएको ।	
३	अमलेश्वर कन्स्ट्रक्सन	३,१९६,८९७		जग्गा	सूचिकृत भ्यालुएटर	प्रमुख कार्यकारी अधिकृत	ऋणीसंग कर्जा असुलीको लागि बारम्बार ताकेता गरिएको, राष्ट्रिय स्तरको दैनिक पत्रिकामा धितो लिलामीको सूचना प्रकाशित गरिएको तथा कालोसूचीमा राखिएको ।	
४	अमृत महर्जन	१,९३७,४३३	१,९३७,४३३	जग्गा	सूचिकृत भ्यालुएटर	प्रमुख कार्यकारी अधिकृत	ऋणीसंग कर्जा असुलीको लागि बारम्बार ताकेता गरिएको, राष्ट्रिय स्तरको दैनिक पत्रिकामा धितो लिलामीको सूचना प्रकाशित गरिएको तथा कालोसूचीमा राखिएको ।	
५	किशोर महर्जन	२,६७०,१०७	२,६७०,१०७	जग्गा	सूचिकृत भ्यालुएटर	प्रमुख कार्यकारी अधिकृत	ऋणीसंग कर्जा असुलीको लागि बारम्बार ताकेता गरिएको, राष्ट्रिय स्तरको दैनिक पत्रिकामा धितो लिलामीको सूचना प्रकाशित गरिएको तथा कालोसूचीमा राखिएको ।	
६	रोयल ग्राफिक प्रिन्टर	५,४०४,३१६	५,४०४,३१६	जग्गा	सूचिकृत भ्यालुएटर	प्रमुख कार्यकारी अधिकृत	ऋणीसंग कर्जा असुलीको लागि बारम्बार ताकेता गरिएको, राष्ट्रिय स्तरको दैनिक पत्रिकामा धितो लिलामीको सूचना प्रकाशित गरिएको तथा कालोसूचीमा राखिएको ।	
७	केश बहादुर गुरुङ्ग	२,५४२,१०७		सवारी साधन	सूचिकृत भ्यालुएटर	प्रमुख कार्यकारी अधिकृत	ऋणीसंग कर्जा असुलीको लागि बारम्बार ताकेता गरिएको, राष्ट्रिय स्तरको दैनिक पत्रिकामा धितो लिलामीको सूचना प्रकाशित गरिएको तथा कालोसूचीमा राखिएको ।	
८	राजन मैनाली	२,९३३,५६८		जग्गा	सूचिकृत भ्यालुएटर	प्रमुख कार्यकारी अधिकृत	ऋणीसंग कर्जा असुलीको लागि बारम्बार ताकेता गरिएको, राष्ट्रिय स्तरको दैनिक पत्रिकामा धितो लिलामीको सूचना प्रकाशित गरिएको तथा कालोसूचीमा राखिएको ।	
९	नेपाल प्रगति निर्माण सेवा	२०,५४७,४२३		जग्गा	सूचिकृत भ्यालुएटर	संचालक समिति	ऋणीसंग कर्जा असुलीको लागि बारम्बार ताकेता गरिएको, राष्ट्रिय स्तरको दैनिक पत्रिकामा धितो लिलामीको सूचना प्रकाशित गरिएको तथा कालोसूचीमा राखिएको ।	
१०	थिम फेशन वेयर	१०,१८१,०८९		जग्गा	सूचिकृत भ्यालुएटर	प्रमुख कार्यकारी अधिकृत	ऋणीसंग कर्जा असुलीको लागि बारम्बार ताकेता गरिएको, राष्ट्रिय स्तरको दैनिक पत्रिकामा धितो लिलामीको सूचना प्रकाशित गरिएको तथा कालोसूचीमा राखिएको ।	
	जम्मा	५८,४०९,०९८	१३,४०२,९४२					



महालक्ष्मी विकास बैंक लिमिटेड

संचालक, कार्यकारी प्रमुख, संस्थापक, कर्मचारी, शेयरहोल्डरहरूलाई गएको कर्जा सापट विवरण

(आर्थिक वर्ष २०७३/०७४)

अनुसूची ४.२९

खरीद तथा डिस्काउन्ट गरिएका बिलहरू र कर्जा, सापट तथा अधिविक्रममा प्रवाहित कूल रकम मध्ये सञ्चालक, कार्यकारी प्रमुख, संस्थापक, कर्मचारी, शेयर होल्डरहरू र निजहरूको परिवारका सदस्य वा त्यस्ता व्यक्ति जमानी बसेको वा मैनेजिङ एजेन्ट भएको कुनै संस्था वा कम्पनीलाई गएको रकमको विवरण देहाय बमोजिम छ ।

संस्थापक/सञ्चालक/ कार्यकारी प्रमुखको नाम	गत वर्षसम्मको बाँकी		यस वर्ष असुली		यसवर्ष थप कर्जा	आषाढ मसान्तसम्म बाँकी	
	सावाँ	व्याज	सावाँ	व्याज		सावाँ	व्याज
(क) सञ्चालक :							
१.	-	-	-	-	-	-	-
२.	-	-	-	-	-	-	-
(ख) कार्यकारी प्रमुख :							
१.	-	-	-	-	-	-	-
२.	-	-	-	-	-	-	-
(ग) संस्थापक							
१.	-	-	-	-	-	-	-
२.	-	-	-	-	-	-	-
(घ) कर्मचारी							
१.	-	-	-	-	-	-	-
२.	-	-	-	-	-	-	-
(ङ) शेयरधनीहरू							
१.	-	-	-	-	-	-	-
२.	-	-	-	-	-	-	-
जम्मा	-	-	-	-	-	-	-



MAHALAXMI BIKAS BANK LTD
Statement of Capital Fund
As on Ashad end 2074

Schedule 4.30

In Thousand

1. 1 RISK WEIGHTED EXPOSURES		Current Period	Previous Period
a	Risk Weighted Exposure for Credit Risk	20,162,417	10,151,485
b	Risk Weighted Exposure for Operational Risk	1,150,072	661,634
c	Risk Weighted Exposure for Market Risk	12,551	-
Total Risk Weighted Exposures (Before adjustments of Pillar II)		21,325,040	10,813,119
Adjustments under Pillar II			
SRP 6.4a (5)	AML policies & practices are not satisfactory, add 1% of net interest income to RWE	-	
SRP 6.4a (6)	Add% of the total deposit due to insufficient Liquid Assets	-	
SRP 6.4a (7)	Add RWE equivalent to reciprocal of capital charge of 2-5% of gross income	-	
SRP 6.4a (9)	If overall risk management policies and precedures are not satisfactory. Add% of RWE	-	
SRP 6.4a (10)	If desired level of disclosure requirement has not been achieved, Add% of RWE	-	
Total Risk Weighted Exposures (After Bank's adjustments of Pillar II)		21,325,040	10,813,119
1.2 CAPITAL		Current Period	Previous Period
(A) Core Capital (Tier 1)		3,272,913	1,236,423
a	Paid up Equity Share Capital	2,633,797	1,386,233
b	Irredeemable Non-cumulative preference shares		
c	Share Premium		
d	Proposed Bonus Equity Shares		
e	Statutory General Reserves	677,296	245,571
f	Retained Earnings	17,446	(395,381)
g	Un-audited current year cumulative profit/(loss)		
h	Capital Redemption Reserve		
i	Capital Adjustment Reserve		
j	Dividend Equalization Reserves		
k	Other Free Reserve	64,889	141,656
l	Less: Goodwill		
m	Less: Deferred Tax Assets	(64,889)	(141,656)
n	Less: Fictitious Assets		
o	Less: Investment in equity in licensed Financial Institutions		
p	Less: Investment in equity of institutions with financial interests		
q	Less: Investment in equity of institutions in excess of limits		
r	Less: Investments arising out of underwriting commitments		
s	Less: Reciprocal crossholdings		
t	Less: Purchase of land & building in excess of limit and unutilized	(55,626)	-
u	Less: Other Deductions		



Adjustments under Pillar II			
SRP 6.4a(1)	Less: Shortfall in Provision	-	-
SRP 6.4a(2)	Less: Loans & Facilities extended to related parties and restricted lending	-	-
(B) Supplementary Capital (Tier 2)		321,524	133,242
a	Cumulative and/or Redeemable Preference Share		
b	Subordinated Term Debt		
c	Hybrid Capital Instruments		
d	General LLP (only 1.25% of RWE =Rs 276282.94 thousand is eligible for Tier 2 Capital)	234,883	100,192
e	Exchange Equalization Reserve	203	176
f	Investment Adjustment Reserve	86,438	32,874
g	Assets Revaluation Reserve	-	-
h	Other Reserves		
Total Capital Fund (Tier I and Tier II)		3,594,438	1,369,665
1.3 CAPITAL ADEQUACY RATIOS		Current Period	Previous Period
Tier 1 Capital to Total Risk Weighted Exposures (After Bank's adjustments of Pillar II)		15.35%	11.43%
Tier 1 and Tier 2 Capital to Total Risk Weighted Exposures(After Bank's adjustments of Pillar II)		16.86%	12.67%



MAHALAXMI BIKAS BANK LTD
Statement of Risk Weighted Asset
As on Ashad end 2074

Schedule 4.30 (A)

In Thousand

A. Balance Sheet Exposures	Current Year						Previous Year	
	Book Value	" Specific Provision "	Eligible CRM	Net Value	Risk Weight	"Risk Weighted Exposures"	Risk Weight	"Risk Weighted Exposures
	a	b	c	d=a-b-c	e	f=d*e		
Cash Balance	527,279			527,279	0%	-	214,765	-
Balance With Nepal Rastra Bank	1,577,684			1,577,684	0%	-	1,200,006	-
Gold				-	0%	-		
Investment in Nepalese Government Securities	848,875			848,875	0%	-	260,053	-
All Claims on Government of Nepal				-	0%	-	2,902	-
Investment in Nepal Rastra Bank securities				-	0%	-		
All claims on Nepal Rastra Bank				-	0%	-		
Claims on Foreign Government and Central Bank (ECA 0-1)				-	0%	-		
Claims on Foreign Government and Central Bank (ECA -2)			-	-	20%	-		
Claims on Foreign Government and Central Bank (ECA -3)			-	-	50%	-		
Claims on Foreign Government and Central Bank (ECA-4-6)			-	-	100%	-		
Claims on Foreign Government and Central Bank (ECA -7)			-	-	150%	-		
Claims On BIS, IMF, ECB, EC and MDB's recognized by the framework				-	0%	-		
Claims on Other Multilateral Development Banks			-	-	100%	-		
Claims on Public Sector Entity (ECA 0-1)			-	-	20%	-		
Claims on Public Sector Entity (ECA 2)			-	-	50%	-		
Claims on Public Sector Entity (ECA 3-6)			-	-	100%	-		
Claims on Public Sector Entity (ECA 7)			-	-	150%	-		
Claims on domestic banks that meet capital adequacy requirements	5,226,272		-	5,226,272	20%	1,045,254	1,810,195	362,039
Claims on domestic banks that do not meet capital adequacy requirements			-	-	100%	-		
Claims on foreign bank (ECA Rating 0-1)			-	-	20%	-		
Claims on foreign bank (ECA Rating 2)			-	-	50%	-		
Claims on foreign bank (ECA Rating 3-6)			-	-	100%	-		
Claims on foreign bank (ECA Rating 7)			-	-	150%	-		
Claims on foreign bank incorporated in SAARC region operating with a buffer of 1% above their respective regulatory capital requirement	2,753		-	2,753	20%	551	2,753	551
Claims on Domestic Corporates	96,889	9,341	-	87,548	100%	87,548	134,194	134,194
Claims on Foreign Corporates (ECA 0-1)			-	-	20%	-	-	-
Claims on Foreign Corporates (ECA 2)			-	-	50%	-	-	-
Claims on Foreign Corporates (ECA 3-6)			-	-	100%	-	-	-
Claims on Foreign Corporates (ECA 7)			-	-	150%	-	-	-
Regulatory Retail Portfolio (Not Overdue)	12,603,024	82,240	1,207,444	11,313,340	75%	8,485,005	6,114,791	5,213,042
Claims fulfilling all criterion of regularity retail except granularity			-	-	100%	-	-	-
Claims secured by residential properties	2,243,778	77,903	-	2,165,875	60%	1,299,525	466,103	279,662



Claims not fully secured by residential properties			-	-	150%	-	-	-
Claims secured by residential properties (Overdue)	629,312	23,701	-	605,611	100%	605,611	26,110	26,110
Claims secured by Commercial real estate	2,703	49	-	2,654	100%	2,654	137,426	137,426
Past due claims (except for claims secured by residential properties)	7,968	1,777	-	6,191	150%	9,287	-	-
High Risk claims	5,138,764	330,059	-	4,808,705	150%	7,213,058	1,890,038	2,835,057
Investments in equity and other capital instruments of institutions listed in stock exchange	268,273	13,957	-	254,316	100%	254,316	112,747	112,747
Investments in equity and other capital instruments of institutions not listed in the stock exchange	64,966	-	-	64,966	150%	97,449		
Staff loan secured by residential property	38,042			38,042	60%	22,825		
Interest Receivable/claim on government securities	6,813			6,813	0%	-		
Cash in transit and other cash items in the process of collection	-	-		-	20%	-		
Other Assets (as per attachment)	1,294,206	693,992	-	600,214	100%	600,214	860,595	860,595
TOTAL (A)	30,577,602	1,233,019	1,207,444	28,137,139		19,723,298	13,232,678	9,961,423

B. Off Balance Sheet Exposures	Current Year						Previous Year	
	Book Value	Specific Provision	Eligible CRM	Net Value	Risk Weight	Risk Weighted Exposures	Risk Weight	Risk Weighted Exposures
Revocable Commitments				-	0%	-		
Bills Under Collection				-	0%	-		
Forward Exchange Contract Liabilities				-	10%	-		
LC Commitments With Original Maturity Upto 6 months domestic counterparty				-	20%	-		
Foreign counterparty (ECA Rating 0-1)				-	20%	-		
Foreign counterparty (ECA Rating 2)				-	50%	-		
Foreign counterparty (ECA Rating 3-6)				-	100%	-		
Foreign counterparty (ECA Rating 7)				-	150%	-		
LC Commitments With Original Maturity Over 6 months domestic counterparty				-	50%	-		
Foreign counterparty (ECA Rating 0-1)				-	20%	-		
Foreign counterparty (ECA Rating 2)				-	50%	-		
Foreign counterparty (ECA Rating 3-6)				-	100%	-		
Foreign counterparty (ECA Rating 7)				-	150%	-		
Bid Bond, Performance Bond and Counter guarantee domestic counterparty	18,586			18,586	50%	9,293	15,050	7,525
Foreign counterparty (ECA Rating 0-1)				-	20%	-		
Foreign counterparty (ECA Rating 2)				-	50%	-		
Foreign counterparty (ECA Rating 3-6)				-	100%	-		
Foreign counterparty (ECA Rating 7)				-	150%	-		
Underwriting commitments				-	50%	-		
Lending of Bank's Securities or Posting of Securities as collateral				-	100%	-		
Repurchase Agreements, Assets sale with recourse				-	100%	-		
Advance Payment Guarantee	500			500	100%	500	214	214
Financial Guarantee				-	100%	-		
Acceptances and Endorsements				-	100%	-		
Unpaid portion of Partly paid shares and Securities				-	100%	-		
Irrevocable Credit commitments (short term)				-	20%	-		



Irrevocable Credit commitments (long term)	858,651		-	858,651	50%	429,326	169,025	169,025
" Claims on foreign bank incorporated in SAARC region operating with a buffer of 1% above their respective regulatory capital requirement"					20%	-		
Other Contingent Liabilities			-	-	100%	-	13,300	13,300
Unpaid Guarantee Claims			-	-	200%	-		
TOTAL (B)	877,737	-	-	877,737		439,119	197,589	190,064
Total RWE for credit Risk Before Adjustment (A) +(B)	31,455,339	1,233,019	1,207,444	29,014,876		20,162,417	13,430,267	10,151,487
Adjustments under Pillar II								
SRP 6.4a(3) - Add 10% of the loans & facilities in excess of Single Obligor Limits to RWE						-	-	-
SRP 6.4a(4) - Add 1% of the contract (sale) value in case of the sale of credit with recourse to RWE						-	-	-
Total RWE for Credit Risk after Bank's adjustments under Pillar II	31,455,339	1,233,019	1,207,444	29,014,876	-	20,162,417	13,430,267	10,151,487



MAHALAXMI BIKAS BANK LTD
Eligible Credit Risk Mitigants
At the month end of Ashadh, 2074

Schedule 4.30 (B)

(Rs. in '000)

Credit exposures	Deposits with Bank	Deposits with other banks/ FI	Gold	Govt. & NRB Securities	G'tee of Govt. of Nepal	Sec/ G'tee of Other Sovereigns	G'tee of domestic banks	G'tee of MDBs	Sec/ G'tee of Foreign Banks	Total
	(a)	(b)	(c)	(d)	(e)	(f)	(g)	(h)	(i)	
Balance Sheet Exposures										
Claims on Foreign government and Central Bank (ECA -2)										-
Claims on Foreign government and Central Bank (ECA -3)										-
Claims on Foreign government and Central Bank (ECA-4-6)										-
Claims on Foreign government and Central Bank (ECA -7)										-
Claims on Other Multilateral Development Banks										-
Claims on Public Sector Entity (ECA 0-1)										-
Claims on Public Sector Entity (ECA 2)										-
Claims on Public Sector Entity (ECA 3-6)										-
Claims on Public Sector Entity (ECA 7)										-
Claims on domestic banks that meet capital adequacy requirements										-
Claims on domestic banks that do not meet capital adequacy requirements										-
Claims on foreign bank (ECA Rating 0-1)										-
Claims on foreign bank (ECA Rating 2)										-
Claims on foreign bank (ECA Rating 3-6)										-
Claims on foreign bank (ECA Rating 7)										-
Claims on foreign bank incorporated in SAARC region operating with a buffer of 1% above their respective regulatory capital requirement										-
Claims on Domestic Corporates										-
Claims on Foreign Corporates (ECA 0-1)										-
Claims on Foreign Corporates (ECA 2)										-
Claims on Foreign Corporates (ECA 3-6)										-
Claims on Foreign Corporates (ECA 7)										-
Regulatory Retail Portfolio (Not Overdue)	594,626		612,818							1,207,444
Claims fulfilling all criterion of regularity retail except granularity										-
Claims secured by residential properties										-
Claims not fully secured by residential properties										-
Claims secured by residential properties (Overdue)										-



MAHALAXMI BIKAS BANK LTD

Schedule 4.30 (C)

Risk Weighted Exposure for Operational Risk

At the month end of Ashadh, 2074

In Thousand

S.N.	Particulars	Fiscal Year		
		2071/72	2072/73	2073/74
1	Net Interest Income	275,690	399,337	779,891
2	Commission and Discount Income	4,746	4,765	5,686
3	Other Operating Income	58,374	83,336	101,176
4	Exchange Fluctuation Income	228	998	109
5	Addition/Deduction in Interest Suspense during the period	153,699	141,736	290,373
6	Gross income (a)	492,737	630,172	1,177,235
7	Alfa (b)	15%	15%	15%
8	Fixed Percentage of Gross Income [c=(a×b)]	73,910.55	94,525.80	176,585.25
9	Capital Requirement for operational risk (d) (average of c)	115,007.20		
10	Risk Weight (reciprocal of capital requirement of 10%) in times (e)	10		
11	Equivalent Risk Weight Exposure [f=(d×e)]	1,150,072.00		
SRP 6.4a (8) Adjustments under Pillar II (If Gross Income for the last three years is negative)				
1	Total Credit and Investment (net of Specific Provision) of related month	-		
2	Capital Requirement for Operational Risk (5% of net credit and investment)	-		
3	Risk Weight (reciprocal of capital requirement of 10%) in times	10		
4	Equivalent Risk Weight Exposure (g)	-		
5	Equivalent Risk Weight Exposure [h=f+g]	1,150,072.00		



MAHALAXMI BIKAS BANK LTD

Schedule 4.30 (D)

Risk Weighted Exposure for Market Risk

At the month end of Ashadh, 2074

Rs. (In full figure)

S. No.	Currency	Open Position (FCY)	Exchange Rate	Open Position (NPR)	Relevant Open Position
1	INR	8,732,228	1.60	13,971,565	13,971,565
2	USD	108,911	102.19	11,129,615	11,129,615
3	GBP			-	-
4	EUR			-	-
5	THB			-	-
6	CHF			-	-
7	AUD			-	-
8	CAD			-	-
9	SGD			-	-
10	JPY			-	-
11	HKD			-	-
12	DKK			-	-
13	SEK			-	-
14	SAR			-	-
15	QAR			-	-
16	AED			-	-
17	MYR			-	-
18	KRW			-	-
19	CNY			-	-
20	KWD			-	-
21	BHD			-	-
22				-	-
23				-	-
(a)	Total Open Position			25,101,180	25,101,180
(b)	Fixed Percentage				5%
(c)	Capital Charge for Market Risk (=a×b)				1,255,059
(d)	Risk Weight (reciprocal of capital requirement of 10%) in times				10
(e)	Equivalent Risk Weight Exposure (=c×d)				12,550,590



महालक्ष्मी विकास बैंक लिमिटेड
प्रमुख सूचकाङ्क
कम्तीमा विगत ५ वर्षका परिसूचकहरू

अनुसूची ४.३१

क्र.सं.	विवरण	सूचकाङ्क	आ.व.	आ.व.	आ.व.	आ.व.	आ.व.	आ.व.
			२०६८/६९	२०६९/७०	२०७०/७१	२०७१/७२	२०७२/७३	२०७३/७४
१.	खुद नाफा/कूल आम्दानी प्रतिशत	प्रतिशत	१४.३२	०.१४	(४५.६१)	१२.६५	२२.९४	१८.८६
२.	प्रति शेयर आम्दानी	रु.	६.६८	०.०५	(३२.८२)	१०.०४	२४.०८	२७.८४
३.	प्रति शेयर बजार मूल्य	रु.	६४.००	१००.००	१७३.००	१३३.००	३३०.००	२१९.००
४.	मूल्य आम्दानी अनुपात (PE Ratio)	अनुपात	९.५९	२,०१६.३२	(५.२७)	१३.२४	१३.७०	७.८७
५.	शेयर पुँजीमा लाभांश (बोनस सहित)	प्रतिशत						९.००
६.	शेयर पुँजीमा नगद लाभांश भूक्तानी	प्रतिशत						९.००
७.	व्याज आम्दानी/कर्जा तथा सापट	प्रतिशत	१४.१७	७.०५	१२.४९	११.२९	९.८२	११.६०
८.	कर्मचारी खर्च/कूल सञ्चालन खर्च	प्रतिशत	१४.६०	१५.९३	१४.२०	१०.९०	१२.२०	९.९२
९.	कूल निक्षेप तथा सापटीमा व्याज खर्च	प्रतिशत	८.८५	४.४०	६.९३	६.४८	४.८७	५.८५
१०.	सटही घटवढ आम्दानी/कूल आम्दानी	प्रतिशत	०.०४	०.०३		०.०२	०.०७	०.००
११.	कर्मचारी बोनस/कूल कर्मचारी खर्च	प्रतिशत	११.३५	२.१७		१३.७५	३३.१९	३७.३९
१२.	खुद नाफा/कर्जा सापट	प्रतिशत	२.७४	०.०१	(८.००)	२.२२	३.८१	३.५४
१३.	खुद नाफा/कूल सम्पत्ति	प्रतिशत	१.७८	०.०१	(५.५८)	१.४७	२.६९	२.५१
१४.	कूल कर्जा/निक्षेप	प्रतिशत	८८.०८	९५.३०	७९.२५	७७.८७	८०.७३	८२.४४
१५.	कूल सञ्चालन खर्च/कूल सम्पत्ति	प्रतिशत	९.८०	५.३६	८.६९	७.४९	५.८८	६.७०
१६.	जोखिम भारित सम्पत्तिमा पुँजीकोषको पर्याप्तता							
	क) प्राथमिक पुँजी	प्रतिशत	३३.९७	२२.४८	१५.११	१२.२७	११.४३	१५.३५
	ख) पुरक पुँजी	प्रतिशत	०.८४	०.८४	०.६९	०.७७	१.२३	१.५१
	ग) कूल पुँजीकोष	प्रतिशत	३४.८२	२३.३२	१५.८०	१३.०४	१२.६७	१६.८६
१७.	तरलता (CRR)	अनुपात	६.७३	६.७३	६.७३	१३.९३	११.०५	६.२८
१८.	निष्कृत्य कर्जा/कूल कर्जा	प्रतिशत	३.५६	१०.०३	१६.१८	८.३३	४.१०	३.९१
१९.	व्याज दर अन्तर (Weighted Average Interest Rate Spread)	प्रतिशत	५.०३	५.०३	५.०३	४.९६	५.१९	५.१८
२०.	बुक नेटवर्थ	रु.	९५.००	९८.२७	६५.४६	७५.५०	१०१.८०	१३२.४५
२१.	कूल शेयर	संख्या	१०,०००,०००	१३,८६२,३३३	१३,८६२,३३३	१३,८६२,३३३	१३,८६२,३३३	२६,३३७,९७४
२२.	कूल कर्मचारी	संख्या	१०४	१८७	२०६	२०८	२१९	६१७
२३.	अन्य							

महालक्ष्मी विकास बैंक लिमिटेड

(साविकको यती डेभलपमेण्ट बैंक लि. तथा महालक्ष्मी विकास बैंक लि. गाभिएर बनेको संस्था)

लेखासम्बन्धी महत्वपूर्ण नीतिहरू

(२०७३ श्रावण १ गते देखि २०७४ आषाढ मसान्त सम्म)

अनुसूची : ४.३२

१. सामान्य जानकारी

महालक्ष्मी विकास बैंक लिमिटेड साविक यती डेभलपमेण्ट बैंक लि. तथा साविक महालक्ष्मी विकास बैंक लि. एक आपसमा गाभिई नेपालमा स्थापित सिमित दायित्व भएको कम्पनी हो । यस बैंकको रजिष्टर्ड कार्यालयको ठेगाना दरबारमार्ग, काठमाडौं नेपाल रहेको छ । यो बैंक नेपाल स्टक एक्सचेन्ज लिमिटेडमा सूचीकृत छ । महालक्ष्मी विकास बैंक लिमिटेडले नेपाल राष्ट्र बैंकको “ख” वर्गको इजाजतपत्र अनुसार बैंकिङ्ग सेवा सञ्चालन गर्दै आएको छ ।

२. प्रमुख लेखानीतिहरूको सारांश

बैंकको वित्तीय विवरणहरू देहायका प्रमुख लेखानीतिहरूको आधारमा तयार गरिएको छ । अन्यथा उल्लेख गरिएकोमा बाहेक यी लेखा नीतिहरूको पालना हरेक वर्ष एकरूपताका साथ गरिएको छ ।

२.१ लेखासम्बन्धी अवधारणा

वित्तीय विवरणहरू उल्लेख गरिएकोमा बाहेक नेपाल लेखामानबोर्डद्वारा जारी गरिएको नेपाली लेखानीति, बैंक तथा वित्तीय संस्था सम्बन्धी ऐन २०७३ का व्यवस्थाहरू, नेपाल राष्ट्र बैंकबाट जारी निर्देशनहरू तथा कम्पनी ऐन २०६३ को अधिनमा रहि तयार पारिएको छ ।

२.२ लेखाङ्कनको आधार

वित्तीय विवरणहरू ऐतिहासिक लागतको आधारमा तयार पारिएका छन् । नेपाली लेखा मापदण्डहरू अनुरूप वित्तीय विवरणहरू तयार पार्दा केहि आवश्यक लेखा अनुमानहरू गरिन्छन् । साथै विभिन्न लेखानीतिहरूको पालना गर्ने क्रममा व्यवस्थापनद्वारा विवेक पनि प्रयोग गर्नुपर्ने आवश्यकता रहन्छ ।

२.३ ब्याज आम्दानी

कर्जा तथा सापटीमा प्राप्त हुने ब्याज नेपाल राष्ट्र बैंकको निर्देशिका अनुसार नगद प्राप्तिको आधारमा लेखाङ्कन गरिएको छ । यसरी ब्याज आयलाई नगद प्राप्तिको आधारमा लेखाङ्कन गर्नु नेपाल लेखामान १८ अनुरूप मेल हुदैन । २०७४ श्रावण १५ गते सम्म प्राप्त भएको ब्याज आयलाई नेपाल राष्ट्र बैंकको निर्देशानसुर यस आ. व. २०७३/२०७४ मा आम्दानी जनाईएको छ । लगानीबाट आर्जित ब्याज आम्दानीलाई प्रोदभावी आधारमा लेखाङ्कन गरिएको छ ।

२.४ कमिशन आय

सामान्यतया कमिशन आयलाई नगद प्राप्तिको आधारमा लेखाङ्कन गरिएको छ ।

२.५ लाभांश आय

भुक्तानी पाउने अधिकार प्राप्त भएपछि मात्र लाभांश आयमा लेखाङ्कन गरिएको छ ।

२.६ विदेशी मुद्राको कारोबारको रूपान्तर

अ) वासलात तयार गर्दाको दिनमा लागु भएको खरिद तथा बिक्री दरको औसत मूल्यको आधारमा सबै विदेशी मुद्रा सम्पत्ति तथा दायित्वलाई नेपाली रुपैयाँमा रूपान्तरित गरी लेखाङ्कन गरिएको छ ।

आ) विदेशी मुद्राको खरिद दर र बिक्री दरको भिन्नताबाट प्राप्त आयलाई सटही घटबढ नाफा/ नोक्सान हिसाबमा कारोबार आय अन्तर्गत देखाइएको छ ।



२.७ ब्याज खर्च

निक्षेप दायित्व तथा बैंकले लिएको सापटीमा तिर्नुपर्ने ब्याजलाई प्रोदभावी आधारमा लेखाङ्कन गरिएको छ ।

२.८ कर्जा, सापट तथा बिल खरिद

यस शीर्षकमा ग्राहकलाई प्रदान गरिएका प्रत्यक्ष कर्जाहरू पर्दछन् । सम्पूर्ण कर्जाहरू नियमित पुनरावलोकन तथा नेपाल राष्ट्र बैंकको एकीकृत निर्देशनको अधीनमा रही जोखिमको आधारमा वर्गीकृत गरिएको छ । उपरोक्त कर्जा, सापट तथा बिल खरिदको खुद रकम वासलातमा देखाइएको छ ।

२.९ कर्मचारी कर्जा

कर्मचारी कर्जा तथा सापटीहरू बैंकको नियमानुसार प्रदान गरिएको छ र सो रकमलाई “अन्य सम्पत्तिहरू” शीर्षक अन्तर्गत देखाइएको छ ।

२.१० कर्जा नोक्सानी व्यवस्था

नेपाल राष्ट्र बैंकको एकीकृत निर्देशनको आधारमा कर्जा सापट तथा बिल खरीदलाई वर्गीकरण गरी १ प्रतिशत देखि १०० प्रतिशत सम्म कर्जा नोक्सानी व्यवस्था गरिएको छ । साथै आषाढ मसान्त पछि चुक्ता भएको कर्जालाई असल कर्जाको रूपमा वर्गीकरण गरी १ प्रतिशत मात्र कर्जा नोक्सानी व्यवस्था गरिएको छ ।

२.११ असामान्य कारोबारहरू

असामान्य कारोबारहरूको प्रस्तुती नेपाल राष्ट्र बैंकको निर्देशन अनुसार गरिएको छ जुन नेपाली लेखामान अनुरूप मेल खाँदैन ।

२.१२ कर्जा तथा सापटी अपलेखन

खराब श्रेणीमा वर्गीकृत कर्जालाई नेपाल राष्ट्र बैंकले स्वीकृत गरेको यस बैंकको कर्जा अपलेखन विनियमावली अनुरूप अपलेखन गरिएको छ । अधिल्ला वर्षहरूमा अपलेखन गरिएको कर्जा असुली भएको वर्ष नाफा नोक्सान हिसाबमा आम्दानी जनाउने गरिएको छ ।

२.१३ लगानी

लगानीलाई देहाय बमोजिम तीन भागमा विभाजन गरी लेखाङ्कन गरिएको छ ।

(क) भुक्तानी मितिसम्म धारण गर्ने लगानी (Held to Maturity):

भुक्तानी मितिसम्म धारण गर्ने सकारात्मक मनसाय (Positive Intent) र भुक्तानी मितिसम्म धारण गर्न सक्ने क्षमता (Ability to Hold till Maturity) भई गरिएको लगानी यस वर्गमा लेखाङ्कन गरिएको छ । देहायका अवस्थामा धारण गर्ने सकारात्मक मनसाय भएको मानिने छैन ।

१. अघोषित समय (Undefined Period) सम्म धारण गर्ने मनसाय र क्षमता भएमा ।

२. नदोहोरिने र अनपेक्षित (Non-recurring and Unanticipated) अवस्थामा बाहेक बजार ब्याजदर परिवर्तन वा जोखिम, तरलताको आवश्यकता, वैकल्पिक लगानीमा प्राप्तहुने आय, वित्तीय स्रोत र शर्त वा विदेशी मुद्रा जोखिममा हुने परिवर्तनको कारणले सम्पत्ति विक्री गर्न संस्था तत्पर भएमा ।

भुक्तानी मितिसम्म धारण गर्ने लगानी (Held to Maturity) लाई अपलेखित लागत (Amortised Cost) मा मूल्याङ्कन गरिएको छ । परलमूल्य (Cost Price) बाट क्षति (Impairments) घटाएर अपलेखित लागत गणना गरिएको छ । क्षतिलाई सम्बन्धित अवधिको नाफा/नोक्सान हिसाब खातामा समावेश गरिएको छ ।

(ख) व्यापारिक लगानी (Held for Trading):

अल्पकालमा मूल्यमा हुने परिवर्तनबाट नाफा आर्जन गर्ने उद्देश्यले गरिएका लगानी यस वर्गमा लेखाङ्कन गरिएको छ । यस्ता लगानीलाई बजारदर अनुरूप दैनिक रूपमा मूल्याङ्कन गर्ने (Marked to Market on Daily Basis) र मूल्यमा हुने भिन्नतालाई नाफा/नोक्सान हिसाब खातामा देखाउने नीति रहेको छ ।

(ग) विक्रीको लागि उपलब्ध लगानी (Available for Sale):

व्यापारिक लगानी (Held for Trading) र भुक्तानी मितिसम्म धारण गर्ने लगानी (Held to Maturity) अन्तर्गत नपर्ने सम्पूर्ण लगानीलाई यस वर्गमा लेखाङ्कन गरिएको छ । यस्ता लगानीलाई बजार दर अनुरूप नियमित रूपमा मूल्याङ्कन (Marked to Market on Regular Basis) गरी भिन्नतालाई जगेडा (Reserves) मार्फत समायोजन (Adjust) गर्ने नीति बैंकको रहेको छ । संस्थाहरूले विक्रीको लागि उपलब्ध लगानी पोर्टफोलियो (Available for Sale Portfolio) को २ प्रतिशत सम्मको रकम फरक पुँजी (Supplementary or Tier 2 Capital) मा गणना हुने लगानी समायोजन कोष (Investment Adjustment Reserve) खडा गरी राख्ने बैंकको नीति रहेको छ । तर सबै लगानीहरू राष्ट्र बैंकको निर्देशनअनुसार नियमित रूपमा मूल्याङ्कन गर्नुपर्ने व्यवस्था छ ।

२.१४ स्थीर सम्पत्ति तथा ह्रास कट्टी

स्थीर सम्पत्तिहरू ऐतिहासिक लागत अवधारण (Historical Cost Convention) को आधारमा देखाइएको छ । ऐतिहासिक लागत अन्तर्गत सम्पत्ति प्राप्त गर्दाको समयमा भएका प्रत्यक्ष खर्चहरू समेत पर्दछन् । बैंकको आफ्नो सम्पत्तिको पुरा मूल्य पुँजीकृत गरेपछि मात्र ह्रास कट्टीको थालनीगर्ने नीति रहेको छ ।

बैंकको ह्रास कट्टीको दर देहायबमोजिमको रहेको छ ।

क्र.सं.	विवरण	ह्रास कट्टीको दर	ह्रास कट्टीको प्रणाली
१	भवन	५ %	घट्टो दर प्रणालीमा
२	सवारी साधन	२० %	घट्टो दर प्रणालीमा
३	मेशिनरी	१५ %	घट्टो दर प्रणालीमा
४	फर्निचर तथा फिक्सचर (धातु)	२५ %	घट्टो दर प्रणालीमा
५	फर्निचर तथा फिक्सचर (काठ)	२५ %	घट्टो दर प्रणालीमा
६	कार्यालय उपकरणहरू	२५ %	घट्टो दर प्रणालीमा
७	कम्प्युटर उपकरण	२५ %	घट्टो दर प्रणालीमा
८	पट्टाविकास लागत	५ %	घट्टो दर प्रणालीमा
९	कम्प्युटर सफ्टवेयर		पाँचवर्षको समयभित्र समान दरमा

बैंकको रु. ५,०००/- भन्दा कमको सम्पत्तिलाई पुँजीकृत नगरी सिधै खर्च लेख्ने नीति रहेको छ ।

२.१५ लिज भाडा

बैंकले लिजमा लिएको भवनहरू सञ्चालन लिज (Operating lease) अन्तर्गत पर्दछन् । यस सञ्चालन लिज (Operating lease) अन्तर्गत प्रदान गरिने भुक्तानीलाई मासिक रूपमा अन्य सञ्चालन खर्च अन्तर्गत नाफा नोक्सान हिसाबमा लेखाङ्कन गर्ने गरिएको छ ।

२.१६ कर्मचारी अवकाश सुविधा

बैंकको कर्मचारी उपदान कोष तथा संचय कोष गरी दुईवटा अवकाश कोषहरू छन् । कर्मचारी उपदान कोष तथा संचय कोषहरू आर्जनको आधारमा गणना गरी कर्मचारी खर्च लेखिएको छ । बैंकको अवकाश कोषहरूको नियम अनुरूप स्वीकृत



प्राप्त अवकाश कोषमा नियमित रूपमा योगदान दिंदै आएको छ ।

२.१७ आयकर

(क) चालु आयकर

चालु आयकर व्यवस्था, आयकर ऐन २०५८ का व्यवस्थाहरू तथा संशोधित नियमहरूको आधारमा गरिएको छ ।

(ख) स्थगन कर

स्थगन कर वित्तीय विवरण अनुसारको सम्पत्तिहरू तथा दायित्वहरू र कर आधारको सम्पत्ति तथा दायित्वहरूको अस्थायी भिन्नताबाट उत्पन्न हुन्छ । स्थगन कर हालको करको दरले गणना गरिएको छ र सोही दरमा स्थगन कर सम्पत्ति तथा दायित्वको समायोजन हुने अनुमान गरिएको छ । स्थगन कर सम्पत्तिलाई भविष्यमा पर्याप्त करयोग्य आयमा समायोजन गर्न सक्ने अनुमान गरी लेखाङ्कन गरिएको छ । अस्थायी भिन्नतासँग सम्बन्धित स्थगन करलाई स्थगन नाफा- नोक्सान सगैँ यस वर्षको नाफा- नोक्सान हिसाबमा लेखाङ्कन गरिने छ ।

२.१८ स्टेशनरी मौज्जात

खरिद गरिएको स्टेशनरी उपयोग गरिएको समयमा खर्च लेखाङ्कन गरिएको छ ।

२.१९ गैर बैकिङ सम्पत्ति

गैर बैकिङ सम्पत्तिलाई बजार मूल्य वा सकार गरिएको एक दिन अघिको बाँकी लेना रकममध्ये जुन कम हुन्छ सोही मूल्यमा मूल्याङ्कन गरिएको छ । गैर बैकिङ सम्पत्तिका लागि नेपाल राष्ट्र बैंकको निर्देशन बमोजिम व्यवस्था गरिएको छ ।

२.२० व्यवस्था, संभावित दायित्व र संभावित सम्पत्ति

विगतका गतिविधिको कारणले सृजना भएको हालको दायित्व जसलाई अनुमान गर्न सकिन्छ र सोमा स्रोत प्रवाह हुने संभावना रहेको छ, सोलाई व्यवस्था शीर्षक अन्तर्गत देखाइएको छ । भविष्यमा नगद प्रवाह हुने संभावना नरहेको तर सो हुन पनि सक्ने कारोबारहरूलाई संभावित दायित्व अन्तर्गत देखाइएको छ । भविष्यमा नगद प्रवाह हुने संभावना नरहेको दायित्व तथा सम्पत्तिलाई देखाइएको छैन ।

सम्भावित सम्पत्तिलाई वित्तीय विवरणमा समावेश गरिएको छैन ।

महालक्ष्मी विकास बैंक लिमिटेड

(साविकको यती डेभलपमेण्ट बैंक लि. तथा महालक्ष्मी विकास बैंक लि. गाभिएर बनेको संस्था)

लेखासम्बन्धी टिप्पणीहरू

(२०७३ श्रावण १ गते देखि २०७४ आषाढ मसान्त सम्म)

१. चुक्ता पुँजीको विवरण

विगतका वर्षहरूमा शेयर पुँजीमा भएको वृद्धि निम्नानसार रहेको छ :

क्र.सं.	आर्थिक वर्ष	चुक्ता पुँजी (रु. दश लाखमा)	कैफियत
१	२०५८/०५९	८८	-
२	२०५९/०६०	८८	-
३	२०६०/०६१	११२	कर्मचारी सञ्चय कोषले रु २ करोड ४० लाख बराबरको संस्थापक शेयर खरीद गरेकोले ।
४	२०६१/०६२	११२	-
५	२०६२/०६३	११२	-
६	२०६३/०६४	१२६.५३	रु. १ करोड ४५ लाखको हकपत्र शेयर जारी गरिएको ।
७	२०६४/०६५	१३७.२५५	रु. १ करोड ७ लाखको हकपत्र शेयर जारी गरिएको ।
८	२०६५/०६६	७००	नयाँ संस्थापक शेयरधनीबाट रु. ५४ करोड बराबरको संस्थापक शेयरमा लगानी गरिएको र बाँकी रु. २ करोड २७ लाख साविकको संस्थापक शेयरधनीबाट लगानी गरिएको ।
९	२०६६/०६७	१,०००	रु. तीस करोड बराबरको सर्वसाधारण शेयर जारी गरिएको ।
१०	२०६७/०६८	१,०००	-
११	२०६८/०६९	१,०००	-
१२	२०६९/०७०	१,३८६.२३	मर्जर सहमति अनसार रु. ३ करोड २३ लाख बराबरको शेयर साविक यती फाइनेन्स लि.का शेयर धनीहरूलाई प्रदान गरिएको र साविक भ्याली फाइनेन्स लि. र साविक यती फाइनेन्स लि. को ३५ करोड ३९ लाख बराबरको शेयर यस बैंकमा विगतको शेयरमा जोडिएको ।
१३	२०७०/०७१	१,३८६.२३	-
१४	२०७१/०७२	१,३८६.२३	-
१५	२०७२/०७३	१,३८६.२३	-
१६	२०७३/०७४	२,६३३.८०	यती डेभलपमेण्ट बैंक लि. तथा साविक महालक्ष्मी विकास बैंक लि. मर्ज भए पछि साविक महालक्ष्मी विकास बैंक लि. को १२४ करोड ७५ लाख बराबरको शेयर यस बैंकमा विगतको शेयरमा जोडिएको ।

२०७४ आषाढ मसान्त भित्र राष्ट्रिय स्तरका विकास बैंकलाई २ अर्ब ५० करोड चुक्ता पुँजी पुऱ्याउन नेपाल राष्ट्र बैंकबाट जारी निर्देशन बमोजिम तोकिएको समय अगावै बैंकले निर्देशन बमोजिमको पुँजी वृद्धि गरिसकेको छ ।

२. सटही घटबढ कोष

बैंक तथा वित्तीय संस्था सम्बन्धी ऐन, २०७३ को दफा ४५ बमोजिम विदेशी मुद्राको विनिमय दरमा परिवर्तन भएको कारणबाट आर्जन भएको पूनर्मुल्याङ्कन मुनाफाको २५ प्रतिशतको दरले सटही घटबढ कोषमा रु. २७,३०५/- रकमान्तर



गरिएको छ ।

३. सामाजिक उत्तरदायित्व जगेडा कोष

नेपाल राष्ट्र बैंकको निर्देशन ६(१६) अनुरूप यस वर्षको खुद मुनाफाको १ प्रतिशतले हुने रकम रु. ४,४४२,४६१/- जगेडा तथा कोष अन्तरगत सामाजिक उत्तरदायित्व जगेडा कोषको व्यवस्था गरी जम्मा गरिएको छ। साथै, मर्जरबाट प्राप्त भएको रु.२,८८८,८१३/- गरी यस जगेडा कोषमा २०७४ असार मसान्त सम्ममा रु. ७,३३१,२७४/- जम्मा भएको छ।

४. कर्मचारी दक्षता अभिवृद्धि कोष

नेपाल राष्ट्र बैंकको निर्देशन ६(६) अनुरूप गत वर्षको कर्मचारी खर्चको ३ प्रतिशतले हुने रकम तालिम वापत खर्च गर्नु पर्नेमा खर्च भइ नसकेको बाँकी रकम रु. ९५९,३७५/-नाफा नोक्सान बाडफाड हिसाब बाट कर्मचारी दक्षता अभिवृद्धि कोषमा जम्मा गरिएको छ।

५. यस वर्षको कर्जा वितरण, असूली, अपलेखन तथा बाँकी

रु. हजारमा

विवरण	रकम
यस वर्षको शुरूको कर्जा	८,७६८,६६२
साविक महालक्ष्मी विकास बैंक बाट स्थानान्तरण	९,८५६,६५५
यस वर्षको कर्जा वितरण	३,७२२,१३९
यस वर्षको कर्जा असूली	१,६२५,०१९
यस वर्षको अन्त्यमा बाँकी कर्जा	२०,७२२,४३७

६. निक्षेप दायित्व शीर्षकमा भएको परिवर्तन

रु. हजारमा

विवरण	यस वर्ष	गत वर्ष	यस वर्षमा भएको परिवर्तन रकम	परिवर्तन (%)
१. चल्ती निक्षेप	५५३,४८७	२४८,०१३	३०५,४७४	१२३.१७
क) स्वदेशी मुद्रा	५५०१८५	२४६६१७	३०३५६८	१२३.०९
ख) विदेशी मुद्रा	३,३०२	१,३९६	१,९०६	१३६.५३
२. बचत निक्षेप	९,३८५,८९१	३,८१०,९४०	५,५७४,९५१	१४६.२९
क) स्वदेशी मुद्रा	९,३८५,८६९	३,८१०,९१६	५,५७४,९५३	१४६.२९
ख) विदेशी मुद्रा	२३	२४	(१)	(४.१७)
३. मुद्दती निक्षेप	१०,३३८,१२५	३,३०५,७४०	७,०३२,३८५	२१२.७३
क) स्वदेशी मुद्रा	१०,३३८,१२५	३,३०५,७४०	७,०३२,३८५	२१२.७३
ख) विदेशी मुद्रा	-	-	-	-
४. कल निक्षेप	४,८५७,४६१	३,४९५,०९९	१,३६२,३६२	३८.९८
क) स्वदेशी मुद्रा	४,८५७,४६१	३,४९५,०९९	१,३६२,३६२	३८.९८
ख) विदेशी मुद्रा	-	३,२४२	(३,२४२)	(१००.००)
मार्जिन निक्षेप	१,६४८	१,७३२	(८४)	(४.८५)
क) स्वदेशी मुद्रा	१,६४८	१,७३२	(८४)	(४.८५)
ख) विदेशी मुद्रा	-	-	-	-
६. अन्य निक्षेप	-	-	-	-
जम्मा निक्षेप	२५,१३६,६१२	१०,८६१,५२४	१४,२७५,०८८	१३१.४३



७. भुक्तानी अवधिको आधारमा गरिएको सम्पत्ति तथा दायित्वको वर्गीकरण

रु. हजारमा

क्र. स.	विवरण	१-६० दिन	६१-१८० दिन	१८१-२७० दिन	२७१-३६५ दिन	१ वर्ष भन्दा बढी	जम्मा
भन्दा बढी							
१	नगद मौज्जात	२२५,८४५					२२५,८४५
२	बैंक मौज्जात	८०३,६२६					८०३,६२६
३	विदेशी बैंकमा लगानी						
४	कल र छोटो सूचनाको पैसा						
५	नेपाल सरकारको सुरक्षण पत्र						
६	नेपाल राष्ट्र बैंक वण्ड					८४८,८७५	८४८,८७५
७	अन्तर बैंक कर्जा र सापटी						
८	कर्जा तथा सापट	४,०७६,१६४	३,२३९,९२३	३,४५९,०८१	३,९६२,३८८	५,९८१,२६०	२०,७१८,८१६
९	पाउनु पर्ने व्याज	२८२,१४४	४,०७७				२८६,२२१
१०	रिभर्स रिपो						
११	अन्य संस्थाबाट पाउनु पर्ने जमानत बमोजिम रकम						
१२	क्र.सं. २०, २१, २२, अन्तर्गत तिर्नुपर्ने सुविधाहरू						
१३	अन्य	९९,६९१	९९,६९१	९९,६९१	९९,६९१	९९,६९१	४९८,४५७
	कुल सम्पत्ति	५,४८७,४७०	३,३४३,६९१	३,५५८,७७२	४,०६२,०७९	६,९२९,८२७	२३,३८९,८४०
	दायित्व						
१४	चलती निक्षेप	५५३,४८७					५५३,४८७
१५	बचत निक्षेप	५७,३०२	१९,१०१	१९,१०१	९,३८६	३७,५४४	१४२,४३४
१६	मुद्दती निक्षेप	१,८८५,०६२	२,१३३,४०६	१,८३६,४४५	२,६१७,८६९	१,८६५,३४३	१०,३३८,१२५
१७	ऋणपत्रहरू						
१८	सापटी						
	माग / अल्प सूचना						
	अन्तर बैंक/वित्तीय संस्था						
	पूनर्कर्जा						
	अन्य						
१९	अन्य दायित्व तथा व्यवस्थाहरू	४२२,२८१	४२८,८६७	४२२,२८१	४२२,२८१	४२४,५२१	२,१२०,२३०
	सण्डी क्रेडिटर्स						
	भुक्तानी गर्नुपर्ने बिल		६,५८६				६,५८६
	भुक्तानी गर्नुपर्ने व्याज						
	व्यवस्थाहरू					२,२४०	२,२४०
	अन्य	४२२,२८१	४२२,२८१	४२२,२८१	४२२,२८१	४२२,२८१	२,११९,४०३
२०	अन्य संस्थालाई तिर्नुपर्ने जमानत बमोजिम रकम						
२१	उपयोग नगरिएका स्वीकृत कर्जा सुविधाहरू						
२२	प्रतितपत्र/जमानत पत्र (खुद)						
२३	रिपो						
२४	क्र.सं. ११ अन्तर्गत तिर्नुपर्ने सुविधाहरू						
२५	अन्य						
	कुल दायित्व	२,९१८,१३३	२,५८१,३७४	२,२७७,८२६	३,०४९,५३६	२,३२७,४०७	१३,१५४,२७६
	खुद सम्पत्ति	२,५६९,३३८	७६२,३१७	१,२८०,९४६	१,०१२,५४४	४,६०२,४२०	१०,२२७,५६४
	खुद सञ्चित सम्पत्ति	२,५६९,३३८	३,३३१,६५५	४,६१२,६०१	५,६२५,१४४	१०,२२७,५६४	



८. निक्षेप र कर्जाको भारत औसत ब्याजदरको अन्तर

विवरण	प्रतिशत
ब्याज लाग्ने सम्पत्तिको ब्याजको भारत औसत दर	१३.७०
ब्याज लाग्ने दायित्वको ब्याजको भारत औसत दर	७.९८
भारत औसत ब्याज दर अन्तर	५.९८

९. अपलेखन हुन बाँकी खर्चको विवरण :
नभएको ।

१०. कुनै एक व्यक्ति फर्म, कम्पनी वा संगठित संस्था तथा कुनै एक क्षेत्रमा तोकिएको सीमाभन्दा बढी अधिकेन्द्रित भएको निक्षेप र कर्जाको विवरण :
नभएको ।

११. बैंकले आफ्नो धितो सुरक्षणमा लिएको सापटी
बैंकले ट्रेजरी बिल्स तथा सरकारी सुरक्षण धितो राखी वा धितो नै नराखी सापटी लिएको भए तापनि २०७४ आषाढ मसान्तमा कुनै पनि सापटी तिर्नु बाँकी छैन ।

१२. गैर बैकिङ्ग सम्पत्तिको विवरण

रु. हजारमा

वर्षको सुरुको मौज्जात	मार्जरबाट स्थानान्तरण गरिएको	यस वर्षमा सकार गरिएका	यस वर्षमा बिक्री र निशर्ग गरिएको	अषाढ मसान्तका मौज्जात
४८८,६७८	१,२२५	३१,०७२	१३०,७०१	३९०,२७४

तल उल्लेख गरिएको गैर बैकिङ्ग सम्पत्ति यहि आ.व.२०७३/०७४ मा साकार तथा बिक्री गरिएको हुनाले यसले माथिको विवरणमा कुनै प्रभाव पारेको छैन ।

रु. हजारमा

ऋणिको नाम	सकार मिति	बिक्री मिति	गैर बैकिङ्ग सम्पत्तिको मुल्य	नोक्सानी व्यवस्था
मैया महर्जन	२६/०५/२०७३	०५/०८/२०७३	३,२७७	३,२७७
जम्मा			३,२७७	३,२७७

१३. कर्मचारी उपदानका लागि व्यवस्था

बैंकले अषाढ मसान्त २०७४ सम्म रु. ४७,८३९,४२७ कर्मचारी उपदान वापत व्यवस्था गरेको छ, र सो मध्ये २०७४ असार मसान्त सम्ममा रु.३५,३३३,८५४ स्वीकृति प्राप्त अवकाश कोषमा जम्मा भएको छ । तसर्थ २०७४ आषाढ मसान्तको वासलातमा उपदान वापत खुद दायित्व रु. १२,५०५,५७३ देखिएको छ । विस्तृत विवरण यसप्रकार छ ।



उपदान कोष

विवरण	आ. व. २०७३/७४	आ. व. २०७२/७३
शुरुको दायित्व	२१,५०६,३२५	१७,६४९,५३९
न्युन : भुक्तानी भएको उपदान रकम	(२,८४९,७६८)	
जोड : यस आ. व. को व्यवस्था	५,८६७,२४६	३,८५६,७८६
जोड : मर्जरबाट स्थानान्तरण	२३,३१५,६२४	
अन्तिमको दायित्व	४७,८३९,४२७	२१,५०६,३२५

स्वीकृति प्राप्त अवकाश कोषमा रहेको रकम

विवरण	आ. व. २०७३/७४	आ. व. २०७२/७३
शुरुको मौज्जात	११,३०१,००५	११,३०१,००५
जोड : यस आ. व. मा जम्मा गरिएको	१०,६०७,३२०	-
न्युन : भुक्तानी भएको रकम	(२,८४९,७६८)	-
जोड : ब्याज आम्दानी	१,१५९,१७७	-
जोड : मर्जरबाट स्थानान्तरण	१५,११६,१२०	-
अन्तिम मौज्जात	३५,३३३,८५४	११,३०१,००५

खुद दायित्व

विवरण	आ. व. २०७३/७४	आ. व. २०७२/७३
उपदान कोषको अन्तिम मौज्जात	४७,८३९,४२७	२१,५०६,३२५
स्वीकृतिप्राप्त अवकाश कोषमा रहेको अन्तिम मौज्जात	३५,३३३,८५४	११,३०१,००५
खुद दायित्व	१२,५०५,५७३	१०,२०५,३२०



१४. कर्मचारी बोनस व्यवस्था

बोनस ऐन, २०३० अनुसार आ.व. २०७३/०७४ को लागि रु. ६६,३३४,८५३/- कर्मचारी बोनस व्यवस्था गरिएको छ।

१५. घरजग्गाको बिक्री

आ. व. २०७३/०७४ मा चावहिल, काठमाडौंमा रहेको घट्टो हास मुल्य रु. १२,४६१,३१९ भएको भवन तथा जग्गा बैंकले रु. १६,२००,००० मा बिक्री गरेको छ र सो वापत रु ३,७३८,६८१ नाफा जनाइएको छ।

१६. आयकर दायित्व

बैंकले स्वयं निर्धारण गरेको आ.व. २०६२/०६३, २०६३/०६४, २०६४/०६५, २०६५/०६६, २०६६/०६७, २०६७/०६८ र २०६८/०६९ को कर आन्तरिक राजश्व कार्यालयबाट करको परीक्षण समाप्त भएको छ। आन्तरिक राजश्व कार्यालयबाट परीक्षणको क्रममा निर्धारण गरेको करको रकम र बैंकले स्वयं निर्धारण गरेको करविच निम्नानुसारको भिन्नता देखिएको छ :

क्र.स.	आ.व.	बैंकले स्वयं निर्धारण गरे अनुसार	आन्तरिक राजश्व कार्यालय अनुसार	फरक
१	२०६२/६३	१९८,७३९	९,८१५,५७३	९,६१६,८३४
२	२०६३/६४	१३४,६१०	२,३४८,४०१	२,२१३,७९१
३	२०६४/६५	५४,२१८	५४,२१८	-
४	२०६५/६६	२,००४,५८२	११,८६६,५०१	९,८६१,९१९
५	२०६६/६७	९,४४५,५११	१२,१८६,२७९	२,७४०,७६८
६	२०६७/६८	१७,४६७,७४२	१९,८८२,५६६	२,४१४,८२४
७	२०६८/६९	२,८६२,१४७	४,३१३,४९६	१,४५१,३५०
८	२०६९/७०	२६,१२०,२२५	२७,४५१,६५०	१,३३१,४२५
	जम्मा	३२,१६७,५४९	६०,४६७,०३४	२८,२९९,४८६

आन्तरिक राजश्व कार्यालयले बैंकको आ.व. २०६२/०६३, २०६३/०६४ र २०६५/०६६ को निर्धारण गरेको करका विषयमा आन्तरिक राजश्व कार्यालय विरुद्ध बैंकले सर्वोच्च अदालतमा रिट दायर गरेको छ।

साथै, यस बैंकले साविक सिद्धार्थ फाइनेन्स लिमिटेडको आ. व. २०६९/०७० को आन्तरिक राजश्व कार्यालयबाट निर्धारण गरिएको कर रु. १,२९७,९२३ नाफा नोक्सान हिसाबमा विगत वर्षसम्मको कर व्यवस्थामा देखाएको छ।

१७. स्थगन कर

स्थगन कर सम्पत्ति र दायित्व को गणना तल प्रस्तुत भए बमोजिम नेपाल लेखामान १२ अनुरूप लेखाङ्कन गरिएको छ।



विवरण	लेखाङ्कन आधार	कर आधार	फरक
स्थिर सम्पत्ति	२२६,७१९,४९८	२२६,८८१,९०१	१६२,४०३
उपदान वापत व्यवस्था	१२,५०५,५७४	-	१२,५०५,५७४
विदा वापत व्यवस्था	५२,९१७,३११	-	५२,९१७,३११
गैर बैकिङ्ग सम्पत्ति	१०१,७८०,५१२	-	१०१,७८०,५१२
साविक महालक्ष्मी फाइनेन्स तथा सिद्धार्थ फाइनेन्स लि. को नोक्सानी	-	४८,९२९,५८५	४८,९२९,५८५
जम्मा			२१६,२९५,३८५
आषाढ मसान्त २०७४ सम्मको स्थगन कर सम्पत्ति // (दायित्व)			६४,८८८,६१६
आषाढ मसान्त २०७३ सम्मको स्थगन कर सम्पत्ति // (दायित्व)			१४१,६४५,५७४
साविक महालक्ष्मी विकास बैंक लि. को २०७४ आषाढ १७ सम्मको स्थगन कर सम्पत्ति // (दायित्व) स्थानान्तरण गरिएको			३५,८३९,८०३
यस आर्थिक वर्षको स्थगन आम्दानी / (खर्च)			(११२,५९६,७६२)

स्थगन कर सम्पत्ति // (दायित्व) चालु आयकर दर ३०% को आधारमा निर्धारण गरिएको छ ।

१८. बैंक तथा वित्तीय संस्थाहरूमा भएको मौज्जात

रु. हजारमा

विवरण	मौज्जात
बैंक तथा वित्तीय संस्थाहरूमा भएको मौज्जात	१५१,१८३
कल र छोटो सूचनाको पैसा	५,०७७,८४२
जम्मा मौज्जात	५,२२९,०२५

१९. ब्याज आम्दानी

नेपाल राष्ट्र बैंकको एकिकृत निर्देशन बमोजिम कर्जा सापटको सम्पूर्ण बक्यौता ब्याजलाई ब्याज मुलतवी खातामा रकमान्तरण गरिएको छ । साथै २०७४ आषाढ मसान्तमा बक्यौता रहेको तर २०७४ श्रावण १५ गतेसम्म जम्मा भएको ब्याज रु. २३,०२५,३३७ लाई नेपाल राष्ट्र बैंकको एकिकृत निर्देशन ०४/०७२ बमोजिम ब्याज आयमा जनाइएको छ ।

२०. कर्जा अपलेखन :

आ.व. २०७३/७४ मा बैंकले रु. ४५,००६,१५५ बराबरको कर्जा अपलेखन गरेको छ ।

२१. कर्जा नोक्सानी व्यवस्था :

बैंकले नेपाल राष्ट्र बैंकको एकिकृत निर्देशन बमोजिम सम्भावित कर्जा नोक्सानी व्यवस्था गरेको छ ।

२२. भुक्तानी दिन बाँकी लाभांश :

मिति २०७४/०३/३१ को विवरण अनसार भुक्तानी दिन बाँकी लाभांश रु. ९,८१७,८५१ रहेको छ ।

२३. सम्बन्धित व्यक्तिहरूको विवरण

सञ्चालक समिति र प्रमुख व्यवस्थापन अधिकारीको विवरण देहाय बमोजिम रहेको छ ।



क) श्री राजेश उपाध्याय	अध्यक्ष
ख) श्री संजय गिरी	संचालक
ग) श्री अरुण राज सुमार्गी	संचालक
घ) श्री राजेश कुमार रौनियार	संचालक
ड) श्री रुपेन्द्र पौडेल	संचालक
च) श्री विरेन्द्र कुमार संघाई	संचालक
छ) श्री कृष्णराज लामिछाने	प्रमुख कार्यकारी अधिकृत

सञ्चालक सदस्यहरूसँग सम्बन्धित खर्चहरू

खर्च	यस वर्ष	गत वर्ष	कैफियत
बैठक भत्ता	९०५,०००	५५३,०००	संचालक सदस्यहरूको बैठक भत्ता
अन्य खर्च	१८२,५३५	५३,३२०	संचालक सदस्यहरूको बैठक खर्च

माथि उल्लेखित सुविधाहरू बाहेक बैंकद्वारा संचालक सदस्यहरूलाई अन्य कुनै सुविधा प्रदान गरिएको छैन ।

प्रमुख कार्यकारी अधिकृत सम्बन्धित खर्चहरू

विवरण	रकम
क) यस आ. व. को सुविधा	४,६८५,८७३.९
ख) अवकाश पश्चातको सुविधा	४८२,१२९.६३
ग) अन्य सुविधा	-
घ) जागीर छोडेपछिको सुविधा	-
ड) शेयर सम्बन्धी सुविधा	-
जम्मा	५,१६८,००३.५३

प्रमुख कार्यकारी अधिकृतको हकमा कर्मचारी सेवा सुविधा विनियमावली अन्तर्गतका अन्य सुविधाहरू पनि प्रदान गरिएको छ ।

उक्त रकममा मर्जर (२०७४ असार १८) पछि कार्यकारी प्रमुख हुनु भएको भूतपूर्व प्रमुख कार्यकारी अधिकृत रमेश कुमार भट्टराईले प्राप्त गर्नु भएको सेवा सुविधाहरू उल्लेख गरिएको छैन ।

२४. कानुनी मुद्दा :

बैंकको विभिन्न तहको अदालतमा फैसला हुन बाँकी रहेका मुद्दा छन । जसमध्ये ११ मुद्दा सर्वोच्च अदालतमा, ३८ उच्च अदालतमा, ५ जिल्ला अदालत काठमाडौंमा, ५ उपत्यका बाहिरका जिल्ला अदालतमा र २४ ऋण असुली न्यायधिकरणमा विचाराधिन छन ।

२५. लगानी पूनर्मूल्याङ्कन जगेडाको लेखानिति

बैंकले सुचिकृत कम्पनीहरूमा गरेको लगानीलाई आषाढ मसान्त २०७४ को बजार मूल्य अनुसार पुनरमूल्याङ्कन गरी लगानी समायोजन जगेडामा अतिरिक्त रु. ५१,३३६,११३ जम्मा गरेको छ । २०७४ आषाढ मसान्त सम्म पुनरमूल्याङ्कन जगेडामा रु. ८२,०४३,१५८ रहेको छ । साथै, लागत मूल्य भन्दा बजार मूल्य कम भएको लगानीको हकमा रु. १३,९५७,४३९ व्यवस्था गरिएको छ ।

२६. गत वर्षको रकमलाई निम्न अनुसार हेरफेर गरिएको छ :

विवरण	नयाँ रिपोर्टिंग	पुरानो रिपोर्टिंग	फरक	कैफियत
जगेडा तथा कोषहरु	२४,८८५,४७६	२४,८९५,५२७	(१०,०५१)	
स्थगन कर जगेडा	१४१,६४५,५७३	१४१,६५५,६२४	(१०,०५१)	स्थगन कर जगेडामा समायोजन
स्थिर सम्पत्ति	११४,२६०,७९५	११४,२६०,७९५	-	
जम्मा मूल्य	१३७,९२४,९७७	१३८,१९६,१७७	(२७१,२००)	अघिल्लो अवधिको सच्याईएको
जम्मा ह्यासकट्टी	९१,८७०,३००	९२,१४१,५००	(२७१,२००)	
अन्य सम्पत्ति	३१४,०६०,७३६	३१४,०७०,७८७	(१०,०५१)	
कर्जामा बक्यौता ब्याज	१४८,४३५,५३७	१५०,१५८,२५०	(१,७२२,७१३)	कर्मचारी सापटीको बक्यौता ब्याज कर्मचारी सापटीमा रकमान्तर गरिएको
कर्मचारी सापटी	६३,३९४,६७८	६१,६७१,९६५	१,७२२,७१३	
स्थगन कर सम्पत्ति	१४१,६४५,५७३	१४१,६५५,६२४	(१०,०५१)	स्थगन कर सम्पत्तिमा समायोजन



महालक्ष्मी विकास बैंक लिमिटेड
संस्थापक र संस्थापक समूहका शेयर धनीले आफ्नो स्वामित्वमा रहेको शेयर
अन्य बैंक तथा वित्तीय संस्थामा धितो राखी कर्जा लिएको विवरण

२०७४ आषाढ मसान्त

अनुसूची ४.३४

क्र. सं.	संस्थापक/संस्थापक समूह अन्तर्गत पर्ने शेयरधनीको नाम	संस्थापकको स्वामित्वमा कायम रहेको शेयर		कर्जा विवरण			कै फि य त
		कूल कित्ता संख्या	कूल चुक्ता पुँजीको प्रतिशत	कर्जा लिएको अन्य बैंक वित्तीय संस्थाको नाम	कर्जा रकम	धितोमा रहेको शेयर कित्ता संख्या	
१	खुमा प्रसाद अर्याल	पब्लिक समेत ४२६०००	१.६१	एन. सि. सि. बैंक लि.	१२,८७,३४,०००.००	१३०,४००	
२	खुमा प्रसाद अर्याल	पब्लिक समेत ४२६०००	१.६१	सिभिल बैंक लि.	१८,७७,८१,८३३.१५	१९५,६००	
३	रमेश गुप्ता	५३१,५८०	२.०२	एन. एम. वि. बैंक लि.	१,०७,०२,७३८.२३	२१०,०००	
४	सुनिल बल्लभ पन्त	२७५,०००	१.०४	सेन्चुरी बैंक लि., मानभवन	४०,००,०००.००	१७५,०००	
५	परशुराम कार्की	६०,०४७	०.२२	सेन्चुरी बैंक लि., धुलिखेल	२९,८९,४५९.०८	६०,०४७	
६	सम्फना अर्याल	७०९,२६६	२.६९	प्रभु बैंक लि.	४,०३,३६,०५७.७१	७०९,२६६	
७	जंग बहादुर श्रेष्ठ	१२,१००	०.०५	सितापाइला बहुउद्येशिय सहकारी संस्था	५,२९,८९७.००	१२,१००	
८	माधव अधिकारी	८९,८३८	०.३४	प्रोफेशनल बचत तथा ऋण सहकारी संस्था	७,२५,९३३	१४,७८९	
९	पुस्कर महत	११,८९६	०.०४	प्रोफेशनल बचत तथा ऋण सहकारी संस्था	८,२५,९३४	६,९१९	
१०	सृजना नेपाल	१११,९८९	०.३०	सिद्धार्थ बैंक लि.	५६,१८,३२७.२२	१११,९८९	
११	कृष्ण प्रसाद शर्मा	४०,०००	०.१५	आइ. सि. एफ. सि. फाईनान्स लि.	१६,००,०००.००	४०,०००	
१२	बवी शर्मा	५४,५०२	०.२०	आइ. सि. एफ. सि. फाईनान्स लि.	२७,२५,१००.००	५४,५०२	
१३	दिपेन्द्र शर्मा	४१,०६३	०.१५	आइ. सि. एफ. सि. फाईनान्स लि.	२०,५३,१५०.००	४१,०६३	
१४	सीता शर्मा	७९,८४१	०.३०	आइ. सि. एफ. सि. फाईनान्स लि.	४०,३१,९६८.००	७९,८४१	
१५	भेष राज लोहनी	३७,३३०	०.१४	प्रोग्रेसिभ फाईनान्स लि.	२०,००,०००.००	३७,३३०	



MAHALAXMI BIKAS BANK LTD
Comparison of Unaudited and Audited Financial Statements
as of Fiscal Year 2073/74

NPR'000

S. No.	Particulars	As per Unaudited Financial Statement	As per Audited Financial Statement	Variance		Reasons of variance
				In Amount	In %	
1	Total Capital and Liabilities (1.1 to 1.7)	29,959,536	30,001,420	(41,884)	(0.14)	
1.1	Paid Up Capital	2,633,797	2,633,797	(0)	(0.00)	
1.2	Reserve and Surplus	1,071,929	854,562	217,367	20.28	Difference in profit as below, dividend payable deducted
1.3	Debenture and Bond	-	-	-	-	
1.4	Borrowings	-	-	-	-	
1.5	Deposits (a+b)	25,136,613	25,136,613	-	-	
	a. Domestic Currency	25,133,287	25,133,288	(1)	(0.00)	
	b. Foreign Currency	3,325	3,325	-	-	
1.6	Income Tax Liability	26,595	-	26,595	100.00	Adjustment of tax Liability against Advance tax
1.7	Other Liabilities	1,090,601	1,376,447	(285,846)	(26.21)	Adjustment on liabilities, Dividend payable included
2	Total Assets (2.1 to 2.7)	29,959,536	30,001,420	(41,884)	(0.14)	
2.1	Cash & Bank Balance	7,331,920	2,256,145	5,075,775	69.23	Call account balance deducted
2.2	Money at Call and Short Notice	-	5,077,842	(5,077,842)	100.00	Call account balance segregated
2.3	Investment	1,115,026	1,168,157	(53,131)	(4.77)	Revaluation of investment.
2.4	Loans and Advances	20,718,816	20,722,437	(3,621)	(0.02)	Loan to Yuwa Swarojgar Kosh
	a. Real Estate Loan	1,876,906	1,876,906	-	-	
	1. Residential Real Estate Loan (Except Personal Home Loan upto Rs. 10 million)	121,985	121,985	-	-	
	2. Business Complex & Residential Apartment Construction Loan*	185,098	185,098	-	-	
	3. Income generating Commercial Complex Loan	-	-	-	-	
	4. Other Real Estate Loan (Including Land purchase& Plotting)	1,569,822	1,569,822	-	-	
	b. Personal Home Loan of Rs. 10 million or less	1,269,980	1,269,980	-	-	
	c. Margin Type Loan	626,477	626,477	-	-	
	d. Term Loan	2,272,214	2,272,214	-	-	
	e. Overdraft Loan/TR Loan/WC Loan	5,736,992	5,736,992	-	-	
	f. Others	8,936,247	8,939,868	(3,621)	(0.04)	Loan to Yuwa Swarojgar Kosh
2.5	Fixed Assets	299,303	300,117	(814)	(0.27)	Reclassification of assets
2.6	Non Banking Assets	-	-	-	-	
2.7	Other Assets	494,471	476,722	17,749	3.59	Adjustment on Assets
3	Profit and Loss Account	As per unaudited financial results	As per audited financial results			
3.1	Interest Income	2,777,406	1,647,663	1,129,743	40.68	Merger classification, Interest income of former MBBL upto Ashadh 17th deducted
3.2	Interest Expenses	1,529,629	867,772	661,857	43.27	Merger classification, Interest expenses of former MBBL upto Ashadh 17th deducted
	A. Net Interest Income	1,247,776	779,891	467,885	37.50	
3.3	Fees, Commission and Discount	7,488	5,686	1,802	24.07	Merger classification
3.4	Other Operating Income	173,476	101,176	72,300	41.68	Merger classification
3.5	Foreign Exchange Gain/ Loss (Net)	(2,623)	109	(2,732)	104.16	Due to adjustment in income & expenses
	B. Total Operating Income (A.+3.3+3.4+3.5)	1,426,118	886,862	539,256	37.81	
3.6	Staff Expenses	264,858	111,102	153,756	58.05	Merger classification, expenses of former MBBL upto Ashadh 17th deducted
3.7	Other Operating Expenses	252,640	141,433	111,207	44.02	Merger classification, expenses of former MBBL upto Ashadh 17th deducted
	C. Operating Profit Before Provision (B.- 3.6-3.7)	908,619	634,327	274,292	30.19	
3.8	Provision for Possible Losses	380,649	505,581	(124,932)	(32.82)	Merger and auditor adjustment
	D. Operating Profit (C-3.8)	527,971	128,746.54	399,224	75.61	
3.9	Non Operating Income/Expenses (Net)	68,391	45,076	23,315	34.09	Merger and auditor adjustment
3.10	Write Back of Provision for Possible Loss	556,442	596,101	(39,659)	(7.13)	Merger and auditor adjustment
	E. Profit from Regular Activites (D+3.9+3.10)	1,152,804	769,923	382,881	33.21	
3.11	Extraordinary Income/Expenses (Net)	(38,433)	(40,240)	1,807	(4.70)	Merger and auditor adjustment
	F. Profit before Bonus and Taxes (E. + 3.11)	1,114,371	729,683	384,688	34.52	
3.12	Provision for Staff Bonus	101,306	66,335	34,971	34.52	Profit of former MBBL upto Ashadh 17th deducted
3.13	Provision for Tax	303,919	219,102	84,817	27.91	Profit of former MBBL upto Ashadh 17th deducted, auditor adjustment of income tax and deferred tax
	G. Net Profit/Loss (F.-3.12-3.13)	709,145	444,246	264,899	37.35	Due to above



MAHALAXMI BIKAS BANK LTD

Schedule 4.35 (A)

Unaudited Financial Results (Quarterly)

As at Fourth Quarter (15/July/2017) of the Fiscal Year 2073/2074

Rs In 000'

S.No.	Particulars	This Quarter Ending	Previous Quarter Ending	Corresponding Previous Year Quarter Ending
1	Total Capital and Liabilities (1.1 to 1.7)	29,959,536	14,406,893	12,823,148
1.1	Paid Up Capital	2,633,797	1,386,233	1,386,233
1.2	Reserve and Surplus	1,071,929	226,298	49,068
1.3	Debenture and Bond	-	-	-
1.4	Borrowings	-	-	-
1.5	Deposits (a+b)	25,136,613	12,301,597	10,861,293
	a. Domestic Currency	25,133,287	12,299,167	10,856,631
	b. Foreign Currency	3,325	2,430	4,662
1.6	Income Tax Liability	26,595		
1.7	Other Liabilities	1,090,601	492,765	526,555
2	Total Assets (2.1 to 2.7)	29,959,536	14,406,893	12,823,148
2.1	Cash & Bank Balance	7,331,920	3,047,844	3,227,719
2.2	Money at Call and Short Notice	-	-	-
2.3	Investment	1,115,026	484,244	372,799
2.4	Loans and Advances (a+b+c+d+e)	20,718,816	10,411,832	8,768,662
	a. Real Estate Loan	1,876,906	1,218,187	1,003,575
	"1. Residential Real Estate Loan (Except Personal Home Loan upto Rs. 1 crore)"	121,985	118,149	129,319
	"2. Business Complex & Residential Apartment Construction Loan"	185,098	177,114	169,609
	3. Income generating Commercial Complex Loan			-
	"4. Other Real Estate Loan (Including Land purchase & Plotting)"	1,569,822	922,924	704,647
	b. Personal Home Loan of Rs. 1 crore or less	1,269,980	787,055	437,364
	c. Margin Type Loan	626,477	498,504	719,922
	d. Term Loan	2,272,214	2,015,502	1,675,394
	e. Overdraft Loan/TR Loan/WC Loan	5,736,992	3,023,629	2,905,028
	f. Others	8,936,247	2,868,956	2,027,379
2.5	Fixed Assets	299,303	121,412	115,542
2.6	Non Banking Assets	-	-	-
2.7	Other Assets	494,471	341,560	338,426
3	Profit and Loss Account	Up to This Quarter	Previous Quarter Ending	Corresponding Previous Year's
3.1	Interest Income	2,777,406	941,753	907,967
3.2	Interest Expenses	1,529,629	573,630	528,608
	A. Net Interest Income (3.1-3.2)	1,247,776	368,123	379,359
3.3	Fees, Commission and Discount	7,488	4,043	4,765
3.4	Other Operating Income	173,476	68,208	84,601



3.5	Foreign Exchange Gain/ Loss (Net)	(2,623)	297	998
	B. Total Operating Income (A.+3.3+3.4+3.5)	1,426,118	440,671	469,723
3.6	Staff Expenses	264,858	73,010	88,834
3.7	Other Operating Expenses	252,640	88,244	111,122
	C. Operating Profit Before Provision (B.- 3.6-3.7)	908,619	279,417	269,767
3.8	Provision for Possible Losses	380,649	171,454	177,924
	D. Operating Profit (C-3.8)	527,971	107,963	91,843
3.9	Non Operating Income/Expenses (Net)	68,391	23,328	21,025
3.10	Write Back of Provision for Possible Loss	556,442	211,098	423,654
	E. Profit from Regular Activities (D+3.9+3.10)	1,152,804	342,390	536,523
3.11	Extraordinary Income/Expenses (Net)	(38,433)	(11,324)	(48,234)
	F. Profit before Bonus and Taxes (E. + 3.11)	1,114,371	331,065	488,289
3.12	Provision for Staff Bonus	101,306	30,097	44,390
3.13	Provision for Tax	303,919	83,825	80,930
	G. Net Profit/Loss (F.-3.12-3.13)	709,145	217,144	362,969
4	Ratios	At the End of This Quarter	Previous Quarter Ending	Corresponding Previous Year's
4.1	Capital Fund To RWA	14.62	12.76	11.99
4.2	Non Performing Loan (NPL) to Total Loan	3.63	3.83	4.17
4.3	Total Loan Loss Provision to Total NPL	67.75%	65.33	76.18
4.4	Cost of Funds	7.00%	5.87	5.09
4.5	Credit to Deposit Ratio (Calculated as per NRB Directives)	71.84	74.84	71.34
4.6	Base rate	11.38	10.71	9.90

Note: The figures are regrouped and rearranged whenever necessary.
The Unaudited Financial figures are subject to change from External auditors and Regulatory Authority.



नेपाल राष्ट्र बैंक
बिकास बैंक सुपरिवेक्षण विभाग



केन्द्रीय कार्यालय
बालूवाटार, काठमाडौं
फोन: ४४१२३०९
फ्याक्स: ४४१४१४३
E-mail: nrbfis@nrb.org.np
Web Site: www.nrb.org.np
पोष्ट बक्स: ७३

पत्रसंख्या: वि.वै.सु.वि./गैरस्थलगत/ ०७४/७५

मिति: २०७४/१२/१२

१. १. १५७

श्री महालक्ष्मी विकास बैंक लिमिटेड
दरवारमार्ग, काठमाण्डौ

विषय: वार्षिक वित्तीय विवरण प्रकाशन सम्बन्धमा ।

महाशय,

त्यस संस्थाले पेश गरेको आर्थिक वर्ष २०७३/७४ को लेखापरीक्षण भएको वासलात, नाफा नोक्सान हिसाव, सोसंग सम्बन्धित अनुसूचीहरु, लेखापरीक्षकको प्रारम्भिक तथा अन्तिम लेखापरीक्षण प्रतिवेदन, र सो उपर व्यवस्थापनको प्रतिक्रिया, लङ्गफर्म अडिट रिपोर्ट लगायतका वित्तीय विवरणहरुको आधारमा गैर-स्थलगत सुपरिवेक्षण गर्दा देखिएका कैफियतहरुका सम्बन्धमा देहाय बमोजिमका निर्देशनहरु शेरधनीहरुको जानकारीका लागि वार्षिक प्रतिवेदनको छुट्टै पानामा प्रकाशित तथा कार्यान्वयन गर्ने गरी संस्थाले प्रस्ताव गरे अनुसार रु.२३,७०,४१,७७०।- (अक्षरेपी तेईस करोड सत्तरी लाख एकचालीस हजार सातसय सत्तरी मात्र) नगद लाभांश साधारण सभाबाट स्वीकृत गरी वितरण गर्ने निकास सहित वार्षिक साधारण सभा प्रयोजनका लागि आर्थिक वर्ष २०७३/७४ को वित्तीय विवरण प्रकाशन गर्न निर्णयानुसार सहमति प्रदान गरिएको व्यहोरा अनुरोध गर्दछु ।

१. यस बैंकबाट जारी इ.प्रा.निर्देशन नं. १५/०७३ को बुँदा नं. ३ अनुसार निक्षेपमा दिने र कर्जा तथा सापटमा लिने व्याजदर निर्धारण गर्दा औसत व्याजदर अन्तर ५ प्रतिशत भन्दा बढि नहुने गरी निर्धारण गर्नुहुन । साथै, यस बैंकको निर्देशन पालना नगरी व्याजदर अन्तर ५ प्रतिशत भन्दा बढि रहेको सम्बन्धमा संस्थाका सञ्चालक समिति र प्रमुख कार्यकारी अधिकृतलाई सजग गराइएको छ ।
२. यस बैंकबाट जारी इ.प्रा.निर्देशन नं. १०/०७३ को बुँदा नं. ७ मा यस बैंकबाट इजाजतपत्रप्राप्त कुनै एक बैंक तथा वित्तीय संस्थाको संस्थापक शेयरमा लगानी गर्दा चुक्ता पुँजीको बढीमा १५ प्रतिशत र अन्य बैंक तथा वित्तीय संस्थाहरुमा चुक्ता पुँजीको बढीमा १ प्रतिशतसम्म मात्र लगानी गर्न सकिने व्यवस्था रहेकोमा उक्त व्यवस्थाको पालना नगर्ने संस्थापक शेयरधनीलाई तोकिएको सीमा कायम नगरेसम्म नगद लाभांश तथा वोनश शेयर वितरण नगर्ने र संस्थाबाट जारी गरिने हकप्रद शेयरमा सहभागी नगराउनुहुन ।
३. यस बैंकबाट जारी इ.प्रा. निर्देशन नं. २/०७३ को बुँदा १७(ख) मा भएको व्यवस्थाको विपरित संस्थापक शेयर रोक्का राखेको तथा कर्जा लिएको सम्बन्धमा रोक्का राख्ने संस्था र कर्जा लिने संस्थापक शेयर धनीहरुलाई सजग गराइएको छ ।
४. यस बैंकबाट जारी एकीकृत निर्देशन नं १९/०७३ बमोजिम सम्पत्ति शुद्धीकरण तथा आतंकवादी कार्यमा वित्तीय लगानी निवारण सम्बन्धी व्यवस्थाको पूर्णरूपमा पालना गर्नुहुन ।
५. आन्तरिक लेखापरीक्षक, बाह्य लेखापरीक्षक तथा यस बैंकबाट निरीक्षण तथा सुपरिवेक्षणको क्रममा औल्याएका अन्य कैफियतहरु पुनः नदोहोरिने व्यवस्था गर्नुहुन ।

बोधार्थ:

श्री नेपाल राष्ट्र बैंक, बैंक तथा वित्तीय संस्था नियमन विभाग ।
श्री नेपाल राष्ट्र बैंक, बिकास बैंक सुपरिवेक्षण विभाग, कार्यान्वयन इकाई ।

भवदीय,

(नरेन्द्र सिंह विष्ट)
उप निर्देशक



महालक्ष्मी विकास बैंक लि.
Mahalaxmi Bikas Bank Ltd.

(नेपाल राष्ट्र बैंकबाट "ख" वर्गको राष्ट्रिय स्तरको इजाजत प्राप्त संस्था)

पत्र संख्या: एमबिबि/के.का./०७४/७५/०३७

मिति: २०७४/१२/२६

श्री नेपाल राष्ट्र बैंक
विकास बैंक सुपरिवेक्षण विभाग
बालुवाटार, काठमाडौं ।

विषय: वित्तीय विवरण प्रकाशित गर्न स्वीकृति प्रदान गर्दा प्राप्त भएको निर्देशन सम्बन्धमा ।

महाशय,

उपरोक्त विषयमा तहांको मिति २०७४/१२/१२ को पत्र संख्या बि.बैं.सु.वि./गैरस्थलगत/०७४/७५ च.नं. १५७ को पत्रबाट यस संस्थाको आर्थिक वर्ष २०७३/७४ को वित्तीय विवरण प्रकाशन तथा लाभांश वितरण गर्न स्वीकृति प्रदान गर्नु भएको पत्रमा उल्लेखित निर्देशनहरूको सन्दर्भमा बुँदागत रुपमा देहाय बमोजिम भएको व्यहोरा अनुरोध गर्दछौं ।

१. यस संस्थाको व्याजदर अन्तर हाल ५ प्रतिशत भन्दा कम रहेको व्यहोरा अनुरोध गर्दै आगामी दिनहरूमा समेत यस्तो अन्तर तोकिएको सिमा भित्र नै राखिने व्यहोरा अनुरोध गर्दछौं ।
२. निर्देशन बमोजिम गरिने व्यहोरा अनुरोध छ ।
३. आवश्यक सजकता अपनाइने छ ।
४. आतंकवादी कार्यमा वित्तीय लगानी निवारण सम्बन्धी तहांको निर्देशन नं. १९/०७३ मा भएको व्यवस्थाको पालना गरिने व्यहोरा अनुरोध गर्दछौं ।
५. आन्तरिक लेखापरीक्षक, बाह्य लेखापरीक्षक तथा त्यस बैंकबाट निरीक्षण तथा सुपरिवेक्षणको क्रममा देखिएका कैफियतहरू दोहरिन नदिन आवश्यक व्यवस्था गरिने व्यहोरा अनुरोध गर्दछौं ।

बोधार्थ:

नेपाल राष्ट्र बैंक
बैंक तथा वित्तीय संस्था नियमन विभाग
बालुवाटार, काठमाडौं ।

भवदीय,



(कृष्णराज लामिछाने)

प्रमुख कार्यकारी अधिकृत



महालक्ष्मी विकास बैंक लि.
प्रबन्धपत्रमा संशोधित ब्यवस्था सहितको ३ महले वितरण

साविकको व्यवस्था	संशोधित व्यवस्था	संशोधन गर्नुपर्ने कारण
<p>५(घ) विकास बैंकको चुक्ता पुँजीको समूहगत शेयर स्वामित्व देहाय अनुसार हुनेछ :-</p> <p>(१)संस्थापक समूहका शेयरधनिहरुलाई समूह “क” मा बर्गीकरण गरिएको छ र यो समूहको शेयर स्वामित्व एकाउन्त प्रतिशत हुनेछ ।</p> <p>(२) सर्वसाधारणमा बिक्री गरिने शेयर खरिद गर्ने शेयरधनिहरुलाई समूह“ख” मा बर्गीकरण गरिएको छ । यो समूहको शेयर स्वामित्व उनानचास प्रतिशत हुनेछ ।</p>	<p>५(घ)विकास बैंकको चुक्ता पुँजीको समूहगत शेयर स्वामित्व देहाय अनुसार हुनेछ :-</p> <p>(१)संस्थापक समूहका शेयरधनिहरुलाई समूह “क” मा बर्गीकरण गरिएको छ र यो समूहको शेयर स्वामित्व ५३.९८ प्रतिशत हुनेछ ।</p> <p>(२)सर्वसाधारणमा बिक्री गरिने शेयर खरिद गर्ने शेयरधनिहरुलाई समूह“ख”मा बर्गीकरण गरिएको छ । यो समूहको शेयर स्वामित्व ४६.२ प्रतिशत हुनेछ ।</p>	पुँजीगत संरचना बमोजिम गर्न

नियमावलीमा संशोधित ब्यवस्था सहितको ३ महले वितरण

साविकको व्यवस्था	संशोधित व्यवस्था	संशोधन गर्नुपर्ने कारण
<p>नियम ८ (३) सञ्चालकको कार्यकाल ४ वर्षको हुनेछ । अध्यक्ष तथा सञ्चालक लगातार दुई पटकभन्दा बढी उक्त पदमा निर्वाचित, मनोनित वा नियुक्त हुन सक्ने छैनन ।</p>	<p>नियम ८ (३) सञ्चालकको कार्यकाल ४ वर्षको हुनेछ । स्वतन्त्र सञ्चालक बाहेक अन्य सञ्चालक हरु पुनः नियुक्ति तथा मनोनित हुन सक्नेछ । तर कार्यकारी अध्यक्ष वा प्रबन्ध सचालक लगातार दुई कार्यकालसम्म मात्र रहन सक्नेछन ।</p>	बैंक तथा वित्तीय संस्था सम्बन्धि ऐन २०७३ मा ब्यवस्था भए बमोजिम संशोधन गरिएको ।
<p>नियम २९ (ख) सञ्चालक समितिको पारीश्रमिक, भत्ता र सुविधा सम्बन्धि ब्यवस्था : - समितिको बैठकमा उपस्थित भए, वापत संचालकले पाउने बैठक भत्ता देहाय बमोजिम हुनेछ अध्यक्ष रु ६,५००।- प्रति बैठक भत्ता सञ्चालक रु ५,५००।-प्रति बैठक भत्ता</p>	<p>नियम २९ (ख) सञ्चालक समितिको पारीश्रमिक, भत्ता र सुविधा सम्बन्धि ब्यवस्था : - समितिको बैठकमा उपस्थित भए, वापत संचालकले पाउने बैठक भत्ता र सुविधा देहाय बमोजिम हुनेछ । बैठक भत्ता अध्यक्ष रु १०,०००।-प्रति बैठक भत्ता (कर सहित) सञ्चालक रु ८,०००।-प्रति बैठक भत्ता (कर सहित) सुविधा :अध्यक्ष तथा सञ्चालकलाई पत्रपत्रिका, तथा मोबाईल खर्च वापत प्रति महिना रु ५,०००।- (पाँच हजार) प्रदान गर्ने ।</p>	समय सापेक्ष बैठक भत्ता वृद्धि र सुविधा प्रदान गर्नु पर्ने भएकाले ।



विभागीय प्रमुखहरू :

प्रकाश धिमिरे
प्रमुख
बजार तथा व्यापार प्रवर्द्धन
सूनिल कुमार नेपाल
प्रमुख
कर्जा असूली
संजय कुमार श्रेष्ठ
प्रमुख
कर्जा विभाग
सन्तोष कुमार गौतम
प्रमुख
अनुपालन तथा अडिट

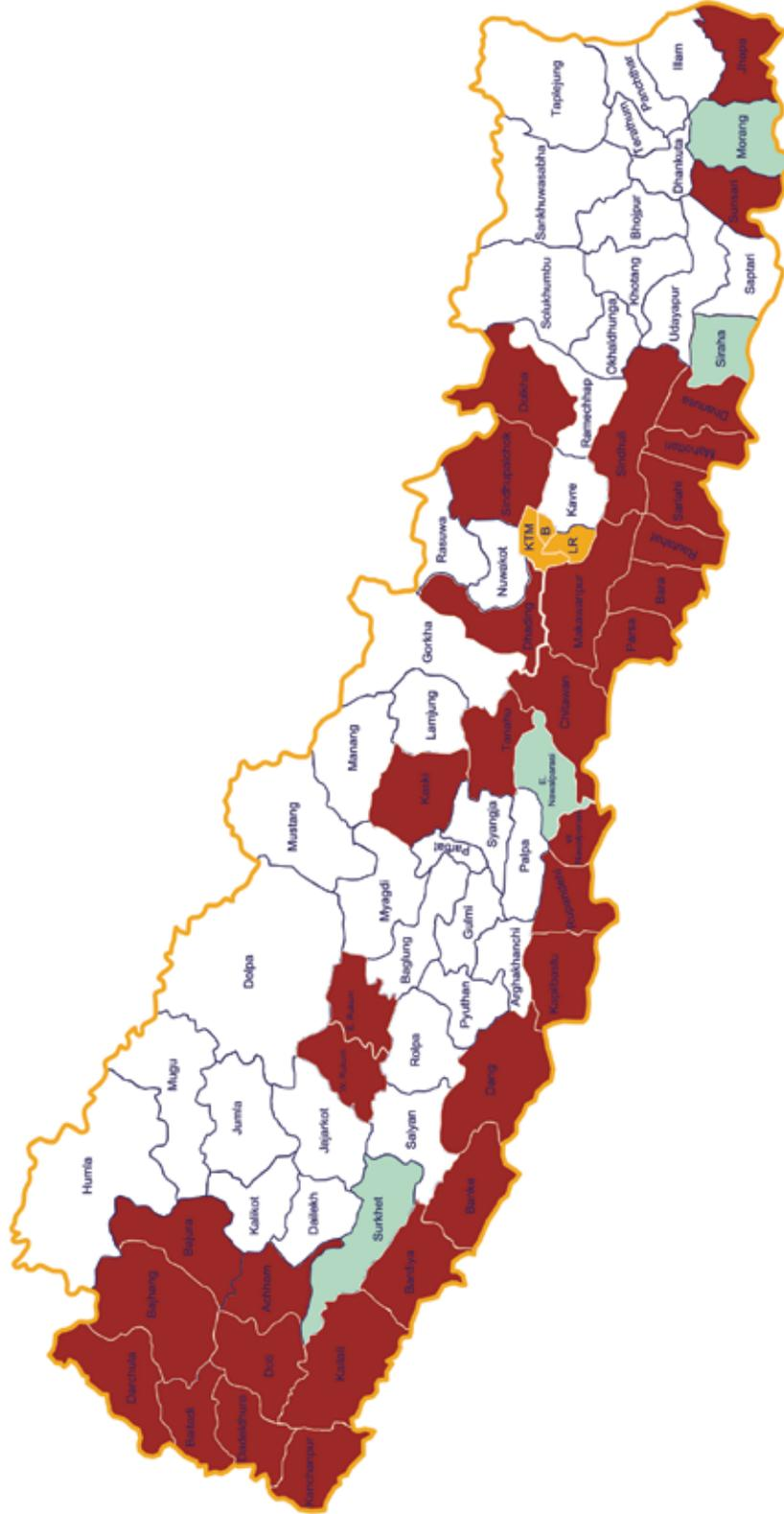
सजिव पन्त
प्रमुख
जोखिम
रमेश कुमार साह
प्रमुख
संचालन
जोनश शर्मा
प्रमुख
संचालन जोखिम
रघुनाथ कोईराला
प्रमुख
सामान्य प्रशासन

प्रेम प्रसाद रेग्मी
प्रमुख
लेखा तथा वित्त
दिपान्जली खकुरेल
प्रमुख
मानव संसाधन
पारस मणी थपलिया
प्रमुख
कार्ड तथा ईबैंकिङ्ग
पृथ बहादुर सुनार
प्रमुख
सूचना प्रविधि

शाखा कार्यालय तथा शाखा प्रमुखको नामहरू

क्र.स.	शाखा कार्यालय	शाखा प्रमुखको नाम	क्र.स.	शाखा कार्यालय	शाखा प्रमुखको नाम	क्र.स.	शाखा कार्यालय	शाखा प्रमुखको नाम
१	धनगढी	चेतराज पाण्डे	२४	मलंगवा	ईश्वर लाल श्रेष्ठ	४८	महिलवार	निवेदिता गौतम
२	टिकापुर	खगेन्द्र बहादुर साउद	२५	सातदोबाटो	पुन्य श्रेष्ठ	४९	चरिकोट	विश्वास राज पाण्डे
३	महेन्द्रनगर	बिन्दु प्रसाद शर्मा	२६	बर्दिबास	यम प्रसाद दहाल	५०	रुकुम	कदम बस्नेत
४	बेलौरी	राम बहादुर वि.क.	२७	धादिङ्गेशी	खिल प्रसाद सिलवाल	५१	गोगंबु	विकास देवकोटा
५	डडेलधुरा	पहलमान ठकुल्ला	२८	सिमरा	पूरुषोत्तम अधिकारी	५२	वितामोड	भरत प्रसाद खतिवडा
६	लम्की	भंकार बहादुर कडायत	२९	लालबन्दि	सुदिप चन्द्र पोखरेल	५३	ढल्केवार	रजित कुमार कर्ण
७	बौनिया	प्रकाश खडका	३०	चिप्लेढुंगा, पोखरा	गोपीराज अधिकारी	५४	हेटौडा	शम्भु प्रसाद पराजुली
८	मंगलसेन	डबल बहादुर बोहरा	३१	भैरहवा	गौतम गुप्ता	५५	ईटहरी	विजय कार्की
९	सांफेबगर	लक्ष्मण बहादुर साउद	३२	सतुंगल	छपेन्द्र कुंवर	५६	कालिमाटी	अमित मानन्धर
१०	पिपल्ला	डिल्ली राज भट्ट	३३	परासी	कृष्ण बहादुर गुरुङ	५७	खुरखुरे	अच्युत सुबेदी
११	अमरपथ, बुटवल	आरोग्य राज खनाल	३४	चन्द्रौटा	भिम प्रसाद उपाध्याय	५८	महाराजगंज	दिभा राणा
१२	नेपालगंज	राजेन्द्र बहादुर शाह	३५	थापाथली	विकास बहादुर अमात्य	५९	मनहरी	दुधराज पौडेल
१३	लमही	दिपेश कुमार अधिकारी	३६	बसुन्धरा	मन्जु स्थापित खत्री	६०	निजगढ	प्रकाश धिमिरे
१४	तुलसीपुर	असोक न्यौपाने	३७	मनिग्राम	प्रविण बर्तेला	६१	पालुंग	संगिता बज्राचार्य
१५	बांसगढी	दिपेन्द्र बोहरा	३८	बेथरी	हेम बहादुर राना	६२	मार्तडी, बाजुरा	शंकर खडका
१६	मसुरिया	पदम बहादुर कडायत	३९	दरबारमार्ग	राजेश लामिछाने	६३	घोराही, दाङ	मोहन चौधरी
१७	पकडी	दिपेश्वर अर्याल	४०	आबुखैरेनी	राजकुमार महतो	६४	गोकुलेश्वर, दाचुना	सुदर्शन भट्ट
१८	राजापुर	गणेश बहादुर साउद	४१	न्यूरोड पोखरा	गणेश प्रसाद आचार्य	६५	चैनपुर, बझाङ	शेर बहादुर वि.क
१९	वीरगंज	दिपक कुमार गुप्ता	४२	कुमारीपाटी	स्मृती राणा	६६	पाटन, बैतडी	सुरेन्द्र भट्ट
२०	कलैया	ललन साह कान्	४३	खांडीचौर	रानु लामा	६७	धाकें	
२१	पुतलीसडक	संदिप कुमार रिजाल	४४	न्यूरोड, काठमाण्डौ	हरेकृष्ण वाग्ले	६८	कमाने, मकवानपुर	
२२	लायन्सचोक, नारायणगढ	अजय कुमार सापकोटा	४५	भक्तपुर	शिव अधिकारी	६९	सुर्पुरा, रुपन्देही	
२३	सुकैधारा	निरंजन कुडकेल	४६	नारायणगढ	बिरेन्द्र कुमार चौधरी	७०	श्रीपुर, पर्सा	
			४७	चन्द्रनिगाहपुर	आकाश चन्द्र चौधरी	७१	टाँडी, चितवन	

शाखा सञ्जालहरू:



- उपत्यका बाहिरका शाखा रहेका जिल्लाहरू:
- उपत्यका भित्रका शाखा रहेका जिल्लाहरू:
- शिघ्र शाखा विस्तार गरिने जिल्लाहरू:



महालक्ष्मी विकास बैंक लि. Mahalaxmi Bikas Bank Ltd.

साविकको यती डेभलपमेण्ट बैंक र महालक्ष्मी विकास बैंक एक आपसमा गाभिएर बनेको संस्था

2nd Floor Annapurna Arcade II, Durbar marg, Kathmandu Nepal

Phone: 01-4268719, Fax: 01-4269308,

Email: info@mahalaxmibank.com.np

Web: www.mahalaxmibank.com.np